

# Márgenes de comercialización













**Producto avícola**

## Huevo rojo

Noviembre 2014



# Huevo rojo

Entidad productora	Centro de abasto y ciudad monitoreada		Precios (\$/kg)			Margen de comercialización (\$/kg)		
			 Productor <sup>1/</sup>	 Mayoreo <sup>2/</sup>	 Consumidor <sup>3/</sup>	 Mayorista	 Menudeo	Total
Jalisco	Distrito Federal		19.35	26.50	32.19	7.15	5.69	12.84
Puebla	Acapulco, Gro.		18.50	25.94	35.08	7.44	9.14	16.58
Puebla	Toluca, Edo. de Méx.		18.50	25.70	30.01	7.20	4.31	11.51
Jalisco	Morelia, Mich.		19.35	24.75	35.53	5.40	10.78	16.18
Puebla	Puebla, Pue.		18.50	24.50	34.41	6.00	9.91	15.91

## Origen y destino de la producción y comercialización del huevo rojo



<sup>1/</sup> Se refiere al precio medio rural ponderado reportado en los Avances de Siembras y Cosechas de las Delegaciones estatales de la SAGARPA.  
<sup>2/</sup> Se refiere al precio promedio de venta.  
<sup>3/</sup> Se refiere al precio promedio registrado en los distintos puntos de venta al menudeo.

Fuente: SIAP, SNIIM e INEGI.



## Comentarios

- En el mes de noviembre, el seguimiento del comportamiento de los precios para este producto se realizó en cinco ciudades.
- La producción de huevo rojo que se comercializó en los principales mercados nacionales dos entidades: Jalisco y Puebla.

### Precio al Productor (\$/kg)

- El **precio más alto** se localizó en Jalisco con **\$19.35**
- El **precio más bajo** se situó en Puebla con **\$18.50**
- Estas cotizaciones marcaron una diferencia de **\$0.85**

### Precio al Mayoreo (\$/kg)

- El **precio más alto** se encontró en Distrito Federal con **\$26.50**
- El **precio más bajo** se registró en Puebla, Pue., con **\$24.50**
- Estas cotizaciones marcaron una diferencia de **\$2.00**

### Precio al Consumidor (\$/kg)

- El **precio más alto** se ubicó en Morelia, Mich., con **\$35.53**
- El **precio más bajo** se detectó en Toluca, Edo. de Méx., con **\$30.01**
- Estas cotizaciones marcaron una diferencia de **\$5.52**

### Márgen de Comercialización (\$/kg)

- El **más alto** se identificó en Acapulco, Gro., con **\$16.58**
- El **más bajo** se encontró en Toluca, Edo. de Méx. con **\$11.51**
- Estas cotizaciones marcaron una diferencia de **\$5.07**

### Participación en el precio final (%)

Productor	Mayorista	Menudista
60.1	22.2	17.7
52.7	21.2	26.1
61.6	24.0	14.4
54.5	15.2	30.3
53.8	17.4	28.8

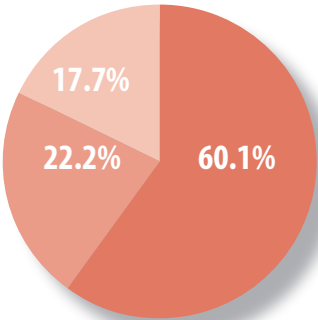


	Precio (\$/kg)	Margen (\$/kg)	
Productor	19.35	De comercialización	12.84
Mayoreo	26.50	Del mayorista	7.15
Consumidor	32.19	De distribución al menudeo	5.69

Fuente: SIAP, SNIIM e INEGI.

### Participación porcentual en el precio final del huevo rojo en la cadena productiva, octubre 2014

	Precio al productor
	Precio de venta al mayoreo
	Precio de venta al menudeo





Productor  
**Puebla**



Destino  
**Toluca,  
Edo. de Méx.**

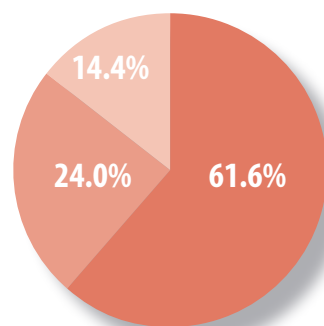
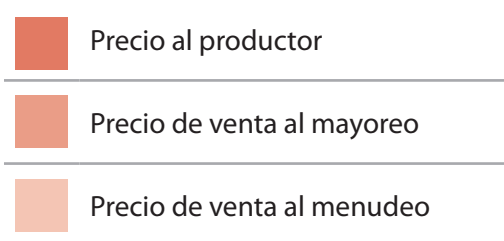
**Precio (\$/kg)**

**Margen (\$/kg)**

Productor	18.50	De comercialización	11.51
Mayoreo	25.70	Del mayorista	7.20
Consumidor	30.01	De distribución al menudeo	4.31

Fuente: SIAP, SNIIM e INEGI.

### Participación porcentual en el precio final del huevo rojo en la cadena productiva, octubre 2014



Productor  
**Puebla**



Destino  
**Puebla, Pue.**

**Precio (\$/kg)**

**Margen (\$/kg)**

Productor	18.50	De comercialización	15.91
Mayoreo	24.50	Del mayorista	6.00
Consumidor	34.41	De distribución al menudeo	9.91

Fuente: SIAP, SNIIM e INEGI.

### Participación porcentual en el precio final del huevo rojo en la cadena productiva, octubre 2014

