

# Márgenes de comercialización

























**Frijol**

**Negro**

Noviembre 2014



# Negro

Entidad productora	Centro de abasto y ciudad monitoreada		Precios (\$/kg)			Margen de comercialización (\$/kg)		
			 Productor <sup>1/</sup>	 Mayoreo <sup>2/</sup>	 Consumidor <sup>3/</sup>	 Mayorista	 Menudeo	Total
México	Tijuana, B.C.		11.61	18.00	30.00	6.39	12.00	18.39
Veracruz	Campeche, Camp.		9.78	21.45	16.42	11.67	-5.03	6.64
Zacatecas	Distrito Federal		7.33	12.75	17.57	5.42	4.82	10.24
Durango	Durango, Dgo.		7.69	8.38	13.22	0.69	4.84	5.53
Guanajuato	León, Gto.		7.29	13.25	15.95	5.96	2.70	8.66
Durango	Guadalajara, Jal.		7.69	13.25	29.69	5.56	16.44	22.00
Puebla	Toluca, Edo. de Méx.		10.24	13.13	16.23	2.89	3.10	5.99
Veracruz	Morelia, Mich.		9.78	12.56	17.17	2.78	4.61	7.39
Guanajuato	Tepic, Nay.		7.29	22.00	22.00	14.71	0.00	14.71
Chiapas	Oaxaca, Oax.		12.37	19.00	18.53	6.63	-0.47	6.16
Veracruz	Puebla, Pue.		9.78	14.00	17.10	4.22	3.10	7.32
Zacatecas	Querétaro, Qro.		7.33	11.63	16.06	4.30	4.43	8.73
Zacatecas	Chetumal, Q. Roo.		7.33	30.00	18.23	22.67	-11.77	10.90
Zacatecas	San Luis Potosí, S.L.P.		7.33	10.62	23.19	3.29	12.57	15.86
Zacatecas	Hermosillo, Son.		7.33	12.75	17.79	5.42	5.04	10.46
Chiapas	Villahermosa, Tab.		12.37	13.63	16.57	1.26	2.94	4.20
Veracruz	Tampico, Tamps.		9.78	14.00	16.44	4.22	2.44	6.66
Veracruz	Veracruz, Ver.		9.78	18.13	18.43	8.35	0.30	8.65
Zacatecas	Mérida, Yuc.		7.33	13.70	14.98	6.37	1.28	7.65

## Origen y destino de la producción y comercialización del frijol negro



- En 17 entidades del país se cosecha frijol negro; 70% del volumen recolectado se obtiene en el ciclo Primavera-Verano, el resto (30%) en el Otoño - Invierno.
- Cerca de dos terceras partes de la producción nacional se genera en tres entidades federativas: Zacatecas 35%, Chiapas 16% y Nayarit 11%.

\*Nota: Incluye todas las variedades de frijol negro

<sup>1/</sup> Precio medio rural reportado de la producción acumulada para el ciclo Primavera Verano 2014.

<sup>2/</sup> Se refiere al precio promedio de venta.

<sup>3/</sup> Se refiere al precio promedio registrado en los distintos puntos de venta al menudeo.

Fuente: SIAP, SNIIM e INEGI.



## Comentarios

- En el mes de noviembre, el seguimiento del comportamiento de los precios para este producto se realizó en 19 ciudades.
- La producción de frijol negro que se comercializó en los principales mercados nacionales provino mayoritariamente de siete entidades: Chiapas, Durango, Guanajuato, México, Puebla, Veracruz y Zacatecas.

### Precio al Productor (\$/kg)

- El **precio más alto** se localizó en Chiapas con **\$12.37**
- El **precio más bajo** se situó en Guanajuato con **\$7.29**
- Estas cotizaciones marcaron una diferencia de **\$5.08**

### Precio al Mayoreo (\$/kg)

- El **precio más alto** se encontró en Chetumal, Q. Roo., con **\$30.00**
- El **precio más bajo** se registró en Durango, Dgo., con **\$8.38**
- Estas cotizaciones marcaron una diferencia de **\$21.62**

### Precio al Consumidor (\$/kg)

- El **precio más alto** se ubicó en Tijuana, B.C., con **\$30.00**
- El **precio más bajo** se detectó en Durango, Dgo., con **\$13.22**
- Estas cotizaciones marcaron una diferencia de **\$16.78**

### Márgen de Comercialización (\$/kg)

- El **más alto** se identificó en Guadalajara, Jal., con **\$22.00**
- El **más bajo** se encontró en Villahermosa, Tab., con **\$4.20**
- Estas cotizaciones marcaron una diferencia de **\$17.80**

### Participación en el precio final (%)

Productor	Mayorista	Menudista
38.7	21.3	40.0
59.6	71.1	-30.6
41.7	30.8	27.4
58.2	5.2	36.6
45.7	37.4	16.9
25.9	18.7	55.4
63.1	17.8	19.1
57.0	16.2	26.8
33.1	66.9	0.0
66.8	35.8	-2.5
57.2	24.7	18.1
45.6	26.8	27.6
40.2	124.4	-64.6
31.6	14.2	54.2
41.2	30.5	28.3
74.7	7.6	17.7
59.5	25.7	14.8
53.1	45.3	1.6
48.9	42.5	8.5

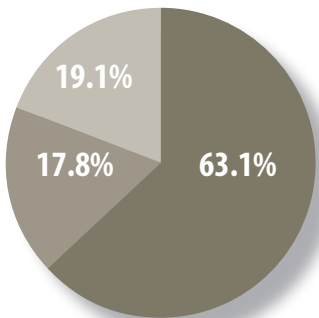


Precio (\$/Kg)		Margen (\$/Kg)	
Productor	10.24	De comercialización	5.99
Mayoreo	13.13	Del mayorista	2.89
Consumidor	16.23	De distribución al menudeo	3.10

Fuente: SIAP, SNIIM e INEGI.

### Participación porcentual en el precio final del frijol negro en la cadena productiva, noviembre 2014

	Precio al productor
	Precio de venta al mayoreo
	Precio de venta al menudeo





Productor  
**Durango**



Destino  
**Guadalajara, Jal.**

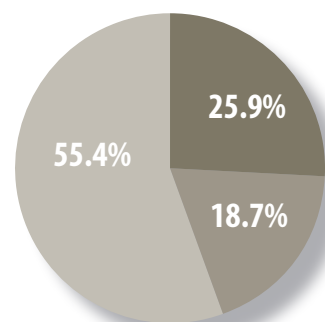
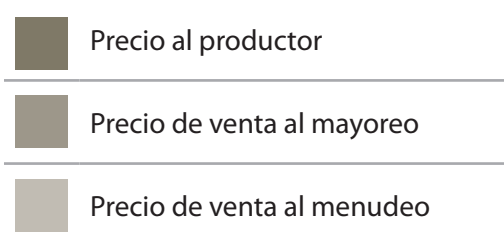
### Precio (\$/kg)

Productor	7.69	De comercialización	22.00
Mayoreo	13.25	Del mayorista	5.56
Consumidor	29.69	De distribución al menudeo	16.44

### Margen (\$/kg)

Fuente: SIAP, SNIIM e INEGI.

## Participación porcentual en el precio final del frijol negro en la cadena productiva, noviembre 2014



Productor  
**Zacatecas**



Destino  
**Distrito Federal**

### Precio (\$/kg)

Productor	7.33	De comercialización	10.24
Mayoreo	12.75	Del mayorista	5.42
Consumidor	17.57	De distribución al menudeo	4.82

### Margen (\$/kg)

Fuente: SIAP, SNIIM e INEGI.

## Participación porcentual en el precio final del frijol negro en la cadena productiva, noviembre 2014

