

Márgenes de comercialización

Peruano/Mayocoba

Frijol

Noviembre 2014

Peruano/Mayocoba

Entidad productora	Centro de abasto y ciudad monitoreada		Precios (\$/kg)			Margen de comercialización (\$/kg)		
			Productor ^{1/}	Mayoreo ^{2/}	Consumidor ^{3/}	Mayorista	Menudeo	Total
Jalisco	Aguascalientes, Ags.		11.49	12.00	22.27	0.51	10.27	10.78
Sonora	Tijuana, B.C.		13.18	24.00	22.15	10.82	-1.85	8.97
Jalisco	La Paz, B.C.S.		11.49	18.00	27.53	6.51	9.53	16.04
Michoacán	Torreón, Coah.		10.00	22.00	29.90	12.00	7.90	19.90
Jalisco	Colima, Col.		11.49	14.17	16.43	2.68	2.26	4.94
Michoacán	Distrito Federal		10.00	14.50	26.94	4.50	12.44	16.94
Michoacán	Durango, Dgo.		10.00	15.38	25.44	5.38	10.06	15.44
Guanajuato	León, Gto.		10.47	14.75	23.29	4.28	8.54	12.82
Guerrero	Acapulco, Gro.		10.00	14.96	26.53	4.96	11.57	16.53
Guanajuato	Guadalajara, Jal.		10.47	11.25	22.81	0.78	11.56	12.34
Michoacán	Morelia, Mich.		10.00	15.75	31.45	5.75	15.70	21.45
Nayarit	Tepic, Nay.		11.00	14.00	18.05	3.00	4.05	7.05
Hidalgo	Monterrey, N.L.		9.81	13.50	22.20	3.69	8.70	12.39
Morelos	Puebla, Pue.		8.27	13.13	17.50	4.86	4.37	9.23
Morelos	Querétaro, Qro.		8.27	13.75	17.94	5.48	4.19	9.67
Jalisco	Culiacán, Sin.		11.49	12.50	17.19	1.01	4.69	5.70
Sonora	Hermosillo, Son.		13.18	17.75	17.33	4.57	-0.42	4.15

Origen y destino de la producción y comercialización del frijol peruano/ mayocoba



- La producción de frijol peruano-mayocoba casi en su totalidad se realiza en el ciclo otoño-invierno (alrededor del 93%).
- El estado de Sinaloa registra poco más de las tres cuartas partes del volumen comercializado del país.

* Nota: La principal entidad abastecedora nacional de esta variedad es Sinaloa que registró un precio promedio de \$12.09/kg para la cosecha Otoño-Invierno próxima anterior. Incluye frijol peruano y mayocoba.

^{1/} Precio medio rural reportado de la producción acumulada para el ciclo Primavera Verano 2014.

^{2/} Se refiere al precio promedio de venta.

^{3/} Se refiere al precio promedio registrado en los distintos puntos de venta al menudeo.

Fuente: SIAP, SNIIM e INEGI.



Comentarios

- En el mes de noviembre, el seguimiento del comportamiento de los precios para este producto se realizó en 17 ciudades.
- La producción de frijol peruano/mayocoba que se comercializó en los principales mercados nacionales provino además de Sinaloa, mayoritariamente de ocho entidades: Guanajuato, Guerrero, Hidalgo, Jalisco, Michoacán, Morelos, Nayarit y Sonora.

Precio al Productor (\$/kg)

- El **precio más alto** se localizó en Sonora con **\$13.18**
- El **precio más bajo** se situó en Morelos con **\$8.27**
- Estas cotizaciones marcaron una diferencia de **\$4.91**

Precio al Mayoreo (\$/kg)

- El **precio más alto** se encontró en Tijuana, B.C., con **\$24.00**
- El **precio más bajo** se registró en Guadalajara, Jal., con **\$11.25**
- Estas cotizaciones marcaron una diferencia de **\$12.75**

Precio al Consumidor (\$/kg)

- El **precio más alto** se ubicó en Morelia, Mich., con **\$31.45**
- El **precio más bajo** se detectó en Colima, Col., con **\$16.43**
- Estas cotizaciones marcaron una diferencia de **\$15.02**

Márgen de Comercialización (\$/kg)

- El **más alto** se identificó en Morelia, Mich., con **\$21.45**
- El **más bajo** se encontró en Hermosillo, Son., con **\$4.15**
- Estas cotizaciones marcaron una diferencia de **\$17.30**

Participación en el precio final (%)

Productor	Mayorista	Menudista
51.6	2.3	46.1
59.5	48.8	-8.4
41.7	23.6	34.6
33.4	40.1	26.4
69.9	16.3	13.8
37.1	16.7	46.2
39.3	21.1	39.5
45.0	18.4	36.7
37.7	18.7	43.6
45.9	3.4	50.7
31.8	18.3	49.9
60.9	16.6	22.4
44.2	16.6	39.2
47.3	27.8	25.0
46.1	30.5	23.4
66.8	5.9	27.3
76.1	26.4	-2.4

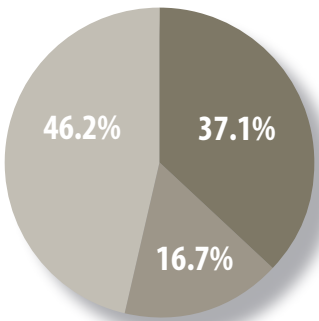


Precio (\$/Kg)		Margen (\$/Kg)	
Productor	10.00	De comercialización	16.94
Mayoreo	14.50	Del mayorista	4.50
Consumidor	26.94	De distribución al menudeo	12.44

Fuente: SIAP, SNIIM e INEGI.

Participación porcentual en el precio final del frijol peruano / mayocoba en la cadena productiva, noviembre 2014

- Precio al productor
- Precio de venta al mayoreo
- Precio de venta al menudeo





Productor
Morelos



Destino
Puebla, Pue.

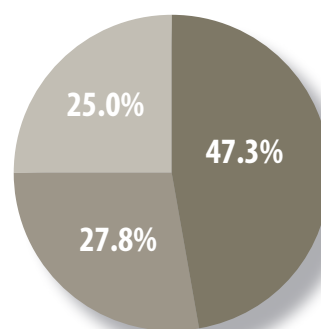
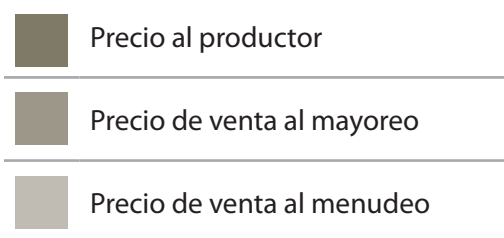
Precio (\$/kg)

Margen (\$/kg)

Productor	8.27	De comercialización	9.23
Mayoreo	13.13	Del mayorista	4.86
Consumidor	17.50	De distribución al menudeo	4.37

Fuente: SIAP, SNIIM e INEGI.

Participación porcentual en el precio final del frijol peruano / mayocoba en la cadena productiva, noviembre 2014



Productor
Hidalgo



Destino
Monterrey N.L.

Precio (\$/kg)

Margen (\$/kg)

Productor	9.81	De comercialización	12.39
Mayoreo	13.50	Del mayorista	3.69
Consumidor	22.20	De distribución al menudeo	8.70

Fuente: SIAP, SNIIM e INEGI.

Participación porcentual en el precio final del frijol peruano / mayocoba en la cadena productiva, noviembre 2014

