

Márgenes de comercialización































Frutas

Melón cantaloupe

Noviembre 2014

Melón cantaloupe

| Entidad productora | Centro de abasto y ciudad monitoreada | | Precios (\$/kg) | | | Margen de comercialización (\$/kg) | | |
|--------------------|---------------------------------------|---|---|---|--|---|---|-------|
| | | |  Productor ^{1/} |  Mayoreo ^{2/} |  Consumidor ^{3/} |  Mayorista |  Menudeo | Total |
| Coahuila | Aguascalientes, Ags. |  | 6.00 | 6.51 | 13.98 | 0.51 | 7.47 | 7.98 |
| Sonora | Cd. Juárez, Chih. |  | 5.95 | 11.00 | 12.92 | 5.05 | 1.92 | 6.97 |
| Coahuila | Torreón, Coah. |  | 6.00 | 8.18 | 13.08 | 2.18 | 4.90 | 7.08 |
| Sonora | Colima, Col. |  | 5.95 | 12.00 | 14.33 | 6.05 | 2.33 | 8.38 |
| Sonora | Distrito Federal |  | 5.95 | 6.89 | 17.51 | 0.94 | 10.62 | 11.56 |
| Coahuila | Durango, Dgo. |  | 6.00 | 9.71 | 14.39 | 3.71 | 4.68 | 8.39 |
| Guerrero | León, Gto. |  | 3.46 | 9.00 | 13.07 | 5.54 | 4.07 | 9.61 |
| Guerrero | Acapulco, Gro. |  | 3.46 | 16.00 | 15.49 | 12.54 | -0.51 | 12.03 |
| Coahuila | Guadalajara, Jal. |  | 6.00 | 12.97 | 15.81 | 6.97 | 2.84 | 9.81 |
| Coahuila | Toluca, Edo. de Méx. |  | 6.00 | 8.72 | 20.03 | 2.72 | 11.31 | 14.03 |
| Coahuila | Morelia, Mich. |  | 6.00 | 9.72 | 14.24 | 3.72 | 4.52 | 8.24 |
| Nayarit | Tepic, Nay. |  | 3.50 | 10.68 | 14.37 | 7.18 | 3.69 | 10.87 |
| Coahuila | Monterrey, N.L. |  | 6.00 | 7.86 | 15.74 | 1.86 | 7.88 | 9.74 |
| Guerrero | Puebla, Pue. |  | 3.46 | 8.33 | 16.03 | 4.87 | 7.70 | 12.57 |
| Coahuila | Querétaro, Qro. |  | 6.00 | 9.04 | 14.50 | 3.04 | 5.46 | 8.50 |
| Oaxaca | Chetumal, Q. Roo. |  | 5.51 | 10.06 | 17.74 | 4.55 | 7.68 | 12.23 |
| Coahuila | San Luis Potosí, S.L.P. |  | 6.00 | 8.56 | 13.47 | 2.56 | 4.91 | 7.47 |
| Sonora | Culiacán, Sin. |  | 5.95 | 12.63 | 16.02 | 6.68 | 3.39 | 10.07 |
| Sonora | Hermosillo, Son. |  | 5.95 | 6.73 | 13.58 | 0.78 | 6.85 | 7.63 |
| Oaxaca | Villahermosa, Tab. |  | 5.51 | 9.16 | 18.33 | 3.65 | 9.17 | 12.82 |
| Puebla | Tampico, Tamps. |  | 6.00 | 15.00 | 14.75 | 9.00 | -0.25 | 8.75 |
| Sonora | Veracruz, Ver. |  | 5.95 | 9.78 | 15.75 | 3.83 | 5.97 | 9.80 |
| Oaxaca | Mérida, Yuc. |  | 5.51 | 11.09 | 16.72 | 5.58 | 5.63 | 11.21 |

Comentarios

- En el mes noviembre, el seguimiento del comportamiento de los precios para este producto se realizó en 23 ciudades.
- La producción de melón cantaloupe que se comercializó en los principales mercados nacionales provino mayoritariamente de seis entidades: Coahuila, Guerrero, Nayarit, Oaxaca, Puebla y Sonora.

Precio al productor (\$/kg)

- El **precio más alto** se localizó en Puebla con **\$6.00**.
- El **precio más bajo** se situó en Guerrero con **\$3.46**.
- Estas cotizaciones marcaron una diferencia de **\$2.54**

Precio al mayoreo (\$/kg)

- El **precio más alto** se encontró en Acapulco, Gro., con \$16.00.
- El **precio más bajo** se registró en Aguascalientes, Ags., con \$6.51.
- Estas cotizaciones marcaron una diferencia de **\$9.49**.

Precio al consumidor (\$/kg)

- El **precio más alto** se ubicó en Toluca, Edo. de Méx., con **\$20.03**
- El **precio más bajo** se detectó en Cd. Juárez, Chih., con **\$12.92**.
- Estas cotizaciones marcaron una diferencia de **\$7.11**.

Márgenes de comercialización (\$/kg)

- El **más alto** se identificó en Toluca, Edo. de Méx., con **\$14.03**.
- El **más bajo** se encontró en Cd. Juárez, Chih., con **\$6.97**.
- Estas cotizaciones marcaron una diferencia de **\$7.06**.



Origen y destino de la producción y comercialización del melón cantaloupe

Participación en el precio final (%)

| Productor | Mayorista | Menudista |
|-----------|-----------|-----------|
| 42.9 | 3.6 | 53.4 |
| 46.1 | 39.1 | 14.9 |
| 45.9 | 16.7 | 37.5 |
| 41.5 | 42.2 | 16.3 |
| 34.0 | 5.4 | 60.7 |
| 41.7 | 25.8 | 32.5 |
| 26.5 | 42.4 | 31.1 |
| 22.3 | 81.0 | -3.3 |
| 38.0 | 44.1 | 18.0 |
| 30.0 | 13.6 | 56.5 |
| 42.1 | 26.1 | 31.7 |
| 24.4 | 50.0 | 25.7 |
| 38.1 | 11.8 | 50.1 |
| 21.6 | 30.4 | 48.0 |
| 41.4 | 21.0 | 37.7 |
| 31.1 | 25.6 | 43.3 |
| 44.5 | 19.0 | 36.5 |
| 37.1 | 41.7 | 21.2 |
| 43.8 | 5.7 | 50.4 |
| 30.1 | 19.9 | 50.0 |
| 40.7 | 61.0 | -1.7 |
| 37.8 | 24.3 | 37.9 |
| 33.0 | 33.4 | 33.7 |

- La producción de melón cantaloupe es muy similar en ambos ciclos, en el Primavera–Verano se genera 53% y en el Otoño–Invierno el restantes 47%.
- Los estados Coahuila (26%), Guerrero (17%), Michoacán (14%), Durango (13%) y Sonora (10%) son los principales productores, registran 80% del volumen generado en el país.
- Entre los meses de marzo y mayo se registra la mayor oferta, derivado de que se recolectan dos quintas partes de la producción nacional. Durante todo el año se registra producción de esta fruta.

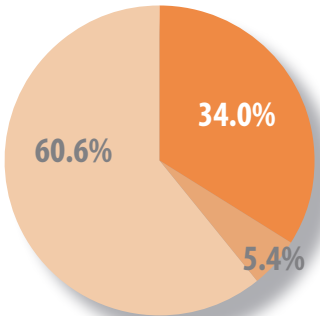


| Precio (\$/Kg) | | Margen (\$/Kg) | |
|------------------|-------------|----------------------------|--------------|
| Productor | 5.95 | De comercialización | 11.56 |
| Mayoreo | 6.89 | Del mayorista | 0.94 |
| Consumidor | 17.51 | De distribución al menudeo | 10.62 |

Fuente: SIAP, SNIIM e INEGI.

Participación porcentual en el precio final del melón cantaloupe en la cadena productiva, noviembre 2014

| | |
|---|----------------------------|
| | Precio al productor |
| | Precio de venta al mayoreo |
| | Precio de venta al menudeo |



* Nota: Incluye melón de todos los tamaños.
 1/ Se refiere al precio medio rural ponderado reportado en los Avances de Siembras y Cosechas de las Delegaciones estatales de la SAGARPA.
 2/ Se refiere al precio promedio de venta.
 3/ Se refiere al precio promedio registrado en los distintos puntos de venta al menudeo.

Fuente: SIAP, SNIIM e INEGI.



Productor
Coahuila



Destino
Monterrey, N.L.

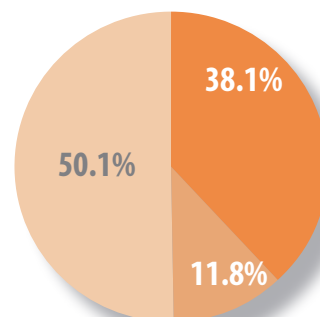
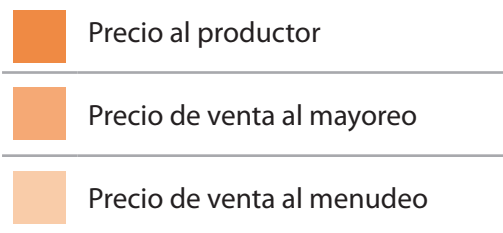
Precio (\$/kg)

Margen (\$/kg)

| Productor | 6.00 | De comercialización | 9.74 |
|------------|-------|----------------------------|------|
| Mayoreo | 7.86 | Del mayorista | 1.86 |
| Consumidor | 15.74 | De distribución al menudeo | 7.88 |

Fuente: SIAP, SNIIM e INEGI.

Participación porcentual en el precio final del melón cantaloupe en la cadena productiva, noviembre 2014



Productor
Coahuila



Destino
Guadalajara, Jal.

Precio (\$/kg)

Margen (\$/kg)

| Productor | 6.00 | De comercialización | 9.81 |
|------------|-------|----------------------------|------|
| Mayoreo | 12.97 | Del mayorista | 6.97 |
| Consumidor | 15.81 | De distribución al menudeo | 2.84 |

Fuente: SIAP, SNIIM e INEGI.

Participación porcentual en el precio final del melón cantaloupe en la cadena productiva, noviembre 2014

