


































Márgenes de comercialización

Hortalizas

Cebolla blanca

Noviembre 2014

Cebolla blanca

Entidad productora	Centro de abasto y ciudad monitoreada		Precios (\$/kg)			Margen de comercialización (\$/kg)		
			 Productor ^{1/}	 Mayoreo ^{2/}	 Consumidor ^{3/}	 Mayorista	 Menudeo	Total
Guanajuato	Aguascalientes, Ags.		2.67	9.72	13.33	7.05	3.61	10.66
Baja California	La Paz, B.C.S.		4.46	12.16	18.06	7.70	5.90	13.60
Michoacán	Campeche, Camp.		5.33	12.00	18.66	6.67	6.66	13.33
Chihuahua	Chihuahua, Chih.		4.70	7.72	16.33	3.02	8.61	11.63
Chihuahua	Cd. Juárez, Chih.		4.70	9.76	16.66	5.06	6.90	11.96
Guanajuato	Torreón, Coah.		2.67	11.57	16.23	8.90	4.66	13.56
Jalisco	Colima, Col.		6.19	13.00	15.81	6.81	2.81	9.62
Guanajuato	Distrito Federal		2.67	13.41	17.88	10.74	4.47	15.21
Chihuahua	Durango, Dgo.		4.70	11.44	14.52	6.74	3.08	9.82
Guanajuato	León, Gto.		2.67	7.44	13.73	4.77	6.29	11.06
Baja California	Guadalajara, Jal.		4.46	13.31	17.10	8.85	3.79	12.64
Chihuahua	Toluca, Edo. de Méx.		4.70	11.67	22.58	6.97	10.91	17.88
Baja California	Morelia, Mich.		4.46	14.58	14.89	10.12	0.31	10.43
Jalisco	Tepic, Nay.		6.19	11.93	14.06	5.74	2.13	7.87
Chihuahua	Monterrey, N.L.		4.70	10.55	17.31	5.85	6.76	12.61
Puebla	Oaxaca, Oax.		9.54	12.70	15.49	3.16	2.79	5.95
Chihuahua	Puebla, Pue.		4.70	12.48	17.76	7.78	5.28	13.06
Guanajuato	Querétaro, Qro.		2.67	10.66	17.43	7.99	6.77	14.76
Michoacán	Chetumal, Q. Roo.		5.33	11.25	17.95	5.92	6.70	12.62
Guanajuato	San Luis Potosí, S.L.P.		2.67	9.62	16.00	6.95	6.38	13.33
Jalisco	Culiacán, Sin.		6.19	15.60	18.20	9.41	2.60	12.01
Baja California	Hermosillo, Son.		4.46	9.47	14.80	5.01	5.33	10.34
Michoacán	Villahermosa, Tab.		5.33	14.17	17.25	8.84	3.08	11.92
Puebla	Tampico, Tamps.		9.54	13.60	16.11	4.06	2.51	6.57
Puebla	Veracruz, Ver.		9.54	13.38	14.11	3.84	0.73	4.57
Michoacán	Mérida, Yuc.		5.33	13.30	17.64	7.97	4.34	12.31

Comentarios

- En el mes noviembre, el seguimiento del comportamiento de los precios para este producto se realizó en 26 ciudades.
- La producción de cebolla blanca que se comercializó en los principales mercados nacionales provino mayoritariamente de seis entidades: Baja California, Chihuahua, Guanajuato, Jalisco, Michoacán y Puebla.

Precio al Productor (\$/kg)

- El **precio más alto** se localizó en Puebla con **\$9.54**
- El **precio más bajo** se situó en Guanajuato con **\$2.67**
- Estas cotizaciones marcaron una diferencia de **\$6.87**

Precio al Mayoreo (\$/kg)

- El **precio más alto** se encontró en Culiacán, Sin., con **\$15.60**
- El **precio más bajo** se registró en León, Gto., con **\$7.44**
- Estas cotizaciones marcaron una diferencia de **\$8.16**

Precio al Consumidor (\$/kg)

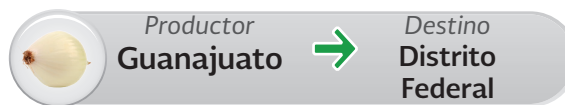
- El **precio más alto** se ubicó en Toluca, Edo. de Méx., con **\$22.58**
- El **precio más bajo** se detectó en Aguascalientes, Ags., con **\$13.33**
- Estas cotizaciones marcaron una diferencia de **\$9.25**

Márgen de Comercialización (\$/kg)

- El **más alto** se identificó en Toluca Edo. de Méx., con **\$17.88**
- El **más bajo** se encontró en Veracruz, Ver., con **\$4.57**
- Estas cotizaciones marcaron una diferencia de **\$13.31**

Origen y destino de la producción y comercialización de la cebolla blanca

- La producción de la cebolla en promedio es ligeramente mayor en el ciclo primavera-verano con 54%, mientras que el restantes 46% se genera en el otoño invierno.
- Seis estados producen 73% de la producción nacional de esta hortaliza, entre los que destacan: Chihuahua con 16%, Baja California 13% y Tamaulipas 12%.
- La cebolla se produce todo el año, pero en los meses de mayo, agosto y marzo es cuando más se genera esta hortaliza, se cosecha una de cada tres toneladas.



Precio (\$/Kg)

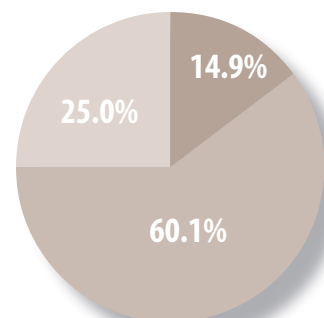
Margen (\$/Kg)

Productor	2.67	De comercialización	15.21
Mayoreo	13.41	Del mayorista	10.74
Consumidor	17.88	De distribución al menudeo	4.47

Fuente: SIAP, SNIIM e INEGI.

Participación porcentual en el precio final de la cebolla blanca en la cadena productiva, noviembre 2014

Precio al productor	14.9%
Precio de venta al mayoreo	25.0%
Precio de venta al menudeo	60.1%



^{1/} Se refiere al precio medio rural ponderado reportado en los Avances de Siembras y Cosechas de las Delegaciones estatales de la SAGARPA.

^{2/} Se refiere al precio promedio de venta.

^{3/} Se refiere al precio promedio registrado en los distintos puntos de venta al menudeo.

Fuente: SIAP, SNIIM e INEGI.



Productor
Chihuahua



Destino
Monterrey, N.L.

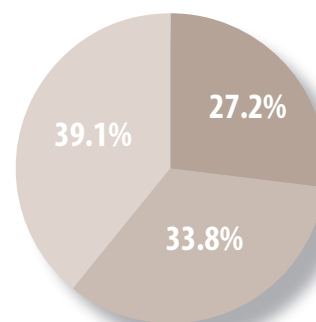
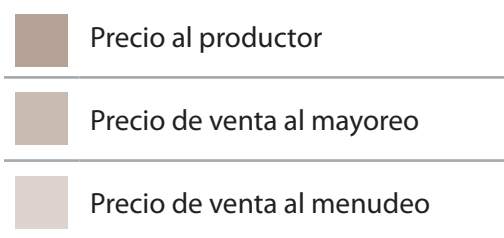
Precio (\$/kg)

Margen (\$/kg)

Productor	4.70	De comercialización	12.61
Mayoreo	10.55	Del mayorista	5.85
Consumidor	17.31	De distribución al menudeo	6.76

Fuente: SIAP, SNIIM e INEGI.

Participación porcentual en el precio final de la cabolla blanca en la cadena productiva, noviembre 2014



Productor
Baja California



Destino
Guadalajara, Jal.

Precio (\$/kg)

Margen (\$/kg)

Productor	4.46	De comercialización	12.64
Mayoreo	13.31	Del mayorista	8.85
Consumidor	17.10	De distribución al menudeo	3.79

Fuente: SIAP, SNIIM e INEGI.

Participación porcentual en el precio final de la cebolla blanca en la cadena productiva, noviembre 2014

