



























Márgenes de comercialización

Hortalizas **Ajo (blanco y morado)**

Noviembre 2014

Blanco y morado

Entidad productora	Centro de abasto y ciudad monitoreada		Precios (\$/kg)			Margen de comercialización (\$/kg)		
			 Productor ^{1/}	 Mayoreo ^{2/}	 Consumidor ^{3/}	 Mayorista	 Menudeo	Total
Guanajuato	Aguascalientes, Ags.		18.00	30.00	63.75	12.00	33.75	45.75
Guanajuato	Tijuana, B.C.		18.00	38.00	72.75	20.00	34.75	54.75
Guanajuato	La Paz, B.C.S.		18.00	48.80	70.00	30.80	21.20	52.00
Veracruz	Campeche, Camp.		15.72	40.00	75.00	24.28	35.00	59.28
Guanajuato	Torreón, Coah.		18.00	26.14	45.50	8.14	19.36	27.50
San Luis Potosí	Colima, Col.		14.20	35.30	70.40	21.10	35.10	56.20
Guanajuato	Distrito Federal		18.00	33.72	75.03	15.72	41.31	57.03
Guanajuato	Durango, Dgo.		18.00	40.91	98.50	22.91	57.59	80.50
Guanajuato	León, Gto.		18.00	30.00	59.63	12.00	29.63	41.63
Guanajuato	Guadalajara, Jal.		18.00	28.50	45.90	10.50	17.40	27.90
San Luis Potosí	Tepic, Nay.		14.20	34.80	60.00	20.60	25.20	45.80
San Luis Potosí	Monterrey, N.L.		14.20	39.10	45.75	24.90	6.65	31.55
Guanajuato	Puebla, Pue.		18.00	32.47	60.46	14.47	27.99	42.46
San Luis Potosí	San Luis Potosí, S.L.P.		14.20	35.90	60.00	21.70	24.10	45.80
Guanajuato	Culiacán, Sin.		18.00	34.27	78.29	16.27	44.02	60.29
Guanajuato	Hermosillo, Son.		18.00	32.19	64.95	14.19	32.76	46.95
Puebla	Villahermosa, Tab.		12.00	36.49	40.00	24.49	3.51	28.00
Puebla	Veracruz, Ver.		12.00	43.20	52.83	31.20	9.63	40.83
Tlaxcala	Mérida, Yuc.		14.00	38.81	60.00	24.81	21.19	46.00

Comentarios

- En el mes noviembre, el seguimiento del comportamiento de los precios para este producto se realizó en 19 ciudades.
- La producción de ajo (blanco y morado) que se comercializó en los principales mercados nacionales provino mayoritariamente de cinco entidades: Guanajuato, Puebla, San Luis Potosí, Tlaxcala y Veracruz.

Precio al Productor (\$/kg)

- El **precio más alto** se localizó en Guanajuato con **\$18.00**
- El **precio más bajo** se situó en Puebla con **\$12.00**
- Estas cotizaciones marcaron una diferencia de **\$6.00**

Precio al Mayoreo (\$/kg)

- El **precio más alto** se encontró en La Paz, B.C.S., con **\$48.80**
- El **precio más bajo** se registró en Torreón, Coah., con **\$45.50**
- Estas cotizaciones marcaron una diferencia de **\$3.30**

Precio al Consumidor (\$/kg)

- El **precio más alto** se ubicó en Durango, Dgo., con **\$98.50**
- El **precio más bajo** se detectó en Villahermosa, Tab., con **\$40.00**
- Estas cotizaciones marcaron una diferencia de **\$58.50**

Márgen de Comercialización (\$/kg)

- El **más alto** se identificó en Durango, Dgo., con **\$80.50**
- El **más bajo** se encontró en Torreón, Coah., con **\$27.50**
- Estas cotizaciones marcaron una diferencia de **\$53.00**



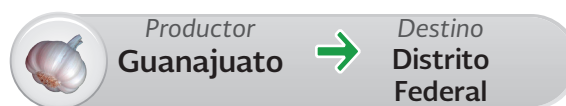
Origen y destino de la producción y comercialización de ajo (blanco y morado)

Participación en el precio final (%)

Productor	Mayorista	Menudista
28.2	18.8	52.9
24.7	27.5	47.8
25.7	44.0	30.3
21.0	32.4	46.7
39.6	17.9	42.5
20.2	30.0	49.9
24.0	21.0	55.1
18.3	23.3	58.5
30.2	20.1	49.7
39.2	22.9	37.9
23.7	34.3	42.0
31.0	54.4	14.5
29.8	23.9	46.3
23.7	36.2	40.2
23.0	20.8	56.2
27.7	21.8	50.4
30.0	61.2	8.8
22.7	59.1	18.2
23.3	41.4	35.3



- La producción de ajo casi en su totalidad se realiza en el ciclo primavera-verano (alrededor del 98%).
- Tres estados (Zacatecas, Veracruz y Tlaxcala) obtienen alrededor del 70% de esta hortaliza.



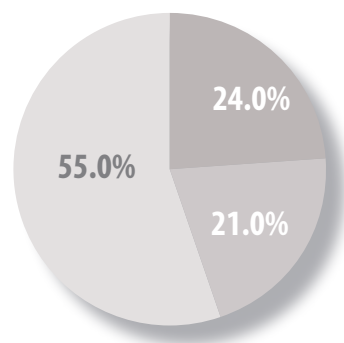
	Precio (\$/kg)		Margen (\$/kg)
Productor	18.00	De comercialización	57.03
Mayoreo	33.72	Del mayorista	15.72
Consumidor	75.03	De distribución al menudeo	41.31

Fuente: SIAP, SNIIM e INEGI.

Participación porcentual en el precio final del ajo (blanco y morado) en la cadena productiva, noviembre 2014

- ^{1/} Se refiere al precio medio rural ponderado reportado en los Avances de Siembras y Cosechas de las Delegaciones estatales de la SAGARPA.
- ^{2/} Se refiere al precio promedio de venta.
- ^{3/} Se refiere al precio promedio registrado en los distintos puntos de venta al menudeo.
- Fuente: SIAP, SNIIM e INEGI.

	Precio al productor
	Precio de venta al mayoreo
	Precio de venta al menudeo





Productor
Guanajuato



Destino
Guadalajara, Jal.

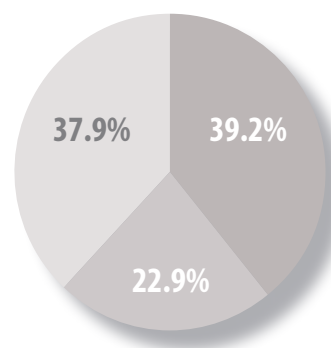
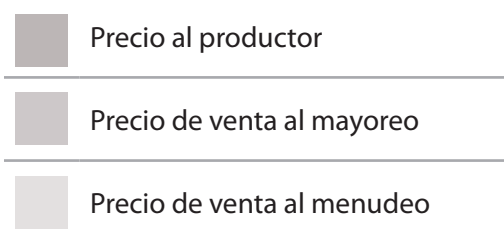
Precio (\$/kg)

Margen (\$/kg)

Productor	18.00	De comercialización	27.90
Mayoreo	28.50	Del mayorista	10.50
Consumidor	45.90	De distribución al menudeo	17.40

Fuente: SIAP, SNIIM e INEGI.

Participación porcentual en el precio final del ajo (blanco y morado) en la cadena productiva, noviembre 2014



Productor
San Luis Potosí



Destino
Monterrey, N.L.

Precio (\$/kg)

Margen (\$/kg)

Productor	14.20	De comercialización	31.55
Mayoreo	39.10	Del mayorista	24.90
Consumidor	45.75	De distribución al menudeo	6.65

Fuente: SIAP, SNIIM e INEGI.

Participación porcentual en el precio final del ajo (blanco y morado) en la cadena productiva, noviembre 2014

