

# Márgenes de comercialización



**Frutas**

**Durazno**

Noviembre 2014

# Durazno

Entidad productora	Centro de abasto y ciudad monitoreada		Precios (\$/kg)			Margen de comercialización (\$/kg)		
			Productor <sup>1/</sup>	Mayoreo <sup>2/</sup>	Consumidor <sup>3/</sup>	Mayorista	Menudeo	Total
Morelos	Cd. Juárez, Chih.		8.68	13.60	24.60	4.92	11.00	15.92
Jalisco	Torreón, Coah.		8.22	19.48	47.56	11.26	28.08	39.34
Jalisco	Colima, Col.		8.22	31.50	49.08	23.28	17.58	40.86
Morelos	Distrito Federal		8.68	20.00	52.66	11.32	32.66	43.98
Puebla	Acapulco, Gro.		6.25	16.00	44.88	9.75	28.88	38.63
Michoacán	Guadalajara, Jal.		5.91	23.00	47.01	17.09	24.01	41.10
Jalisco	Tepic, Nay.		8.22	35.20	44.57	26.98	9.37	36.35
Oaxaca	Oaxaca, Oax.		9.30	38.10	42.85	28.80	4.75	33.55
Puebla	Puebla, Pue.		6.25	18.15	45.19	11.90	27.04	38.94
Michoacán	Chetumal, Q. Roo.		5.91	43.40	43.63	37.49	0.23	37.72
Michoacán	Hermosillo, Son.		5.91	29.09	42.21	23.18	13.12	36.30
Puebla	Villahermosa, Tab.		6.25	51.54	50.61	45.29	-0.93	44.36
Morelos	Tampico, Tamps.		8.68	29.83	43.21	21.15	13.38	34.53
Puebla	Veracruz, Ver.		6.25	28.60	43.93	22.35	15.33	37.68
Morelos	Merida, Yuc.		8.68	48.67	52.80	39.99	4.13	44.12

## Origen y destino de la producción y comercialización del durazno



- Durante todo el año existe producción de esta fruta; sin embargo, entre los meses de abril a septiembre se cosechan tres cuartas partes de la producción nacional.
- Seis entidades federativas obtienen 74% del volumen generado en el país, destacan: Michoacán con 18%, México 16% y Zacatecas 14%.





# Comentarios

- En el mes noviembre, el seguimiento del comportamiento de los precios para este producto se realizó en 15 ciudades.
- La producción de durazno que se comercializó en los principales mercados nacionales provino mayoritariamente de cinco entidades: Jalisco, Michoacán, Morelos, Oaxaca y Puebla.

## Precio al productor (\$/kg)

- El **precio más alto** se localizó en Oaxaca con **\$9.30**.
- El **precio más bajo** se situó en Michoacán con **\$5.91**.
- Estas cotizaciones marcaron una diferencia de **\$3.39**

## Precio al mayoreo (\$/kg)

- El **precio más alto** se encontró en Villahermosa, Tab., con **\$51.54**.
- El **precio más bajo** se registró en Cd. Juárez, Chih., con **\$13.60**.
- Estas cotizaciones marcaron una diferencia de **\$37.94**.

## Precio al consumidor (\$/kg)

- El **precio más alto** se ubicó en Mérida, Yuc., con **\$52.80**.
- El **precio más bajo** se detectó en Cd. Juárez, Chih., con **\$24.60**.
- Estas cotizaciones marcaron una diferencia de **\$28.20**.

## Márgenes de comercialización (\$/kg)

- El **más alto** se identificó en Villahermosa, Tab., con **\$44.36**.
- El **más bajo** se encontró en Cd. Juárez, Chih., con **\$15.92**.
- Estas cotizaciones marcaron una diferencia de **\$28.44**

## Participación en el precio final (%)

Productor	Mayorista	Menudista
35.3	20.0	44.7
17.3	23.7	59.0
16.7	47.4	35.8
16.5	21.5	62.0
13.9	21.7	64.3
12.6	36.4	51.1
18.4	60.5	21.0
21.7	67.2	11.1
13.8	26.3	59.8
13.5	85.9	0.5
14.0	54.9	31.1
12.3	89.5	-1.8
20.1	48.9	31.0
14.2	50.9	34.9
16.4	75.7	7.8



## Precio

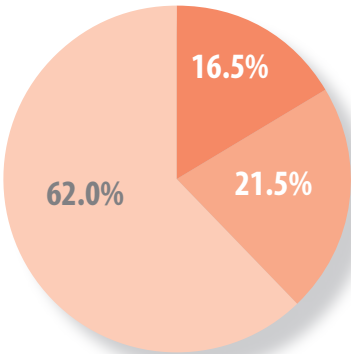
## Margen

Productor	8.68	De comercialización	43.98
Mayoreo	20.00	Del mayorista	11.32
Consumidor	52.66	De distribución al menudeo	32.66

Fuente: SIAP, SNIIM e INEGI.

## Participación porcentual en el precio final del durazno en la cadena productiva, noviembre 2014

<div></div>	Precio al productor
<div></div>	Precio de venta al mayoreo
<div></div>	Precio de venta al menudeo



<sup>1/</sup> Se refiere al precio medio rural ponderado reportado en los Avances de Siembras y Cosechas de las Delegaciones estatales de la SAGARPA.

<sup>2/</sup> Se refiere al precio promedio de venta.

<sup>3/</sup> Se refiere al precio promedio registrado en los distintos puntos de venta al menudeo.



Productor  
Oaxaca



Destino  
Oaxaca, Oax.

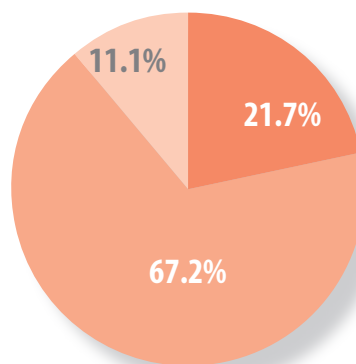
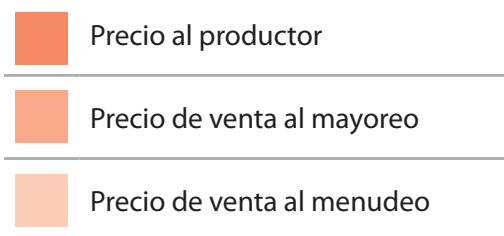
### Precio (\$/kg)

### Margen (\$/kg)

Productor	9.30	De comercialización	33.55
Mayoreo	38.10	Del mayorista	28.80
Consumidor	42.85	De distribución al menudeo	4.75

Fuente: SIAP, SNIIM e INEGI.

### Participación porcentual en el precio final del durazno en la cadena productiva, noviembre 2014



Productor  
Michoacán



Destino  
Guadalajara, Jal.

### Precio (\$/kg)

### Margen (\$/kg)

Productor	5.91	De comercialización	41.10
Mayoreo	23.00	Del mayorista	17.09
Consumidor	47.01	De distribución al menudeo	24.01

Fuente: SIAP, SNIIM e INEGI.

### Participación porcentual en el precio final del durazno en la cadena productiva, noviembre 2014

