



Márgenes de comercialización

Frutas

Manzana red

Noviembre 2014

Manzana red delicious

Entidad productora	Centro de abasto y ciudad monitoreada		Precios (\$/kg)			Margen de comercialización (\$/kg)		
			Productor ^{1/}	Mayoreo ^{2/}	Consumidor ^{3/}	Mayorista	Menudeo	Total
Michoacán	Aguascalientes, Ags.		5.82	12.74	19.20	6.92	6.46	13.38
Durango	La Paz, B.C.S.		4.77	22.56	29.05	17.79	6.49	24.28
Durango	Chihuahua, Chih.		4.77	14.52	18.87	9.75	4.35	14.10
Durango	Torreón, Coah.		4.77	14.59	26.60	9.82	12.01	21.83
Michoacán	Colima, Col.		5.82	23.00	28.64	17.18	5.64	22.82
Durango	Distrito Federal		4.77	18.59	27.47	13.82	8.88	22.70
Durango	Durango, Dgo.		4.77	12.78	30.20	8.01	17.42	25.43
Michoacán	León, Gto.		5.82	11.43	33.15	5.61	21.72	27.33
Michoacán	Acapulco, Gro.		5.82	26.00	25.16	20.18	-0.84	19.34
Durango	Guadalajara, Jal.		4.77	12.04	29.31	7.27	17.27	24.54
Michoacán	Morelia, Mich.		5.82	18.00	39.25	12.18	21.25	33.43
Michoacán	Tepic, Nay.		5.82	20.88	33.50	15.06	12.62	27.68
Michoacán	Oaxaca, Oax.		5.82	19.08	24.78	13.26	5.70	18.96
Durango	Culiacán, Sin.		4.77	23.48	28.12	18.71	4.64	23.35
Michoacán	Veracruz, Ver.		5.82	28.84	28.51	23.02	-0.33	22.69

Origen y destino de la producción y comercialización de la manzana red delicious



- Los principales estados productores son Chihuahua (73%) y Durango (21%), en conjunto registran 94% del volumen generado en el país.
- En el primer semestre del año no se registra o es marginal la producción de esta fruta en el país, el mayor volumen se obtiene entre los meses de agosto y octubre, cuando se recoge 88% de la producción.



Comentarios

- En el mes noviembre, el seguimiento del comportamiento de los precios para este producto se realizó en 15 ciudades.
- La producción de manzana red delicious que se comercializó en los principales mercados nacionales provino mayoritariamente de dos entidades: Durango y Michoacán.

Precio al productor (\$/kg)

- El **precio más alto** se localizó en Michoacán con **\$5.82**
- El **precio más bajo** se situó en Durango con **\$4.77**
- Estas cotizaciones marcaron una diferencia de **\$1.05**

Precio al mayoreo (\$/kg)

- El **precio más alto** se encontró en Veracruz, Ver., con **\$28.84**
- El **precio más bajo** se registró en León, Gto., con **\$11.43**
- Estas cotizaciones marcaron una diferencia de **\$17.41**

Precio al consumidor (\$/kg)

- El **precio más alto** se ubicó en Morelia, Mich., con **\$39.25**
- El **precio más bajo** se detectó en Chihuahua, Chih., con **\$18.87**
- Estas cotizaciones marcaron una diferencia de **\$20.38**

Márgenes de comercialización (\$/kg)

- El **más alto** se identificó en Morelia, Mich., con **\$33.43**
- El **más bajo** se encontró en Aguascalientes, Ags., con **\$13.38**
- Estas cotizaciones marcaron una diferencia de **\$20.05**

Participación en el precio final (%)

Productor	Mayorista	Menudista
30.3	36.0	33.6
16.4	61.2	22.3
25.3	51.7	23.1
17.9	36.9	45.2
20.3	60.0	19.7
17.4	50.3	32.3
15.8	26.5	57.7
17.6	16.9	65.5
23.1	80.2	-3.3
16.3	24.8	58.9
14.8	31.0	54.1
17.4	45.0	37.7
23.5	53.5	23.0
17.0	66.5	16.5
20.4	80.7	-1.2

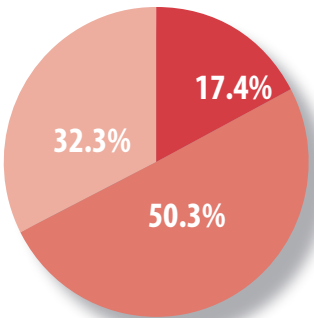


Precio (\$/Kg)		Margen (\$/Kg)	
Productor	4.77	De comercialización	22.70
Mayoreo	18.59	Del mayorista	13.82
Consumidor	27.47	De distribución al menudeo	8.88

Fuente: SIAP, SNIIM e INEGI.

Participación porcentual en el precio final de la manzana red delicious en la cadena productiva, noviembre 2014

Precio al productor
Precio de venta al mayoreo
Precio de venta al menudeo



^{1/} Se refiere al precio medio rural ponderado reportado en los Avances de Siembras y Cosechas de las Delegaciones estatales de la SAGARPA.

^{2/} Se refiere al precio promedio de venta.

^{3/} Se refiere al precio promedio registrado en los distintos puntos de venta al menudeo.



Productor
Durango



Destino
Guadalajara, Jal.

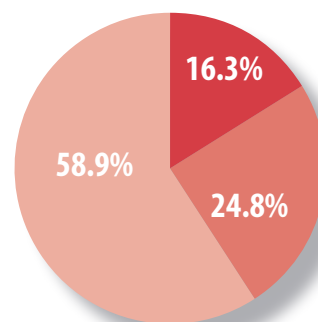
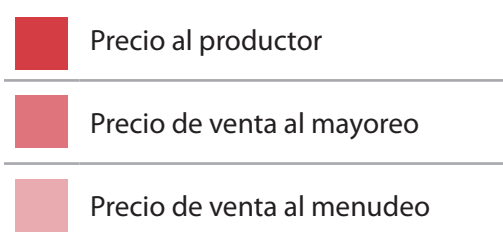
Precio (\$/kg)

Margen (\$/kg)

Productor	4.77	De comercialización	24.54
Mayoreo	12.04	Del mayorista	7.27
Consumidor	29.31	De distribución al menudeo	17.27

Fuente: SIAP, SNIIM e INEGI.

Participación porcentual en el precio final de la manzana red delicious en la cadena productiva, noviembre 2014



Productor
Michoacán



Destino
Oaxaca, Oax.

Precio (\$/kg)

Margen (\$/kg)

Productor	5.82	De comercialización	18.96
Mayoreo	19.08	Del mayorista	13.26
Consumidor	24.78	De distribución al menudeo	5.70

Fuente: SIAP, SNIIM e INEGI.

Participación porcentual en el precio final de la manzana red delicious en la cadena productiva, noviembre 2014

