

Márgenes de comercialización



























Frutas

Manzana golden

Noviembre 2014

Manzana golden

Entidad productora	Centro de abasto y ciudad monitoreada		Precios (\$/kg)			Margen de comercialización (\$/kg)		
			 Productor ^{1/}	 Mayoreo ^{2/}	 Consumidor ^{3/}	 Mayorista	 Menudeo	Total
Puebla	Aguascalientes, Ags.		3.73	10.91	27.33	7.18	16.42	23.60
Puebla	Tijuana, B.C.		3.73	10.42	23.80	6.69	13.38	20.07
Puebla	La Paz, B.C.S.		3.73	21.56	30.95	17.83	9.39	27.22
Puebla	Campeche, Camp.		3.73	26.00	29.87	22.27	3.87	26.14
Puebla	Chihuahua, Chih.		3.73	12.96	22.71	9.23	9.75	18.98
Puebla	Torreón, Coah.		3.73	13.21	18.86	9.48	5.65	15.13
Puebla	Distrito Federal		3.73	18.78	27.32	15.05	8.54	23.59
Puebla	Durango, Dgo.		3.73	11.65	31.17	7.92	19.52	27.44
Puebla	León, Gto.		3.73	11.50	30.94	7.77	19.44	27.21
Guerrero	Acapulco, Gro.		6.50	24.40	34.00	17.90	9.60	27.50
Puebla	Toluca, Edo. de Méx.		3.73	20.15	34.75	16.42	14.60	31.02
Puebla	Morelia, Mich.		3.73	17.50	31.67	13.77	14.17	27.94
Puebla	Oaxaca, Oax.		3.73	20.28	28.39	16.55	8.11	24.66
Puebla	Querétaro, Qro.		3.73	14.54	33.99	10.81	19.45	30.26
Puebla	Chetumal, Q. Roo.		3.73	23.10	22.75	19.37	-0.35	19.02
Puebla	Culiacán, Sin.		3.73	27.72	28.40	23.99	0.68	24.67
Puebla	Tampico, Tamps.		3.73	32.50	25.09	28.77	-7.41	21.36
Puebla	Veracruz, Ver.		3.73	27.51	33.56	23.78	6.05	29.83
Puebla	Mérida, Yuc.		3.73	22.44	31.02	18.71	8.58	27.29

Origen y destino de la producción y comercialización de la manzana golden delicious



Comentarios

- En el mes noviembre, el seguimiento del comportamiento de los precios para este producto se realizó en 19 ciudades.
- La producción de manzana golden delicious que se comercializó en los principales mercados nacionales provino mayoritariamente de dos entidades: Guerrero y Puebla.

Precio al productor (\$/kg)

- El **precio más alto** se localizó en Guerrero con **\$6.50**
- El **precio más bajo** se situó en Puebla con **\$3.73**
- Estas cotizaciones marcaron una diferencia de **\$2.77**

Precio al mayoreo (\$/kg)

- El **precio más alto** se encontró en Tampico, Tamps., con **\$32.50**
- El **precio más bajo** se registró en Tijuana, B.C., con **\$10.42**
- Estas cotizaciones marcaron una diferencia de **\$22.08**

Precio al consumidor (\$/kg)

- El **precio más alto** se ubicó en Toluca, Edo. de Méx., con **\$34.75**
- El **precio más bajo** se detectó en Torreón, Coah., con **\$18.86**
- Estas cotizaciones marcaron una diferencia de **\$15.89**

Márgenes de comercialización (\$/kg)

- El **más alto** se identificó en Toluca, Edo. de Méx., con **\$31.02**
- El **más bajo** se encontró en Torreón, Coah, con **\$15.13**
- Estas cotizaciones marcaron una diferencia de **\$15.89**

Participación en el precio final (%)

Productor	Mayorista	Menudista
13.6	26.3	60.1
15.7	28.1	56.2
12.1	57.6	30.3
12.5	74.6	13.0
16.4	40.6	42.9
19.8	50.3	30.0
13.7	55.1	31.3
12.0	25.4	62.6
12.1	25.1	62.8
19.1	52.6	28.2
10.7	47.3	42.0
11.8	43.5	44.7
13.1	58.3	28.6
11.0	31.8	57.2
16.4	85.1	-1.5
13.1	84.5	2.4
14.9	114.7	-29.5
11.1	70.9	18.0
12.0	60.3	27.7



Productor
Puebla



Destino
Distrito Federal

Precio (\$/Kg)

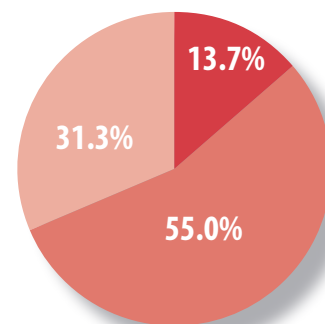
Margen (\$/Kg)

Productor	3.73	De comercialización	23.59
Mayoreo	18.78	Del mayorista	15.05
Consumidor	27.32	De distribución al menudeo	8.54

Fuente: SIAP, SNIIM e INEGI.

Participación porcentual en el precio final de la manzana golden delicious en la cadena productiva, noviembre 2014

■	Precio al productor
■	Precio de venta al mayoreo
■	Precio de venta al menudeo



^{1/} Se refiere al precio medio rural ponderado reportado en los Avances de Siembras y Cosechas de las Delegaciones estatales de la SAGARPA.

^{2/} Se refiere al precio promedio de venta.

^{3/} Se refiere al precio promedio registrado en los distintos puntos de venta al menudeo.

Fuente: SIAP, SNIIM e INEGI.



Productor
Puebla



Destino
Veracruz, Ver.

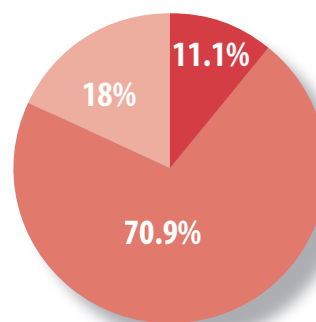
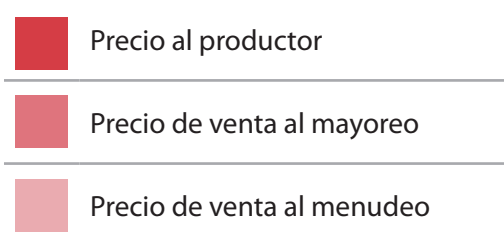
Precio (\$/kg)

Margen (\$/kg)

Productor	3.73	De comercialización	29.83
Mayoreo	27.51	Del mayorista	23.78
Consumidor	33.56	De distribución al menudeo	6.05

Fuente: SIAP, SNIIM e INEGI.

Participación porcentual en el precio final de la manzana golden delicious en la cadena productiva, noviembre 2014



Productor
Puebla



Destino
Morelia, Mich.

Precio (\$/kg)

Margen (\$/kg)

Productor	3.73	De comercialización	27.94
Mayoreo	17.50	Del mayorista	13.77
Consumidor	31.67	De distribución al menudeo	14.17

Fuente: SIAP, SNIIM e INEGI.

Participación porcentual en el precio final de la manzana golden delicious en la cadena productiva, noviembre 2014

