














Márgenes de comercialización

Plátano dominico



Plátano dominico

Entidad productora	Centro de abasto y ciudad monitoreada		Precios (\$/kg)			Margen de comercialización (\$/kg)		
			 Productor ^{1/}	 Mayoreo ^{2/}	 Consumidor ^{3/}	 Mayorista	 Menudeo	Total
Veracruz	Distrito Federal		1.90	7.58	20.26	5.68	12.68	18.36
Veracruz	Guadalajara, Jal.		1.90	9.00	16.90	7.10	7.90	15.00
Veracruz	Morelia, Mich.		1.90	8.88	20.45	6.98	11.57	18.55
Tabasco	Oaxaca, Oax.		3.04	7.30	11.00	4.26	3.70	7.96
Puebla	Puebla, Pue.		3.15	10.51	11.00	7.36	0.49	7.85
Veracruz	Querétaro, Qro.		1.90	9.13	15.88	7.23	6.75	13.98

Origen y destino de la producción y comercialización del plátano dominico



^{1/} Se refiere al precio medio rural ponderado reportado en los Avances de Siembras y Cosechas de las Delegaciones estatales de la SAGARPA.

^{2/} Se refiere al precio promedio de venta.

^{3/} Se refiere al precio promedio registrado en los distintos puntos de venta al menudeo.

Fuente: SIAP, SNIIM e INEGI.



Comentarios

- En el mes noviembre, el seguimiento del comportamiento de los precios para este producto se realizó en seis ciudades.
- La producción de plátano dominico que se comercializó en los principales mercados nacionales provino mayoritariamente de tres entidades: Puebla, Tabasco y Veracruz.

Precio al productor (\$/kg)

- El **precio más alto** se localizó en Puebla con **\$3.15**.
- El **precio más bajo** se situó en Veracruz con **\$1.90**.
- Estas cotizaciones marcaron una diferencia de **\$1.25**

Precio al mayoreo (\$/kg)

- El **precio más alto** se encontró en Puebla, Pue., con **\$10.51**.
- El **precio más bajo** se registró en Oaxaca, Oax., con **\$7.30**.
- Estas cotizaciones marcaron una diferencia de **\$3.21**.

Precio al consumidor (\$/kg)


- El **precio más alto** se identificó en Morelia, Mich., con **\$20.45**.
- El **precio más bajo** se encontró en Oaxaca, Oax., con **\$11.00**.
- Estas cotizaciones marcaron una diferencia de **\$9.45**

Márgenes de comercialización (\$/kg)

- El **más alto** se identificó en Morelia, Mich., con **\$18.55**.
- El **más bajo** se encontró en Puebla, Pue., con **\$7.85**.
- Estas cotizaciones marcaron una diferencia de **\$10.70**.

Participación en el precio final (%)

Productor	Mayorista	Menudista
9.4	28.0	62.6
11.2	42.0	46.7
9.3	34.1	56.6
27.6	38.7	33.6
28.6	66.9	4.5
12.0	45.5	42.5

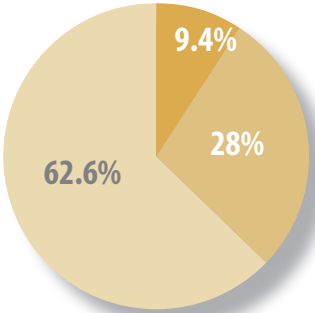


Precio (\$/Kg)	Margen (\$/Kg)		
Productor	1.90	De comercialización	18.36
Mayoreo	7.58	Del mayorista	5.68
Consumidor	20.26	De distribución al menudeo	12.68

Fuente: SIAP, SNIIM e INEGI.

Participación porcentual en el precio final del plátano dominico en la cadena productiva, noviembre 2014

Precio al productor
Precio de venta al mayoreo
Precio de venta al menudeo





Productor
Veracruz



Destino
Morelia, Mich.

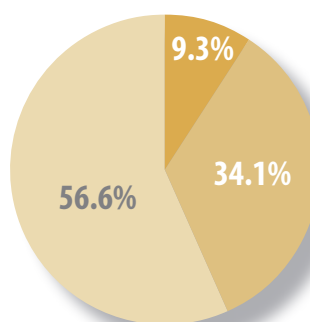
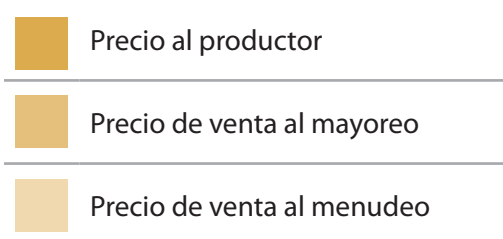
Precio (\$/kg)

Margen (\$/kg)

Productor	1.90	De comercialización	18.55
Mayoreo	8.88	Del mayorista	6.98
Consumidor	20.45	De distribución al menudeo	11.57

Fuente: SIAP, SNIIM e INEGI.

Participación porcentual en el precio final del plátano dominico en la cadena productiva, noviembre 2014



Productor
Veracruz



Destino
Guadalajara, Jal.

Precio (\$/kg)

Margen (\$/kg)

Productor	1.90	De comercialización	15.00
Mayoreo	9.00	Del mayorista	7.10
Consumidor	16.90	De distribución al menudeo	7.90

Fuente: SIAP, SNIIM e INEGI.

Participación porcentual en el precio final del plátano dominico en la cadena productiva, noviembre 2014

