












Márgenes de comercialización

Frijol

Bayo
Diciembre 2014

Bayo

Entidad productora	Centro de abasto y ciudad monitoreada		Precios (\$/kg)			Margen de comercialización (\$/kg)		
			 Productor ^{1/}	 Mayoreo ^{2/}	 Consumidor ^{3/}	 Mayorista	 Menudeo	Total
San Luis Potosí	Aguascalientes, Ags.		4.90	7.88	11.00	2.98	3.12	6.10
Jalisco	Colima, Col.		8.26	27.55	28.50	19.29	0.95	20.24
Zacatecas	Distrito Federal		6.30	11.10	24.65	4.80	13.55	18.35
Zacatecas	Oaxaca, Oax.		6.30	20.00	25.00	13.70	5.00	18.70
Zacatecas	San Luis Potosí, S.L.P.		6.30	8.28	12.00	1.98	3.72	5.70
Puebla	Mérida, Yuc.		8.75	16.20	16.90	7.45	0.70	8.15

Origen y destino de la producción y comercialización del frijol bayo



- La producción de frijol bayo prácticamente en su totalidad se genera en el ciclo Primavera-Verano. Los volúmenes del Otoño-Invierno son marginales.
- Tres entidades contribuyen con 90% de la producción de esta leguminosa. Zacatecas (44%), Puebla (27%) y Jalisco (19%).

^{1/} Precio medio rural reportado de la producción acumulada para el ciclo Primavera Verano 2014.

^{2/} Se refiere al precio promedio de venta.

^{3/} Se refiere al precio promedio registrado en los distintos puntos de venta al menudeo.

Fuente: SIAP, SNIIM e INEGI.



Comentarios

- En el mes de diciembre, el seguimiento del comportamiento de los precios para este producto se realizó en seis ciudades.
- La producción de frijol bayo que se comercializó en los principales mercados nacionales provino mayoritariamente de cuatro entidades: Jalisco, Puebla, San Luis Potosí y Zacatecas.

Precio al Productor (\$/Kg)

- El **precio más alto** se localizó en Puebla, con **\$8.75**
- El **precio más bajo** se situó en San Luis Potosí, con **\$4.90**
- Estas cotizaciones marcaron una diferencia de **\$3.85**

Precio al Mayoreo (\$/Kg)

- El **precio más alto** se encontró en Colima, Col., con **\$27.55**
- El **precio más bajo** se registró Aguascalientes, Ags., con **\$7.88**
- Estas cotizaciones marcaron una diferencia de **\$19.67**

Precio al Consumidor (\$/Kg)

- El **precio más alto** se ubicó en Colima, Col., con **\$28.50**
- El **precio más bajo** se detectó en Aguascalientes, Ags., con **\$11.00**
- Estas cotizaciones marcaron una diferencia de **\$17.50**

Margenes de comercialización (\$/Kg)

- El **más alto** se identificó en Colima, Col., con **\$20.24**
- El **más bajo** se encontró en Aguascalientes, Ags., con **\$5.70**
- Estas cotizaciones marcaron una diferencia de **\$14.54**

Participación en el precio final (%)

Productor	Mayorista	Menudista
44.5	27.1	28.4
29.0	67.7	3.3
25.6	19.5	55.0
25.2	54.8	20.0
52.5	16.5	31.0
51.8	44.1	4.1

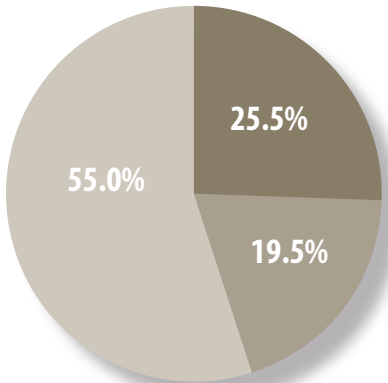


Precio (\$/Kg)		Margen (\$/Kg)	
Productor	6.30	De comercialización	18.35
Mayoreo	11.10	Del mayorista	4.80
Consumidor	24.65	De distribución al menudeo	13.55

Fuente: SIAP, SNIIM e INEGI.

Participación porcentual en el precio final del frijol bayo en la cadena productiva, diciembre 2014

	Precio al productor
	Precio de venta al mayoreo
	Precio de venta al menudeo





Productor
Puebla



Destino
Oaxaca, Oax.

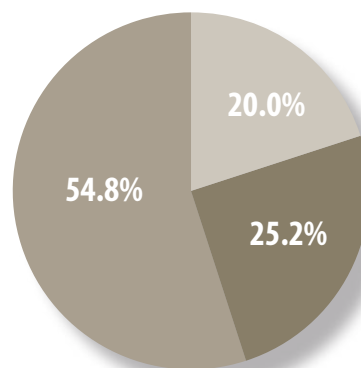
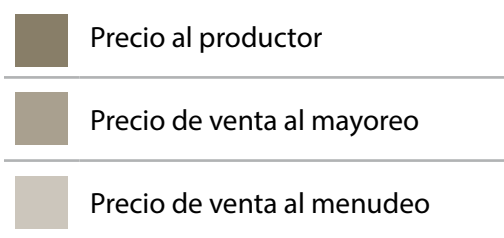
Precio (\$/kg)

Margen (\$/kg)

Productor	6.30	De comercialización	18.70
Mayoreo	20.00	Del mayorista	13.70
Consumidor	25.00	De distribución al menudeo	5.00

Fuente: SIAP, SNIIM e INEGI.

Participación porcentual en el precio final del frijol bayo en la cadena productiva, diciembre 2014



Productor
San Luis Potosí



Destino
Aguascalientes, Ags.

Precio (\$/kg)

Margen (\$/kg)

Productor	4.90	De comercialización	6.10
Mayoreo	7.88	Del mayorista	2.98
Consumidor	11.00	De distribución al menudeo	3.12

Fuente: SIAP, SNIIM e INEGI.

Participación porcentual en el precio final del frijol bayo en la cadena productiva, diciembre 2014

