

Márgenes de comercialización



Producto avícola

Huevo rojo

Diciembre 2014

Huevo rojo

Entidad productora	Centro de abasto y ciudad monitoreada		Precios (\$/kg)			Margen de comercialización (\$/kg)		
			Productor ^{1/}	Mayoreo ^{2/}	Consumidor ^{3/}	Mayorista	Menudeo	Total
Jalisco	Distrito Federal		20.00	29.20	32.59	9.20	3.39	12.59
Puebla	Acapulco, Gro.		21.72	28.20	36.02	6.48	7.82	14.30
Puebla	Toluca, Edo. de Méx.		21.72	28.40	30.70	6.68	2.30	8.98
Jalisco	Morelia, Mich.		20.00	27.80	36.65	7.80	8.85	16.65
Puebla	Puebla, Pue.		21.72	27.40	35.53	5.68	8.13	13.81

Origen y destino de la producción y comercialización del huevo rojo



^{1/} Se refiere al precio promedio al productor reportado en los Avances de producción pecuaria de las Delegaciones estatales de la SAGARPA.

^{2/} Se refiere al precio promedio de venta.

^{3/} Se refiere al precio promedio registrado en los distintos puntos de venta al menudeo.



Comentarios

- En el mes de diciembre, el seguimiento del comportamiento de los precios para este producto se realizó en cinco ciudades.
- La producción de huevo rojo que se comercializó en los principales mercados nacionales son de dos entidades: Jalisco y Puebla.

Precio al productor (\$/kg)

- El **precio más alto** se localizó en Puebla con **\$21.72**
- El **precio más bajo** se situó en Jalisco con **\$20.00**
- Estas cotizaciones marcaron una diferencia de **\$1.72**

Precio al mayoreo (\$/kg)

- El **precio más alto** se encontró en Distrito Federal con **\$29.20**
- El **precio más bajo** se registró en Puebla, Pue., con **\$27.40**
- Estas cotizaciones marcaron una diferencia de **\$1.80**

Precio al consumidor (\$/kg)

- El **precio más alto** se ubicó en Morelia, Mich., con **\$36.65**
- El **precio más bajo** se detectó en Toluca, Edo. de Méx., con **\$30.70**
- Estas cotizaciones marcaron una diferencia de **\$5.95**

Márgen de comercialización (\$/kg)

- El **más alto** se identificó en Morelia, Mich., con **\$16.65**
- El **más bajo** se encontró en Toluca, Edo. de Méx. con **\$8.98**
- Estas cotizaciones marcaron una diferencia de **\$7.67**

Participación en el precio final (%)

Productor	Mayorista	Menudista
61.4	28.2	10.4
60.3	18.0	21.7
70.7	21.8	7.5
54.6	21.3	24.1
61.1	16.0	22.9

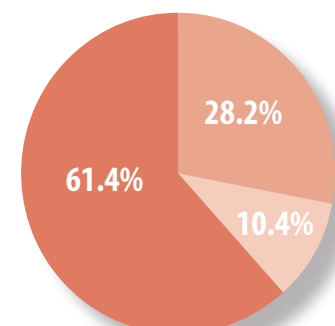


Precio (\$/kg)		Margen (\$/kg)	
Productor	20.00	De comercialización	12.59
Mayoreo	29.20	Del mayorista	9.20
Consumidor	32.59	De distribución al menudeo	3.39

Fuente: SIAP, SNIIM e INEGI.

Participación porcentual en el precio final del huevo rojo en la cadena productiva, diciembre 2014

	Precio al productor
	Precio de venta al mayoreo
	Precio de venta al menudeo





Productor
Puebla



Destino
Toluca,
Edo. de Méx.

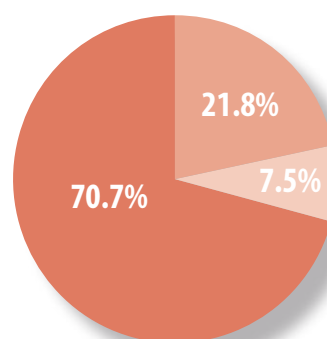
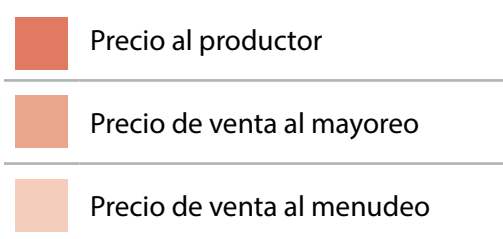
Precio (\$/kg)

Margen (\$/kg)

Productor	21.72	De comercialización	8.98
Mayoreo	28.40	Del mayorista	6.68
Consumidor	30.70	De distribución al menudeo	2.30

Fuente: SIAP, SNIIM e INEGI.

Participación porcentual en el precio final del huevo rojo en la cadena productiva, diciembre 2014



Productor
Puebla



Destino
Puebla, Pue.

Precio (\$/kg)

Margen (\$/kg)

Productor	21.72	De comercialización	13.81
Mayoreo	27.40	Del mayorista	5.68
Consumidor	35.53	De distribución al menudeo	8.13

Fuente: SIAP, SNIIM e INEGI.

Participación porcentual en el precio final del huevo rojo en la cadena productiva, diciembre 2014

