

Márgenes de comercialización

Peruano/Mayocoba

Frijol

Diciembre 2014

Peruano/Mayocoba

Entidad productora	Centro de abasto y ciudad monitoreada		Precios (\$/kg)			Margen de comercialización (\$/kg)		
			Productor ^{1/}	Mayoreo ^{2/}	Consumidor ^{3/}	Mayorista	Menudeo	Total
Hidalgo	Aguascalientes, Ags.		9.82	13.20	17.60	3.38	4.40	7.78
Sonora	Tijuana, B.C.		13.18	24.00	22.05	10.82	-1.95	8.87
Jalisco	La Paz, B.C.S.		11.37	19.60	27.53	8.23	7.93	16.16
Michoacán	Torreón, Coah.		10.08	22.00	29.90	11.92	7.90	19.82
Jalisco	Colima, Col.		11.37	15.39	17.38	4.02	1.99	6.01
Morelos	Distrito Federal		8.22	16.66	25.58	8.44	8.92	17.36
Guanajuato	Durango, Dgo.		10.47	16.20	25.44	5.73	9.24	14.97
Guanajuato	León, Gto.		10.47	14.40	22.33	3.93	7.93	11.86
Michoacán	Acapulco, Gro.		10.08	16.36	26.53	6.28	10.17	16.45
Jalisco	Guadalajara, Jal.		11.37	15.30	24.30	3.93	9.00	12.93
Michoacán	Morelia, Mich.		10.08	15.80	25.13	5.72	9.33	15.05
Nayarit	Tepic, Nay.		11.00	15.20	18.46	4.20	3.26	7.46
Hidalgo	Monterrey, N.L.		9.82	15.60	22.78	5.78	7.18	12.96
Morelos	Puebla, Pue.		8.22	13.00	18.88	4.78	5.88	10.66
Morelos	Querétaro, Qro.		8.22	18.10	17.88	9.88	-0.22	9.66
Jalisco	Culiacán, Sin.		11.37	12.00	18.15	0.63	6.15	6.78
Sonora	Hermosillo, Son.		13.18	17.13	17.10	3.95	-0.03	3.92

Origen y destino de la producción y comercialización del frijol peruano/ mayocaba



- La producción de frijol peruano-mayocaba casi en su totalidad se realiza en el ciclo otoño-invierno (alrededor del 93%).
- El estado de Sinaloa registra poco más de las tres cuartas partes del volumen comercializado del país.

* Nota: La principal entidad abastecedora nacional de esta variedad en Sinaloa que registró un precio promedio de \$12.09/kg para la cosecha Otoño-Invierno próxima anterior. Incluye frijol peruano y mayocaba.

^{1/} Precio medio rural reportado de la producción acumulada para el ciclo Primavera-Verano 2014.

^{2/} Se refiere al precio promedio de venta.

^{3/} Se refiere al precio promedio registrado en los distintos puntos de venta al menudeo.

Fuente: SIAP, SNIIM e INEGI.



Comentarios

- En el mes de diciembre, el seguimiento del comportamiento de los precios para este producto se realizó en 17 ciudades.
- La producción de frijol peruano/mayocoba que se comercializó en los principales mercados nacionales provino además de Sinaloa, mayoritariamente de siete entidades: Guanajuato, Hidalgo, Jalisco, Michoacán, Morelos, Nayarit y Sonora.

Precio al Productor (\$/Kg)

- El **precio más alto** se localizó en Sonora, con **\$13.18**
- El **precio más bajo** se situó en Morelos, con **\$8.22**
- Estas cotizaciones marcaron una diferencia de **\$4.96**

Precio al Mayoreo (\$/Kg)

- El precio más alto se encontró en Tijuana, B.C., con **\$24.00**
- El precio más bajo se registró en Culiacán, Sin., con **\$12.00**
- Estas cotizaciones marcaron una diferencia de **\$12.00**

Precio al Consumidor (\$/Kg)

- El **precio más alto** se ubicó en Torreón, Coah., con **\$29.90**
- El **precio más bajo** se detectó en Hermosillo, Son., con **\$17.10**
- Estas cotizaciones marcaron una diferencia de **\$12.80**

Margen de comercialización (\$/Kg)

- El **más alto** se identificó en Torreón, Coah., con **\$19.82**
- El **más bajo** se encontró en Hermosillo, Son., con **\$3.92**
- Estas cotizaciones marcaron una diferencia de **\$15.90**

Participación en el precio final (%)

Productor	Mayorista	Menudista
55.8	19.2	25.0
59.8	49.1	-8.8
41.3	29.9	28.8
33.7	39.9	26.4
65.4	23.1	11.4
32.1	33.0	34.9
41.2	22.5	36.3
46.9	17.6	35.5
38.0	23.7	38.3
46.8	16.2	37.0
40.1	22.8	37.1
59.6	22.8	17.7
43.1	25.4	31.5
43.5	25.3	31.1
46.0	55.3	-1.2
62.6	3.5	33.9
77.1	23.1	-0.2

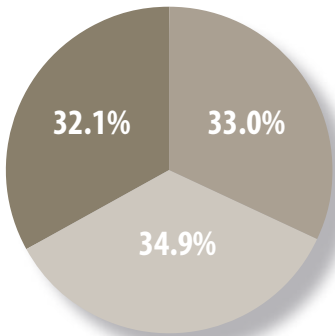


Precio (\$/Kg)		Margen (\$/Kg)	
Productor	8.22	De comercialización	17.36
Mayoreo	16.66	Del mayorista	8.44
Consumidor	25.58	De distribución al menudeo	8.92

Fuente: SIAP, SNIIM e INEGI.

Participación porcentual en el precio final del frijol peruano / mayocoba en la cadena productiva, diciembre 2014

	Precio al productor
	Precio de venta al mayoreo
	Precio de venta al menudeo





Productor
Morelos



Destino
Puebla, Pue.

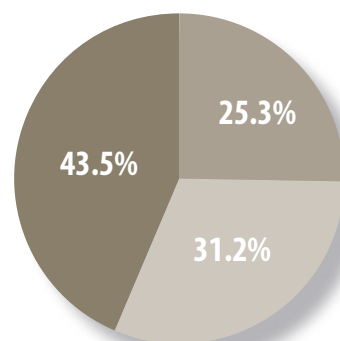
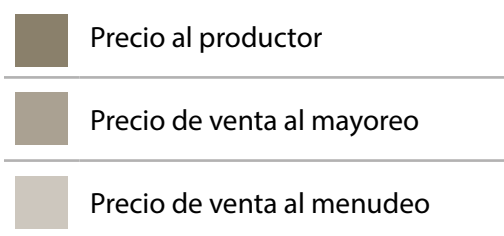
Precio (\$/kg)

Margen (\$/kg)

Productor	8.22	De comercialización	10.66
Mayoreo	13.00	Del mayorista	4.78
Consumidor	18.88	De distribución al menudeo	5.88

Fuente: SIAP, SNIIM e INEGI.

**Participación porcentual en el precio final del frijol peruano / mayocoba
en la cadena productiva, diciembre 2014**



Productor
Hidalgo



Destino
Monterrey, N.L.

Precio (\$/kg)

Margen (\$/kg)

Productor	9.82	De comercialización	12.96
Mayoreo	15.60	Del mayorista	5.78
Consumidor	22.78	De distribución al menudeo	7.18

Fuente: SIAP, SNIIM e INEGI.

**Participación porcentual en el precio final del frijol peruano / mayocoba
en la cadena productiva, diciembre 2014**

