

# Márgenes de comercialización











**Frijol**

**Flor de junio**

Diciembre 2014



# Flor de junio

Entidad productora	Centro de abasto y ciudad monitoreada	Precios (\$/kg)			Margen de comercialización (\$/kg)		
		 Productor <sup>1/</sup>	 Mayoreo <sup>2/</sup>	 Consumidor <sup>3/</sup>	 Mayorista	 Menudeo	Total
San Luis Potosí	Aguascalientes, Ags.	 6.32	7.92	12.33	1.60	4.41	6.01
Zacatecas	Guadalajara, Jal.	 6.66	9.40	15.90	2.74	6.50	9.24
Zacatecas	Toluca, Edo. de Méx.	 6.66	12.00	16.00	5.34	4.00	9.34
Guanajuato	Morelia, Mich.	 7.18	13.95	18.00	6.77	4.05	10.82
Zacatecas	Querétaro, Qro.	 6.66	11.00	15.50	4.34	4.50	8.84

## Origen y destino de la producción y comercialización de frijol flor de junio



- Cerca del 95% de la producción nacional de frijol flor de junio se genera en el ciclo Primavera-Verano.
- Siete de cada ocho toneladas que se producen de esta variedad de frijol se registran en los estados de Coahuila (6) y México (1).

<sup>1/</sup> Precio medio rural reportado de la producción acumulada para el ciclo Primavera Verano 2014.

<sup>2/</sup> Se refiere al precio promedio de venta.

<sup>3/</sup> Se refiere al precio promedio registrado en los distintos puntos de venta al menudeo.

**Fuente:** SIAP, SNIIM e INEGI.





# Comentarios

- En el mes de diciembre, el seguimiento del comportamiento de los precios para este producto se realizó en cinco ciudades.
- La producción de frijol flor de junio que se comercializó en los principales mercados nacionales provino mayoritariamente de tres entidades: Guanajuato, San Luis Potosí y Zacatecas.

## Precio al Productor (\$/Kg)

- El **precio más alto** se localizó en Guanajuato, con **\$7.18**
- El **precio más bajo** se situó en San Luis Potosí, con **\$6.32**
- Estas cotizaciones marcaron una diferencia de **\$0.86**

## Precio al Mayoreo (\$/Kg)

- El **precio más alto** se encontró en Morelia, Mich., con **\$13.95**
- El **precio más bajo** se registró en Aguascalientes, Ags., con **\$7.92**
- Estas cotizaciones marcaron una diferencia de **\$6.03**

## Precio al Consumidor (\$/Kg)

- El **precio más alto** se ubicó en Morelia, Mich., con **\$18.00**
- El **precio más bajo** se detectó en Aguascalientes, Ags., con **\$12.33**
- Estas cotizaciones marcaron una diferencia de **\$5.67**

## Margen de comercialización (\$/Kg)

- El **más alto** se identificó en Morelia, Mich., con **\$10.82**
- El **más bajo** se encontró en Aguascalientes, Ags., con **\$6.01**
- Estas cotizaciones marcaron una diferencia de **\$4.81**

## Participación en el precio final (%)

Productor	Mayorista	Menudista
51.3	13.0	35.8
41.9	17.2	40.9
41.6	33.4	25.0
39.9	37.6	22.5
43.0	28.0	29.0

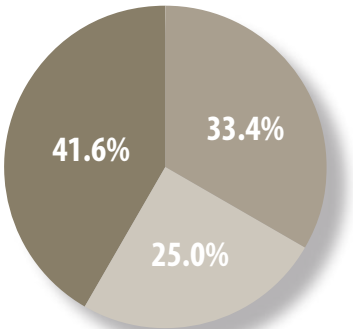


Precio (\$/Kg)		Margen (\$/Kg)	
Productor	6.66	De comercialización	9.34
Mayoreo	12.00	Del mayorista	5.34
Consumidor	16.00	De distribución al menudeo	4.00

Fuente: SIAP, SNIIM e INEGI.

## Participación porcentual en el precio final del frijol flor de junio en la cadena productiva, diciembre 2014

	Precio al productor
	Precio de venta al mayoreo
	Precio de venta al menudeo





Productor  
**Zacatecas**



Destino  
**Guadalajara, Jal.**

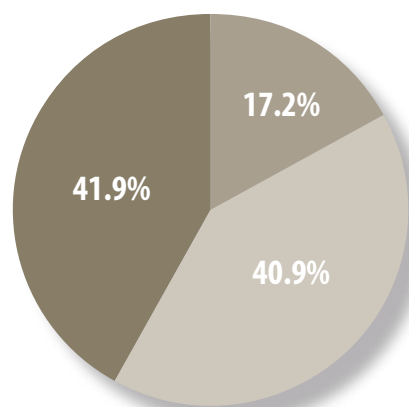
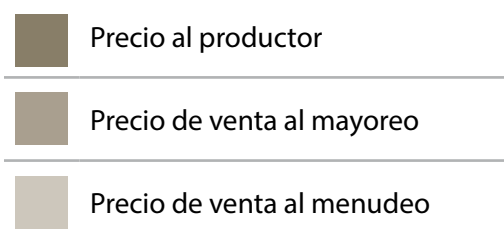
### Precio (\$/kg)

### Margen (\$/kg)

Productor	6.66	De comercialización	9.24
Mayoreo	9.40	Del mayorista	2.74
Consumidor	15.90	De distribución al menudeo	6.50

Fuente: SIAP, SNIIM e INEGI.

### Participación porcentual en el precio final del frijol flor de junio en la cadena productiva, diciembre 2014



Productor  
**Guanajuato**



Destino  
**Morelia, Mich.**

### Precio (\$/kg)

### Margen (\$/kg)

Productor	7.18	De comercialización	10.82
Mayoreo	13.95	Del mayorista	6.77
Consumidor	18.00	De distribución al menudeo	4.05

Fuente: SIAP, SNIIM e INEGI.

### Participación porcentual en el precio final del frijol flor de junio en la cadena productiva, diciembre 2014

