

Márgenes de comercialización



Frutas

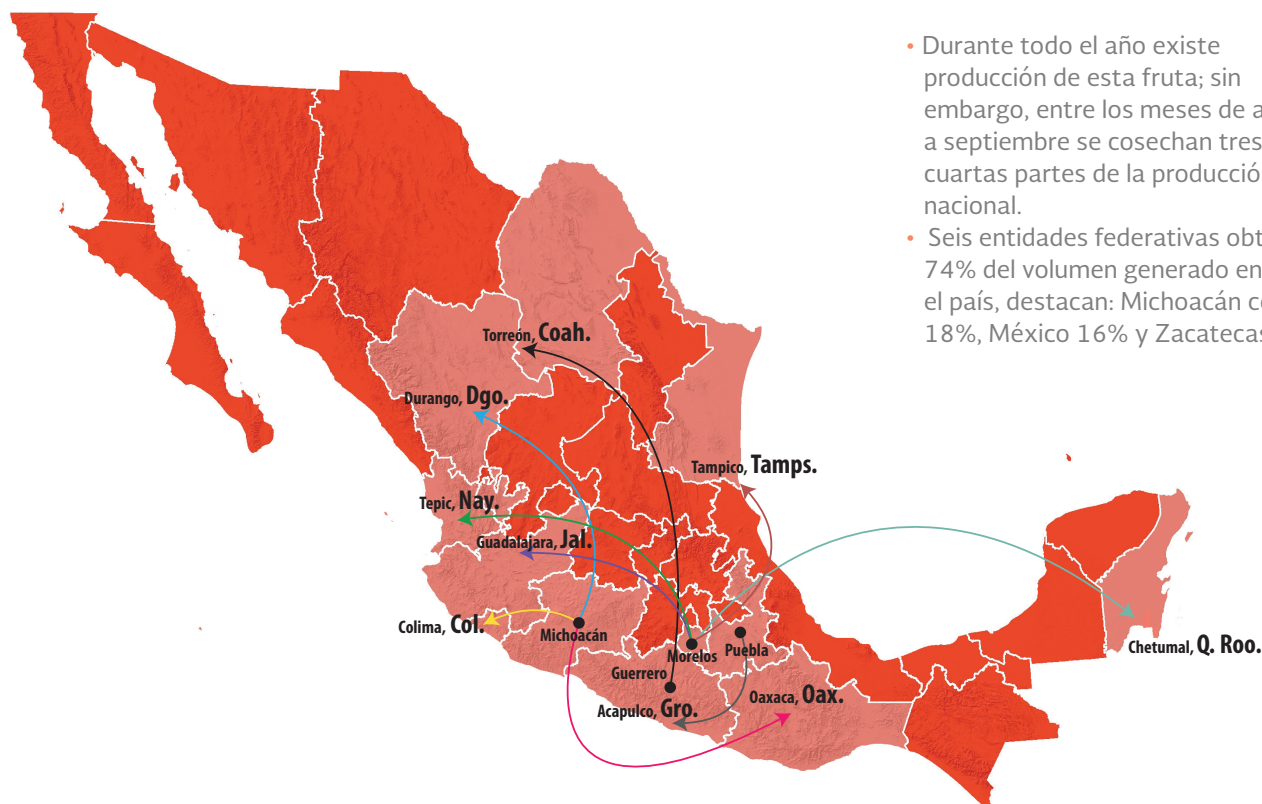
Durazno

Diciembre 2014

Durazno

Entidad productora	Centro de abasto y ciudad monitoreada		Precios (\$/kg)			Margen de comercialización (\$/kg)		
			Productor ^{1/}	Mayoreo ^{2/}	Consumidor ^{3/}	Mayorista	Menudeo	Total
Guerrero	Torreón, Coah.		6.08	20.62	48.88	14.54	28.26	42.80
Michoacán	Colima, Col.		6.36	38.50	49.68	32.14	11.18	43.32
Michoacán	Durango, Dgo.		6.36	22.50	57.80	16.14	35.30	51.44
Puebla	Acapulco, Gro.		7.14	17.41	47.49	10.27	30.08	40.35
Morelos	Guadalajara, Jal.		8.57	23.00	49.88	14.43	26.88	41.31
Morelos	Tepic, Nay.		8.57	60.00	44.47	51.43	-15.53	35.90
Michoacán	Oaxaca, Oax.		6.36	27.95	45.74	21.59	17.79	39.38
Morelos	Chetumal, Q. Roo.		8.57	45.90	45.50	37.33	-0.40	36.93
Morelos	Tampico, Tamps.		8.57	30.00	48.36	21.43	18.36	39.79

Origen y destino de la producción y comercialización del durazno





Comentarios

- En el mes de diciembre, el seguimiento del comportamiento de los precios para este producto se realizó en nueve ciudades.
- La producción de durazno que se comercializó en los principales mercados nacionales provino mayoritariamente de cuatro entidades: Guerrero, Michoacán, Morelos y Puebla.

Precio al productor (\$/kg)

- El **precio más alto** se localizó en Morelos con **\$8.57**
- El **precio más bajo** se situó en Guerrero con **\$6.08**
- Estas cotizaciones marcaron una diferencia de **\$2.49**.

Precio al mayoreo (\$/kg)

- El **precio más alto** se encontró en Tepic, Nay., con **\$60.00**
- El **precio más bajo** se registró en Acapulco, Gro., con **\$17.41**
- Estas cotizaciones marcaron una diferencia de **\$42.59**

Precio al consumidor (\$/kg)

- El **precio más alto** se ubicó en Durango, Dgo., con **\$57.80**
- El **precio más bajo** se detectó en Tepic, Nay., con **\$44.47**
- Estas cotizaciones marcaron una diferencia de **\$13.33**

Márgenes de comercialización (\$/kg)

- El **más alto** se identificó en Durango, Dgo., con **\$51.44**
- El **más bajo** se encontró en Tepic, Nay., con **\$35.90**
- Estas cotizaciones marcaron una diferencia de **\$15.54**

Participación en el precio final (%)

Productor	Mayorista	Menudista
12.4	29.7	57.8
12.8	64.7	22.5
11.0	27.9	61.1
15.0	21.6	63.3
17.2	28.9	53.9
19.3	115.7	-34.9
13.9	47.2	38.9
18.8	82.0	-0.9
17.7	44.3	38.0



Productor
Puebla



Destino
Acapulco, Gro.,

Precio (\$/kg)

Margen (\$/kg)

Productor	7.14	De comercialización	40.35
Mayoreo	17.41	Del mayorista	10.27
Consumidor	47.49	De distribución al menudeo	30.08

Fuente: SIAP, SNIIM e INEGI.

Participación porcentual en el precio final del durazno en la cadena productiva, diciembre 2014



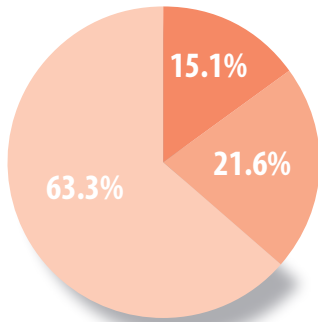
Precio al productor



Precio de venta al mayoreo



Precio de venta al menudeo



^{1/} Se refiere al precio medio rural ponderado reportado en los Avances de Siembras y Cosechas de las Delegaciones estatales de la SAGARPA.

^{2/} Se refiere al precio promedio de venta.

^{3/} Se refiere al precio promedio registrado en los distintos puntos de venta al menudeo.

Fuente: SIAP, SNIIM e INEGI.



Productor
Michoacán



Destino
Oaxaca, Oax.

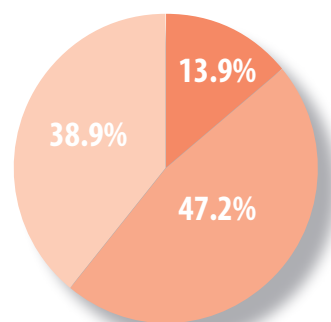
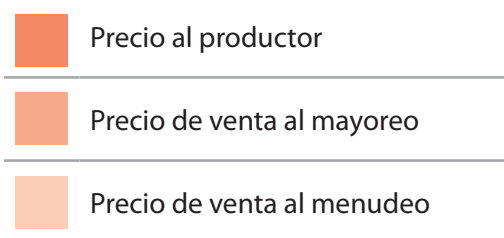
Precio (\$/kg)

Margen (\$/kg)

Productor	6.36	De comercialización	39.38
Mayoreo	27.95	Del mayorista	21.59
Consumidor	45.74	De distribución al menudeo	17.79

Fuente: SIAP, SNIIM e INEGI.

Participación porcentual en el precio final del durazno en la cadena productiva, diciembre 2014



Productor
Morelos



Destino
Guadalajara, Jal.

Precio (\$/kg)

Margen (\$/kg)

Productor	8.57	De comercialización	41.31
Mayoreo	23.00	Del mayorista	14.43
Consumidor	49.88	De distribución al menudeo	26.88

Fuente: SIAP, SNIIM e INEGI.

Participación porcentual en el precio final del durazno en la cadena productiva, diciembre 2014

