




































Márgenes de comercialización

Hortalizas

Tomate rojo saladette

Diciembre 2014

Tomate rojo saladette

Entidad productora	Centro de abasto y ciudad monitoreada		Precios (\$/kg)			Margen de comercialización (\$/kg)		
								
			Productor ^{1/}	Mayoreo ^{2/}	Consumidor ^{3/}	Mayorista	Menudeo	Total
Jalisco	Aguascalientes, Ags.		11.59	12.56	18.85	0.97	6.29	7.26
Baja California	Tijuana, B.C.		3.79	9.52	25.84	5.73	16.32	22.05
Baja California	La Paz, B.C.S.		3.79	17.76	29.14	13.97	11.38	25.35
Michoacán	Campeche, Camp.		9.84	18.05	22.08	8.21	4.03	12.24
Sinaloa	Chihuahua, Chih.		11.03	16.95	24.71	5.92	7.76	13.68
Sonora	Cd. Juárez, Chih.		4.20	16.38	26.21	12.18	9.83	22.01
Sinaloa	Torreón, Coah.		11.03	13.30	23.11	2.27	9.81	12.08
Jalisco	Colima, Col.		11.59	17.70	20.94	6.11	3.24	9.35
Puebla	Distrito Federal		8.00	21.04	27.55	13.04	6.51	19.55
Sinaloa	Durango, Dgo.		11.03	13.54	17.60	2.51	4.06	6.57
Sonora	León, Gto.		4.20	7.58	24.80	3.38	17.22	20.60
Guerrero	Acapulco, Gro.		8.44	20.83	25.41	12.39	4.58	16.97
Jalisco	Guadalajara, Jal.		11.59	20.84	24.84	9.25	4.00	13.25
México	Toluca, Edo. de Méx.		5.34	14.62	27.91	9.28	13.29	22.57
Michoacán	Morelia, Mich.		9.84	12.62	22.94	2.78	10.32	13.10
Nayarit	Tepic, Nay.		12.13	14.05	19.78	1.92	5.73	7.65
San Luis Potosí	Monterrey, N.L.		10.00	16.81	24.87	6.81	8.06	14.87
Oaxaca	Oaxaca, Oax.		11.48	19.30	23.02	7.82	3.72	11.54
Sinaloa	Puebla, Pue.		11.03	11.25	23.05	0.22	11.80	12.02
Michoacán	Querétaro, Qro.		9.84	15.48	23.38	5.64	7.90	13.54
Michoacán	Chetumal, Q. Roo.		9.84	16.84	21.99	7.00	5.15	12.15
San Luis Potosí	San Luis Potosí, S.L.P.		10.00	11.25	21.83	1.25	10.58	11.83
Sinaloa	Culiacán, Sin.		11.03	17.30	22.89	6.27	5.59	11.86
Sinaloa	Hermosillo, Son.		11.03	19.44	26.46	8.41	7.02	15.43
Sinaloa	Villahermosa, Tab.		11.03	15.09	23.76	4.06	8.67	12.73
Puebla	Tampico, Tamps.		8.00	14.38	22.43	6.38	8.05	14.43
Michoacán	Veracruz, Ver.		9.84	20.71	22.62	10.87	1.91	12.78
Yucatán	Mérida, Yuc.		11.00	15.93	22.34	4.93	6.41	11.34

Comentarios

- En el mes de diciembre, el seguimiento del comportamiento de los precios para este producto se realizó en 28 ciudades.
- La producción de tomate rojo saladette que se comercializó en los principales mercados nacionales provino mayoritariamente de 12 entidades: Baja California, Guerrero, Jalisco, México, Michoacán, Nayarit, Oaxaca, Puebla, San Luis Potosí, Sinaloa, Sonora y Yucatán.
- Precio al Productor (\$/kg)**
 - El **precio más alto** se localizó en Nayarit con **\$12.13**
 - El **precio más bajo** se situó en Baja California con **\$3.79**
 - Estas cotizaciones marcaron una diferencia de **\$8.34**
- Precio al Mayoreo (\$/kg)**
 - El **precio más alto** se encontró en el Distrito Federal, con **\$21.04**
 - El **precio más bajo** se registró en León, Gto., con **\$7.58**
 - Estas cotizaciones marcaron una diferencia de **\$13.46**
- Precio al Consumidor (\$/kg)**
 - El **precio más alto** se ubicó en La Paz, B.C.S., con **\$29.14**
 - El **precio más bajo** se detectó en Durango, Dgo., con **\$17.60**
 - Estas cotizaciones marcaron una diferencia de **\$11.54**
- Márgen de Comercialización (\$/kg)**
 - El **más alto** se identificó en La paz, B.C.S., con **\$25.35**
 - El **más bajo** se encontró en Durango, Dgo., con **\$6.57**
 - Estas cotizaciones marcaron una diferencia de **\$18.78**

Origen y destino de la producción y comercialización del tomate rojo saladette

Participación en el precio final (%)

Productor	Mayorista	Menudista
61.5	5.1	33.4
14.7	22.2	63.2
13.0	47.9	39.1
44.6	37.2	18.3
44.6	24.0	31.4
16.0	46.5	37.5
47.7	9.8	42.4
55.3	29.2	15.5
29.0	47.3	23.6
62.7	14.3	23.1
16.9	13.6	69.4
33.2	48.8	18.0
46.7	37.2	16.1
19.1	33.2	47.6
42.9	12.1	45.0
61.3	9.7	29.0
40.2	27.4	32.4
49.9	34.0	16.2
47.9	1.0	51.2
42.1	24.1	33.8
44.7	31.8	23.4
45.8	5.7	48.5
48.2	27.4	24.4
41.7	31.8	26.5
46.4	17.1	36.5
35.7	28.4	35.9
43.5	48.1	8.4
49.2	22.1	28.7

- La producción del tomate rojo saladette en promedio es ligeramente mayor en el ciclo otoño - invierno con 59%, mientras que el restante 41% se genera en el primavera - verano.
- Cuatro estados producen 62% de la producción nacional de esta hortaliza, entre los que destacan: Sinaloa con 38% y Michoacán 11 por ciento.



Precio (\$/Kg)

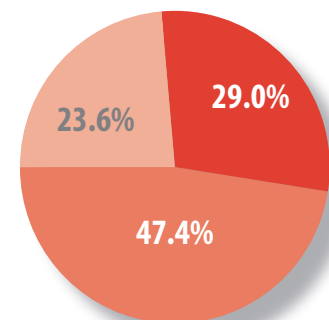
Margen (\$/Kg)

Productor	8.00	De comercialización	19.55
Mayoreo	21.04	Del mayorista	13.04
Consumidor	27.55	De distribución al menudeo	6.51

Fuente: SIAP, SNIIM e INEGI.

Participación porcentual en el precio final del tomate rojo saladette en la cadena productiva, diciembre 2014

Precio al productor
Precio de venta al mayoreo
Precio de venta al menudeo



^{1/} Se refiere al precio medio rural ponderado reportado en los Avances de Siembras y Cosechas de las Delegaciones estatales de la SAGARPA.

^{2/} Se refiere al precio promedio de venta.

^{3/} Se refiere al precio promedio registrado en los distintos puntos de venta al menudeo.

Fuente: SIAP, SNIIM e INEGI.



Productor
Jalisco



Destino
Guadalajara, Jal.

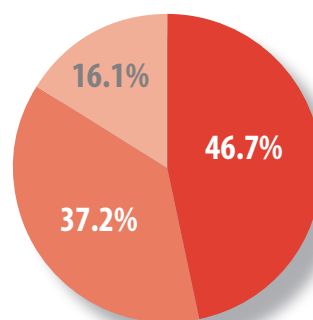
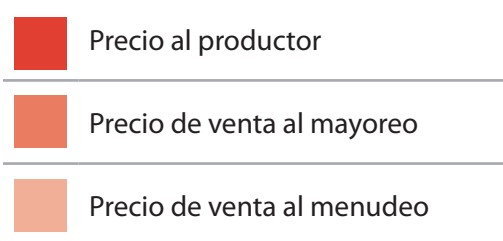
Precio (\$/kg)

Margen (\$/kg)

Productor	11.59	De comercialización	13.25
Mayoreo	20.84	Del mayorista	9.25
Consumidor	24.84	De distribución al menudeo	4.00

Fuente: SIAP, SNIIM e INEGI.

Participación porcentual en el precio final del tomate rojo saladette en la cadena productiva, diciembre 2014



Productor
San Luis Potosí



Destino
Monterrey, N.L.

Precio (\$/kg)

Margen (\$/kg)

Productor	10.00	De comercialización	14.87
Mayoreo	16.81	Del mayorista	6.81
Consumidor	24.87	De distribución al menudeo	8.06

Fuente: SIAP, SNIIM e INEGI.

Participación porcentual en el precio final del tomate rojo saladette en la cadena productiva, diciembre 2014

