



Márgenes de comercialización

Calabacita criolla

Hortalizas

Diciembre 2014

Calabacita criolla

Entidad productora	Centro de abasto y ciudad monitoreada		Precios (\$/kg)			Margen de comercialización (\$/kg)		
			Productor ^{1/}	Mayoreo ^{2/}	Consumidor ^{3/}	Mayorista	Menudeo	Total
Sinaloa	Tijuana, B.C.		9.00	9.70	21.13	0.70	11.43	12.13
Yucatán	Campeche, Camp.		4.96	19.80	18.28	14.84	-1.52	13.32
Puebla	Chihuahua, Chih.		5.50	9.00	20.84	3.50	11.84	15.34
Puebla	Cd. Juárez, Chih.		5.50	11.76	27.45	6.26	15.69	21.95
Puebla	Torreón, Coah.		5.50	9.50	24.56	4.00	15.06	19.06
Puebla	Durango, Dgo.		5.50	12.93	19.60	7.43	6.67	14.10
Morelos	Toluca, Edo. de Méx.		6.73	7.69	23.90	0.96	16.21	17.17
Guerrero	Tepic, Nay.		4.16	19.29	20.19	15.13	0.90	16.03
Guerrero	Monterrey, N.L.		4.16	10.52	25.24	6.36	14.72	21.08
Puebla	Puebla, Pue.		5.50	11.08	16.97	5.58	5.89	11.47
Sinaloa	Culiacán, Sin.		9.00	17.96	23.23	8.96	5.27	14.23
Guerrero	Villahermosa, Tab.		4.16	8.20	21.90	4.04	13.70	17.74
Yucatán	Mérida, Yuc.		4.96	22.50	21.57	17.54	-0.93	16.61

Origen y destino de la producción y comercialización de la calabacita criolla





Comentarios

- En el mes de diciembre, el seguimiento del comportamiento de los precios para este producto se realizó en 13 ciudades.
- La producción de calabacita criolla que se comercializó en los principales mercados nacionales provino mayoritariamente de cinco entidades: Guerrero, Morelos, Puebla, Sinaloa y Yucatán.
- El **precio más alto** se localizó en Sinaloa con **\$9.00**
- El **precio más bajo** se situó en Guerrero con **\$4.16**
- Estas cotizaciones marcaron una diferencia de **\$4.84**

Precio al Mayoreo (\$/kg)

- El **precio más alto** se encontró en Mérida, Yuc., con **\$22.50**
- El **precio más bajo** se registró en Toluca, Edo. de Méx., con **\$7.69**
- Estas cotizaciones marcaron una diferencia de **\$14.81**

Precio al Consumidor (\$/kg)

- El **precio más alto** se ubicó en Cd. Juárez, Chih., con **\$27.45**
- El **precio más bajo** se detectó en Puebla, Pue., con **\$16.97**
- Estas cotizaciones marcaron una diferencia de **\$10.48**

Márgen de Comercialización (\$/kg)

- El **más alto** se identificó en Cd. Juárez, Chih., con **\$21.95**
- El **más bajo** se encontró en Puebla, Pue., con **\$11.47**
- Estas cotizaciones marcaron una diferencia de **\$10.48**

Participación en el precio final (%)

Productor	Mayorista	Menudista
42.6	3.3	54.1
27.1	81.2	-8.3
26.4	16.8	56.8
20.0	22.8	57.2
22.4	16.3	61.3
28.1	37.9	34.0
28.2	4.0	67.8
20.6	74.9	4.5
16.5	25.2	58.3
32.4	32.9	34.7
38.7	38.6	22.7
19.0	18.4	62.6
23.0	81.3	-4.3



Productor
Sinaloa



Destino
Tijuana, B.C.

Precio (\$/Kg)

Margen (\$/Kg)

Productor	9.00	De comercialización	12.13
Mayoreo	9.70	Del mayorista	0.70
Consumidor	21.13	De distribución al menudeo	11.43

Fuente: SIAP, SNIIM e INEGI.

Participación porcentual en el precio final de la calabacita criolla en la cadena productiva, diciembre 2014



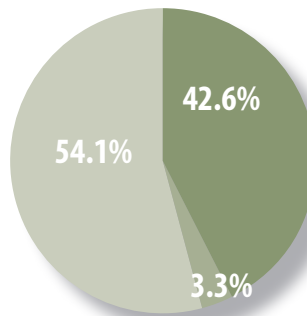
Precio al productor



Precio de venta al mayoreo



Precio de venta al menudeo



^{1/} Se refiere al precio medio rural ponderado reportado en los Avances de Siembras y Cosechas de las Delegaciones estatales de la SAGARPA.

^{2/} Se refiere al precio promedio de venta.

^{3/} Se refiere al precio promedio registrado en los distintos puntos de venta al menudeo.

Fuente: SIAP, SNIIM e INEGI.



Productor
Morelos



Destino
Toluca, Edo. de Méx.

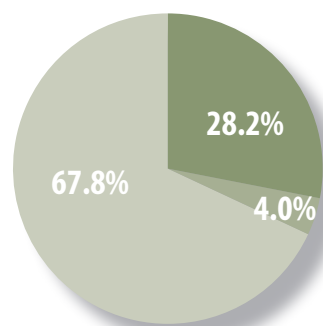
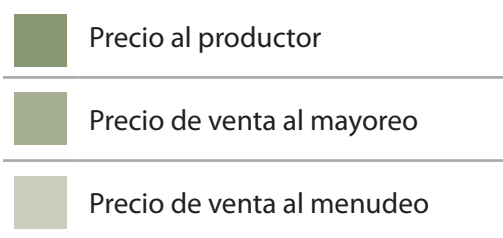
Precio (\$/kg)

Margen (\$/kg)

Productor	6.73	De comercialización	17.17
Mayoreo	7.69	Del mayorista	0.96
Consumidor	23.90	De distribución al menudeo	16.21

Fuente: SIAP, SNIIM e INEGI.

Participación porcentual en el precio final de la calabacita criolla en la cadena productiva, diciembre 2014



Productor
Guerrero



Destino
Monterrey, N.L.

Precio (\$/kg)

Margen (\$/kg)

Productor	4.16	De comercialización	21.08
Mayoreo	10.52	Del mayorista	6.36
Consumidor	25.24	De distribución al menudeo	14.72

Fuente: SIAP, SNIIM e INEGI.

Participación porcentual en el precio final de la calabacita criolla en la cadena productiva, diciembre 2014

