

INFORME SEMANAL DE MORBILIDAD MATERNA EXTREMADAMENTE GRAVE

SEMANA EPIDEMIOLÓGICA 15 DEL 2023



SALUD
SECRETARÍA DE SALUD



2023
AÑO DE
**Francisco
VILLA**

EL REVOLUCIONARIO DEL PUEBLO



Informe Semanal de Vigilancia Epidemiológica

Morbilidad Materna Extremadamente Grave

Semana Epidemiológica 15

- La razón de Morbilidad Materna Extremadamente Grave calculada es de 4.7 por cada 100 nacimientos estimados, con un total de 6,800 casos.
- Las principales afecciones de Morbilidad Materna Extremadamente Grave son:
 - Enfermedad Hipertensiva con el 62.3%
 - Hemorragia Obstétrica con el 18.8%
- Las entidades con razones de morbilidad materna más altas son: Ciudad de México con 25.9, Yucatán con 15.3 Guerrero con 9.3



2023
AÑO DE
**Francisco
VILLA**

EL REVOLUCIONARIO DEL PUEBLO

Semana Epidemiológica 15

La razón de Morbilidad Materna Extremadamente Grave (RMMEG) se obtiene del cociente de los casos de Morbilidad Materna Severa entre los nacidos vivos en el mismo periodo de tiempo.

Cabe señalar que la MMEG se define como una complicación extremadamente grave durante el embarazo, parto o puerperio y que requiere una intervención médica urgente, encaminada a prevenir la muerte materna.

La Tabla 1 y Figura 1 nos muestran el número de unidades centinela por entidad federativa, y la tabla 2 por la institución notificante.

Fuentes:

1) SINAVE/DGE/Salud/Sistema de Vigilancia Epidemiológica de Morbilidad Materna Extremadamente Grave (SIVEMMEG), 2023

2) DGIS/Salud/SINAC/Nacimientos 2019-2022

El sistema de Vigilancia Epidemiológica de Morbilidad Materna Extremadamente Grave es un sistema centinela que cuenta con 321 unidades en 32 entidades federativas.

Tabla 1. Número de Unidades Centinelas SIVEMMEG, por Entidad Federativa, 2023

Entidad	Unidades Centinelas
AGUASCALIENTES	4
BAJA CALIFORNIA	4
BAJA CALIFORNIA SUR	1
CAMPECHE	5
CHIAPAS	15
CHIHUAHUA	11
CIUDAD DE MÉXICO	7
COAHUILA	7
COLIMA	2
DURANGO	5
GUANAJUATO	18
GUERRERO	19
HIDALGO	14
JALISCO	2
MEXICO	6
MICHOACAN	12
MORELOS	2
NAYARIT	5
NUEVO LEON	15
OAXACA	36
PUEBLA	19
QUERETARO	3
QUINTANA ROO	8
SAN LUIS POTOSI	7
SINALOA	40
SONORA	2
TABASCO	10
TAMAULIPAS	13
TLAXCALA	6
VERACRUZ	11
YUCATAN	5
ZACATECAS	7
Total	321

Figura 1. Distribución de Unidades Centinelas SIVEMMEG, por Entidad Federativa, 2023



Tabla 2. Distribución de Unidades Centinelas SIVEMMEG por Institución, 2023

Institución	Unidades	Porcentaje
SSA	203	63.2
IMSS	17	5.3
IMSS Bienestar	72	22.4
ISSSTE	14	4.4
Otros	15	4.7
Total	321	100



Semana Epidemiológica 15

La razón de Morbilidad Materna Extremadamente Grave (RMMEG) calculada es de 4.7 casos por cada 100 nacidos vivos. Así mismo se ha registrado una letalidad del 0.4% entre las mujeres con morbilidad materna severa. (Tabla 3)

La Enfermedad Hipertensiva en el embarazo ocupa el primer lugar de causa de Morbilidad Materna Extremadamente Grave en el país con un total del 62.3% (Tabla 4)

Fuentes:

1) SINAVE/DGE/Salud/Sistema de Vigilancia Epidemiológica de Morbilidad Materna Extremadamente Grave (SIVEMMEG), 2023

2) DGIS/Salud/SINAC/Nacimientos 2019-2022

Tabla 3. Razón de Morbilidad Materna Extremadamente Grave, México, 2023

Indicador	Valor
Casos de MMS	6,800
Razón 1/(x100 nacidos vivos)	4.7
Defunciones	24
Letalidad	0.4

A la semana epidemiológica 15 del 2022, se registraron un total de 6800 casos de Morbilidad Materna Extremadamente Grave, lo que equivale a una razón de morbilidad materna de 4.7 por cada 100 recién nacidos vivos estimados en las unidades monitoras.

¹/El denominador utilizado para el cálculo de la Razón de Morbilidad Materna Extremadamente Grave, tiene como fuente la estimación de la tendencia de nacimientos para 2019 obtenida a partir de los nacimientos registrados durante el periodo 2016-2018 por unidad hospitalaria registrados en SINAC.

Afecciones	Total	%
ENFERMEDAD HIPERTENSIVA DEL EMBARAZO	4,236	62.3%
HEMORRAGIA OBSTÉTRICA	1,280	18.8%
COVID-19	37	0.5%
SEPSIS Y OTRAS INFECCIONES	172	2.5%
ABORTO	126	1.9%
ENFERMEDADES RESPIRATORIAS	34	0.5%
DIABETES	199	2.9%
CAUSA OBSTÉTRICA INDIRECTA NO INFECCIOSA	222	3.3%
CAUSA OBSTÉTRICA INDIRECTA INFECCIOSA	73	1.1%
OTRAS COMPLICACIONES PRINCIPALMENTE DEL EMB/PART	360	5.3%
SIN CLASIFICAR	61	0.9%
TOTAL	6,800	100.0%

Tabla 4. Casos de Morbilidad Materna Extremadamente Grave por causa, México, 2022

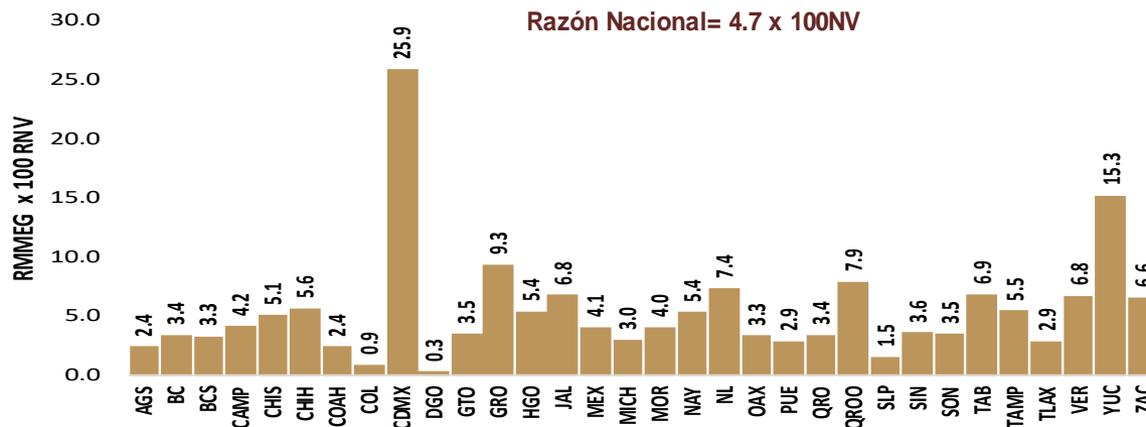


Semana Epidemiológica 15

De los 6,800 casos registrados las entidades federativas con mayor RMMEG son: Ciudad de México con 25.9, Yucatán con 15.3 y Guerrero con 9.3 x 100Nv. (Gráfico 1)

De los 6,800 casos registrados el 0.4% fallecieron. Las entidades federativas que registraron una mayor letalidad son: Morelos con 4.0, Tabasco 1.1, Nayarit con 0.8 (Gráfico 2)

Gráfico 1. Razón de Morbilidad Materna Extremadamente Grave por Entidad de Residencia. México 2023



Nota: A partir de la semana epidemiológica 27 de 2021 se actualizaron los Recién Nacidos Vivos.

Gráfico 2. Letalidad de Morbilidad Materna Extremadamente Grave por Entidad de Residencia. México 2023



Fuentes:

1) SINAVE/DGE/Salud/Sistema de Vigilancia Epidemiológica de Morbilidad Materna Extremadamente Grave (SIVEMMEG), 2023

2) DGIS/Salud/SINAC/Nacimientos 2019-2022

Semana Epidemiológica 15

El grupo de edad con mayor número de casos es el de 20 a 24 años con 1,659 ; no obstante la RMMEG es mayor en las mujeres de 45 a 49 años (12.4 x 100 nacidos vivos. (Gráfico 3)

De las cuatro instituciones con unidades centinelas, el 84.5 % de los casos ha sido reportado por la Secretaría de Salud.

(Gráfico 4)

Solo el 4.5% ingresa muy grave y el 26.0% graves.

(Gráfico 5)

Gráfico 3. Casos y Razón de Morbilidad Materna Extremadamente Grave por Grupo de Edad, México 2022



Gráfico 4. Institución Notificante de casos de Morbilidad Materna Extremadamente Grave, México 2022

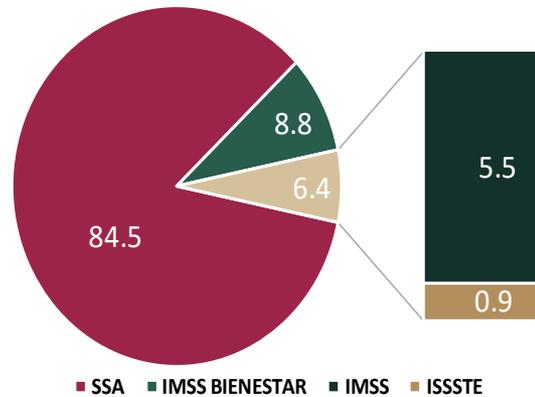
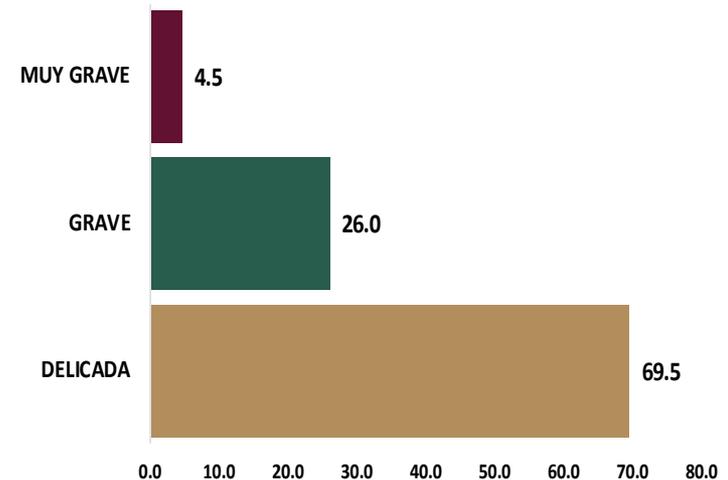


Gráfico 5. Motivo de Ingreso Hospitalario por Morbilidad Materna Extremadamente Grave, México 2022



Fuentes:

1) SINAVE/DGE/Salud/Sistema de Vigilancia Epidemiológica de Morbilidad Materna Extremadamente Grave (SIVEMMEG), 2023

2) DGIS/Salud/SINAC/Nacimientos 2019-2022

Semana Epidemiológica 15

Los criterios de ingreso de Morbilidad Materna Extremadamente Grave se tiene que el 80.8% fue por una enfermedad específica, el 27.0% por falla orgánica y el 75.9% por manejo específico (Gráfico 6)

El 53.9% de las mujeres ingresadas por morbilidad materna extremadamente grave egresan por mejoría (Gráfico 7)

El 3.4% de los Recién nacidos de madres con morbilidad materna extremadamente grave mueren (Gráfico 8)

Gráfico 6. Criterios de Ingreso para Morbilidad Materna Extremadamente Grave, México 2023

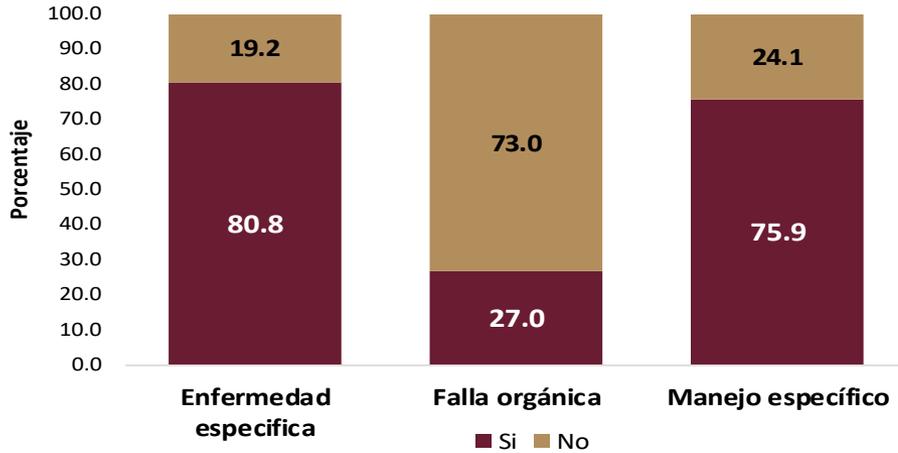


Gráfico 7. Motivo de Egreso em casos de Morbilidad Materna Extremadamente grave, México 2023

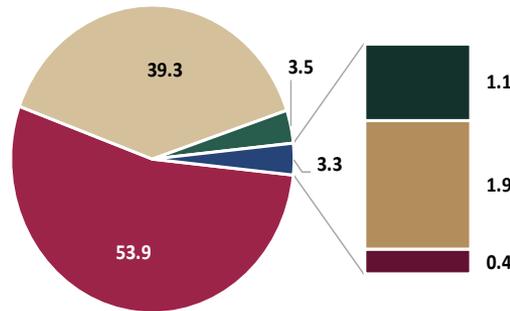
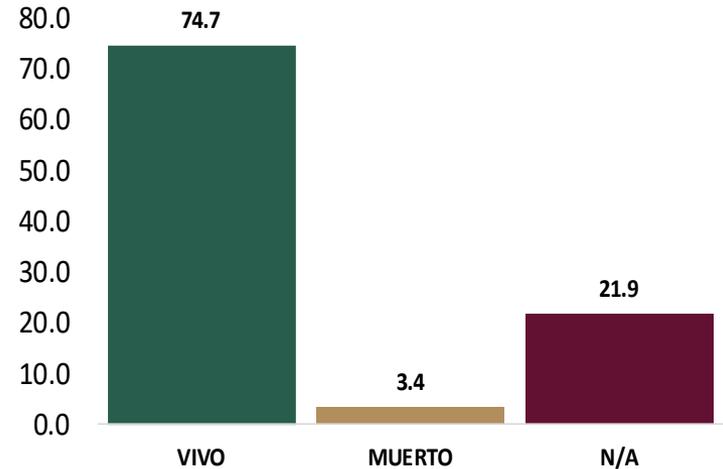


Gráfico 8. Recién Nacidos hijos de madres con Morbilidad Materna Extremadamente Grave, México 2023



Fuentes:

1) SINAVE/DGE/Salud/Sistema de Vigilancia Epidemiológica de Morbilidad Materna Extremadamente Grave (SIVEMMEG), 2023

2) DGIS/Salud/SINAC/Nacimientos 2019-2022

Semana Epidemiológica 15

Tabla 5. Indicadores de Morbilidad Materna Extremadamente Grave por entidad federativa, México, 2023

Entidad	Casos	% Cesáreas	% Cirugía adicional	% Transfusión ≥ 3 unidades	% Control prenatal >4 consultas	Letalidad
AGS	67	59.7	13.4	14.9	55.2	0.0
BC	106	56.6	18.9	22.6	65.1	0.0
BCS	8	75.0	12.5	0.0	50.0	0.0
CAMP	76	63.2	13.2	6.6	64.5	0.0
CHIS	422	55.9	28.7	3.8	45.7	0.2
CHIH	409	54.0	27.6	11.0	49.4	0.5
COAH	108	41.7	10.2	2.8	44.4	0.0
COL	22	50.0	18.2	0.0	68.2	0.0
CDMX	183	68.3	31.7	20.2	62.8	0.5
DGO	8	62.5	12.5	0.0	87.5	0.0
GTO	424	55.9	25.9	9.7	63.2	0.2
GRO	589	50.4	11.2	4.2	64.0	0.0
HGO	262	58.0	31.3	9.2	68.3	0.4
JAL	87	69.0	6.9	1.1	73.6	0.0
MEX	183	61.7	24.0	3.3	51.9	0.0
MICH	155	62.6	21.3	14.2	64.5	0.6
MOR	50	54.0	18.0	12.0	42.0	4.0
NAY	132	64.4	17.4	3.0	54.5	0.8
NL	563	50.4	7.1	4.1	54.0	0.4
OAX	346	67.9	15.6	13.6	75.1	0.3
PUE	299	63.9	16.7	14.0	67.2	0.3
QUER	139	66.2	16.5	7.9	70.5	0.7
QRRO	164	64.6	13.4	5.5	58.5	0.0
SLP	71	43.7	19.7	18.3	66.2	0.0
SIN	321	62.6	18.4	10.6	60.4	0.3
SON	72	59.7	12.5	2.8	54.2	0.0
TAB	375	62.4	7.7	5.9	57.6	1.1
TAMP	221	67.0	4.1	6.8	66.1	0.0
TLAX	71	67.6	25.4	35.2	73.2	0.0
VER	443	59.4	33.2	13.5	61.9	0.7
YUC	239	67.4	10.0	2.9	72.4	0.4
ZAC	185	56.8	6.5	7.0	89.2	0.0
NACIONAL	6800	58.9	18.1	8.7	61.5	0.4

De los 6,800 casos registrados a nivel nacional:

- El 58.9% de los casos de MMS se ha resuelto por cesárea.
- El 61.5% de los casos llevó control prenatal con más de 4 consultas.

(Tabla 5)

Fuentes:

1) SINAVE/DGE/Salud/Sistema de Vigilancia Epidemiológica de Morbilidad Materna Extremadamente Grave (SIVEMMEG), 2023

2) DGIS/Salud/SINAC/Nacimientos 2019-2022

Semana Epidemiológica 15

Los Estados con mejor índice de calidad en atención prenatal son: Durango, Baja California Sur, Baja California, Morelos y Colima

Con peor índice de atención prenatal son: CdMx, Yucatán, Guerrero, Quintana Roo y Nuevo León (Figura 2)

Los Estados con menor índice de gravedad obstétrica son: Coahuila, Jalisco, Durango, Colima y Guerrero (Figura 3)

Con Mayor índice de gravedad obstétrica son Morelos, CdMx. Tlaxcala, Veracruz, y Michoacán (Figura 3)

Figura 2. Índice de calidad en atención prenatal

Entidad	Índice
DGO	0.62
BCS	1.11
BC	1.15
MOR	1.36
COL	1.62

Entidad	Índice
NL	4.37
QRRO	4.37
GRO	4.62
YUC	6.26
CDMX	10.23

²El índice de **calidad en atención prenatal** se construye mediante promedios ponderados de la razón de MMEG y el % de cumplimiento de al menos 4 consultas de control prenatal.

Un índice menor refleja mejores resultados en la atención prenatal de las mujeres embarazadas.

Figura 3. Índice de gravedad obstétrica

Entidad	Índice
COAH	1.24
JAL	1.31
DGO	1.36
COL	1.44
GRO	1.53

Entidad	Índice
MICH	4.44
VER	4.92
TLAX	5.13
CDMX	5.28
MOR	11.39


²El índice de **gravedad obstétrica** se construye mediante promedios ponderados de los indicadores internacionales de para la atención de eventos obstétricos (% de cesáreas, % de mujeres con más de 3 transfusiones, % de mujeres que requieren una cirugía adicional) y la letalidad.

Un índice menor refleja mejores resultados en la atención hospitalaria del evento de gravedad obstétrica.

Fuentes:

1) SINAVE/DGE/Salud/Sistema de Vigilancia Epidemiológica de Morbilidad Materna Extremadamente Grave (SIVEMMEG), 2023

2) DGIS/Salud/SINAC/Nacimientos 2019-2022



Dirección General de Epidemiología
Dr. Gabriel García Rodríguez

Dirección de Vigilancia Epidemiológica de Enfermedades No Transmisibles
Dra. Yanet Fortunata López Santiago


Subdirección de Sistemas Especiales de Vigilancia Epidemiológica de
Enfermedades No Transmisibles
Dr. Jonathan Uriel Rivas Díaz

Coordinación de Sistemas de Vigilancia Epidemiológica de Enfermedades No
Transmisibles
Dr. Dario Alaniz Cuevas

Responsables del Sistema de Vigilancia Epidemiológica de Morbilidad Materna
Extremadamente Grave
Dra. Margarita Zarate Herreman
Dr. Manuel Camargo Castillo

Elaboración
Coordinación de Sistemas de Vigilancia Epidemiológica de Enfermedades No
Transmisibles
Dr. Dario Alaniz Cuevas





2023
AÑO DE
Francisco
VILLA

EL REVOLUCIONARIO DEL PUEBLO



SALUD

SECRETARÍA DE SALUD