








# LISTADO DE REQUISITOS PARA EL ACCESO A LA OFICIALÍA DE PARTES ELECTRÓNICA REPRESENTANDO A PERSONA FÍSICA (TERCERO)

PUNTOS A REVISAR		DOCUMENTO DIGITAL	DOCUMENTO FÍSICO
		<b>Nombre del representado</b>	
Deberá capturarlo tal como aparece en la Cédula de Identificación Fiscal (CIF).		Captura en la OPE	No aplica
		<b>Identificación oficial del representado</b>	
Credencial para votar, pasaporte, cédula profesional o documento migratorio <b>vigente emitida por el Gobierno Mexicano</b> Capturar en el campo correspondiente al "Instrumento notarial donde consten todos los estatutos sociales vigentes con su respectiva boleta de inscripción" (mínimo con 1 año de vigencia antes de que se cumpla su fecha de vencimiento).		Ingresa en la OPE en formato PDF	Copia simple
		<b>Poder para actos de Administración</b>	
Instrumento notarial, póliza, nombramiento o poder especial certificado de donde se derive que el remitente cuenta, cuando menos con poder para actos de administración, o bien un poder para representar a un tercero ante la Comisión que pueda ejercer individual y separadamente. (mínimo con 3 años de vigencia antes de que se cumpla su fecha de vencimiento).		Ingresar Original o copia certificada del Instrumento notarial o nombramiento o poder especial en formato PDF.	Original o copia certificada del Instrumento Notarial, póliza, nombramiento o poder especial. Importante que entregue en físico por medio de la ventanilla de esta Comisión que coincida con la versión adjunta en la plataforma.
		<b>Domicilio para oír y recibir notificaciones</b>	
Se le recomienda consulte la página del Servicio Postal Mexicano. ( <a href="https://www.correosdemexico.gob.mx/SSLServicios/ConsultaCP/Descarga.aspx">https://www.correosdemexico.gob.mx/SSLServicios/ConsultaCP/Descarga.aspx</a> ) para capturar sus datos con certeza.  Deberá anotar el código postal de su domicilio tal y como se encuentra registrado en esta página, toda vez que es el oficial para esta instancia.		Captura en la OPE	No aplica
		<b>Revisión del correo electrónico (correo que funge como usuario en la OPE)</b>	
Deberá capturar un correo electrónico que no esté registrado en el sistema OPE, ni como representante legal de otra persona física o moral, ni como usuario adicional.		Captura en la OPE	No aplica
		<b>Identificación oficial del Representante Legal</b>	
Credencial para votar, pasaporte, cédula profesional o documento migratorio <b>vigente emitida por el Gobierno Mexicano</b> (mínimo con 1 año de vigencia antes de que se cumpla su fecha de vencimiento).		Ingresa en la OPE en formato PDF, donde aparezcan, en su caso, las dos caras de la Identificación (nombre completo, firma y huella)	Copia simple donde aparezcan, en su caso, las dos caras de la Identificación (nombre completo, firma y huella.
		<b>RFC del solicitante /CIF (Representante Legal)</b>	
Cédula de Identificación Fiscal -CIF- actualizada y vigente que contiene código QR y permite verificar la situación fiscal en tiempo real del remitente donde la situación fiscal deberá ser activo o reactivo. (o sea, del Representante Legal); la cual puede descargar desde el siguiente link: <a href="https://www.sat.gob.mx/tramites/28753/obten-tu-rfc-con-la-clave-unica-de-registro-de-poblacion-curp">https://www.sat.gob.mx/tramites/28753/obten-tu-rfc-con-la-clave-unica-de-registro-de-poblacion-curp</a>		Ingresa en la OPE en formato PDF	Copia simple
		<b>RFC / CIF del Representado</b>	
Deberá capturarlo tal como aparece en la Cédula de Identificación Fiscal del representado.		Escanear el Código QR de la Cédula de Identificación Fiscal (CIF) para capturarlo tal como aparece en ésta.	No aplica
		<b>CIF del Representado</b>	
Cédula de Identificación Fiscal -CIF- actualizada y vigente que contiene código QR y permite verificar la situación fiscal en tiempo real del poderdante, la cual puede descargar desde el siguiente link <a href="https://www.sat.gob.mx/tramites/28753/obten-tu-rfc-con-la-clave-unica-de-registro-de-poblacion-curp">https://www.sat.gob.mx/tramites/28753/obten-tu-rfc-con-la-clave-unica-de-registro-de-poblacion-curp</a>  <b>Asimismo, la situación fiscal deberá ser activo y el régimen fiscal tendrá que ser el de persona física con actividades empresariales y profesionales y/o régimen de incorporación fiscal.</b>		Ingresa en la OPE en formato PDF	Copia simple
		<b>Domicilio fiscal</b>	
Deberá capturarlo tal como aparece en la Cédula de Identificación Fiscal del representado.		Escanear el Código QR de la Cédula de Identificación Fiscal (CIF) para capturarlo tal como aparece en ésta.	No aplica



**Nota Importante:** Antes de ingresar sus documentos de manera física por medio de la ventanilla, revise que sean exactamente los mismos documentos y la misma información que se encuentra capturada de forma electrónica en la OPE de la CRE, toda vez que, si la información o los documentos difieren entre sí, su solicitud podría prevenirse o desecharse, según sea el caso y, de ser desechado, usted conserva su derecho para realizar nuevamente su solicitud de Pre-Registro.  
 La documentación deberá presentarse tanto digital como físicamente de manera legible, sin tachaduras o enmendaduras y en orden, esto es, los instrumentos notariales deberán estar completos, sin hojas saltadas o páginas de cabeza.

