

Tutorial para subir videos y audios a YouTube

Instrucciones: Lean con atención los siguientes pasos que te serán de utilidad para subir su proyecto audiovisual a YouTube.

Antes de iniciar deberán recordar que un **AUDIOVISUAL** es un video o audio (como Podcast) previamente grabados y que reproducen sonidos y/o imágenes. Se utiliza en la mayoría de las ocasiones en el ámbito musical, pero en la actualidad fungen como un medio de interacción entre niñas, niños, adolescentes y jóvenes. La principal ventaja es que se pueden reproducir y compartir al instante.

Ahora imaginen que su proyecto podrá ser difundido en redes sociales de algunas instituciones, piensen en el contenido que podrán compartir, los sonidos, las imágenes, los comentarios, los colores, entre otras cosas. Lo importante es que con esta modalidad (audiovisual) podrán echar a volar su imaginación; háganlo creativo, dinámico, inspirador, para que otras niñas y mujeres adolescentes puedan perseguir sus sueños para ser grandes científicas, artistas reconocidas y excelentes deportistas, mediante los distintos contenidos que señala la convocatoria, como lo son:

1. **Testimonial:** los equipos participantes harán referencia de su experiencia sobre la actividad en la que hayan participado de acuerdo con el eje temático elegido (ciencia, cultura o deporte).
2. **Proyecto de vida:** los equipos participantes construirán un proyecto de vida fundamentado en el desarrollo de actividades científicas, culturales o deportivas, este deberá plantear la meta, las acciones que ejecutarán para alcanzar la meta, el tiempo para la ejecución de las acciones, los elementos (como conocimientos, habilidades, materiales, redes de apoyo como la familia y amistades, entre otros) con los que se cuenta y los que se deberán conseguir, así como los obstáculos con los que se enfrentan debido a la construcción del género
3. **Desarrollo comunitario:** los equipos participantes construirán un proyecto para el impulso de actividades científicas, culturales o deportivas en su comunidad, este deberá contener: **a)** introducción; **b)** objetivo del proyecto comunitario; **c)** descripción de la población objetivo (señalando la edad y el grupo social, por ejemplo: niñas de las comunidades afromexicanas, adolescentes con discapacidad auditiva, etc.); **d)** metodología (describir cada



GOBIERNO DE
MÉXICO

INMUJERES
INSTITUTO NACIONAL DE LAS MUJERES

uno de los pasos de ejecución del proyecto, por ejemplo: captación de las personas participantes, vinculación con personas clave para el desarrollo de las acciones, descripción de los espacios que se requiere para llevarlo a cabo, presupuesto en caso de que se requiera (ejercicio y obtención), distribución del tiempo para lograr el objetivo, entre otros); **e)** describir los resultados esperados (que plantee las limitaciones de las niñas y las mujeres en el acceso a la ciencia, a la cultura o al deporte y la propuesta que hace el equipo participante para erradicar estas barreras en su comunidad); y **f)** colocar las referencias (es decir, de que fuente se obtuvo la información para la elaboración del proyecto).

4. **Biografía de una mujer, niña o adolescente destacada en la ciencia, cultura o deporte:** los equipos participantes elaborarán una biografía basada en evidencia, que detalle la vida de una mujer, niña o adolescente que haya impactado en alguno de los ejes temáticos (ciencia, cultura o deporte), así como su contribución en su campo, a partir de un trabajo de investigación y/o de entrevista(s) con la persona destacada. Ésta podría ser una persona de la localidad, o una figura pública.
5. **Escrito que responda ¿Cómo te imaginas un mundo con igualdad entre mujeres y hombres en el deporte, en la ciencia o en la cultura?** Los equipos participantes desarrollarán un proyecto a partir de la pregunta, ilustrando la necesidad y la forma que tomaría la igualdad entre mujeres y hombres en la ciencia, la cultura o el deporte. Para este escrito, se deberá construir mediante una revisión documental básica con el objetivo de argumentar de una forma reflexiva su respuesta a la pregunta, así mismo, deberán citar ejemplos o situaciones en las que se evidencien contextos de desigualdad y la forma en que se enfrentan (con acciones específicas, posturas o información, entre otras) para llegar a la igualdad entre mujeres y hombres.
6. **Contenido libre:** en este apartado, el equipo podrá desarrollar algún otro contenido innovador que refleje acciones exitosas en la vida de las niñas y mujeres adolescentes (personal o comunitario) en el ámbito de la ciencia, cultura o deporte. Este deberá especificarse el tipo de modalidad conforme a la cuarta base (escrito o audiovisual).

Elijan alguno de ellos y plásmenlo en un video o audio de 2 minutos como máximo, cuando la tengan grabado y editado, podrán subirlo a YouTube, de la siguiente manera:



GOBIERNO DE
MÉXICO

INMUJERES
INSTITUTO NACIONAL DE LAS MUJERES

Recuerda

- Durante la convocatoria, el video y los audios no deberán ser públicos.
- El video debe tener una duración máxima de 2 minutos, en un formato que se pueda ver y/o escuchar en cualquier computadora o dispositivo móvil.
- Es necesario subir el video a YouTube como oculto y enviar la liga electrónica en el formato de registro que encontrarán en el blog del concurso alojado en la página oficial del Inmujeres <https://www.gob.mx/inmujeres>.
- Se debe contar con una carta de autorización de uso de imágenes de las personas que salgan en el video. Dicha carta deberá de estar firmada por la madre, el padre o la persona que tenga la tutela del/a persona en caso de ser menor de edad. En caso de que las personas participantes tengan credencial para votar (INE) solo es necesario su firma (el formato esta en el blog del concurso alojado en la página oficial del Inmujeres <https://www.gob.mx/inmujeres>).
- Tanto la música como las imágenes utilizadas en cualquier herramienta deberán ser originales y no infringir derechos de autor por su uso, reproducción o edición.

PASOS PARA SUBIR UN VIDEO A YOUTUBE

1. Ingresen a su cuenta de Gmail.



Una cuenta. Todo Google.

Inicia sesión para acceder a Gmail

Introduce tu correo electrónico

Siguiente

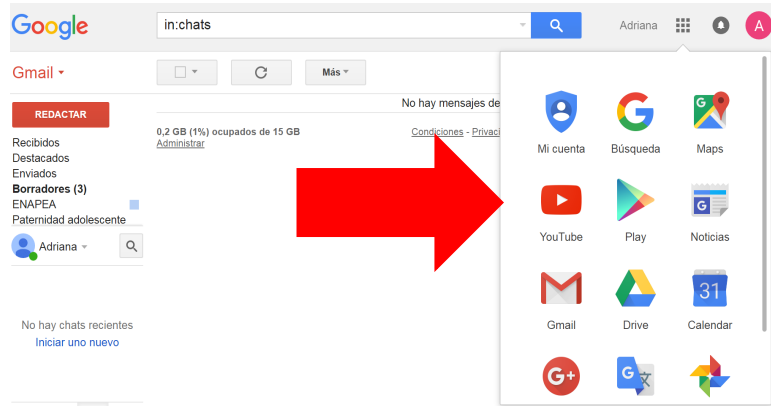
[¿Necesitas ayuda?](#)



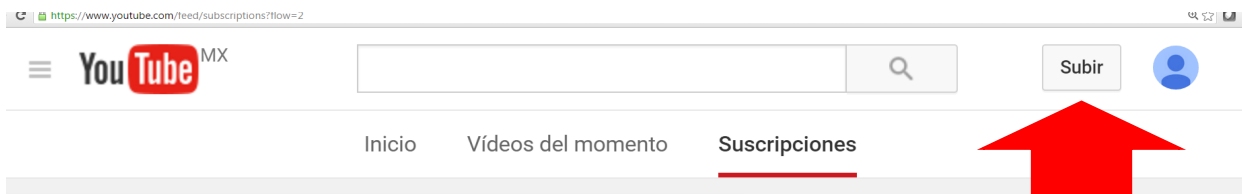
GOBIERNO DE
MÉXICO

INMUJERES
INSTITUTO NACIONAL DE LAS MUJERES

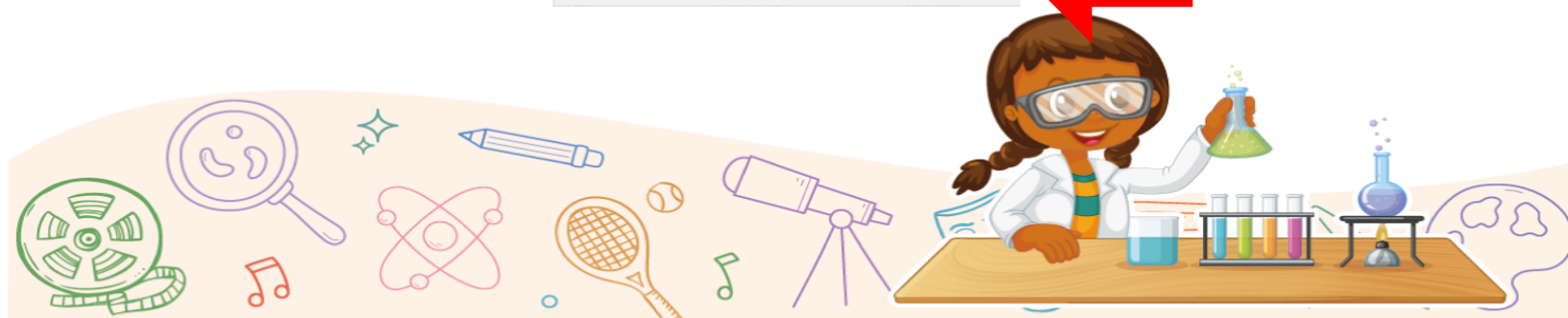
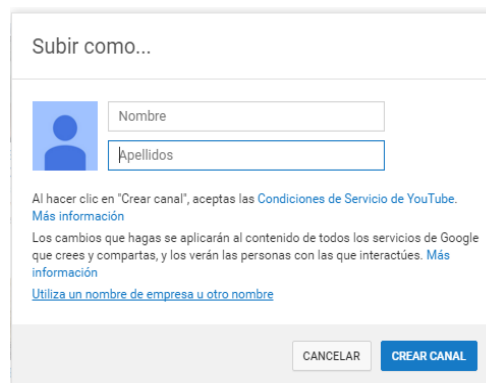
- En la parte superior derecha, ingresen a *Google apps*, ahí encontrarán el logo de “YouTube” y den clic.




- En la parte superior derecha de la página de YouTube, seleccionen el botón de subir.



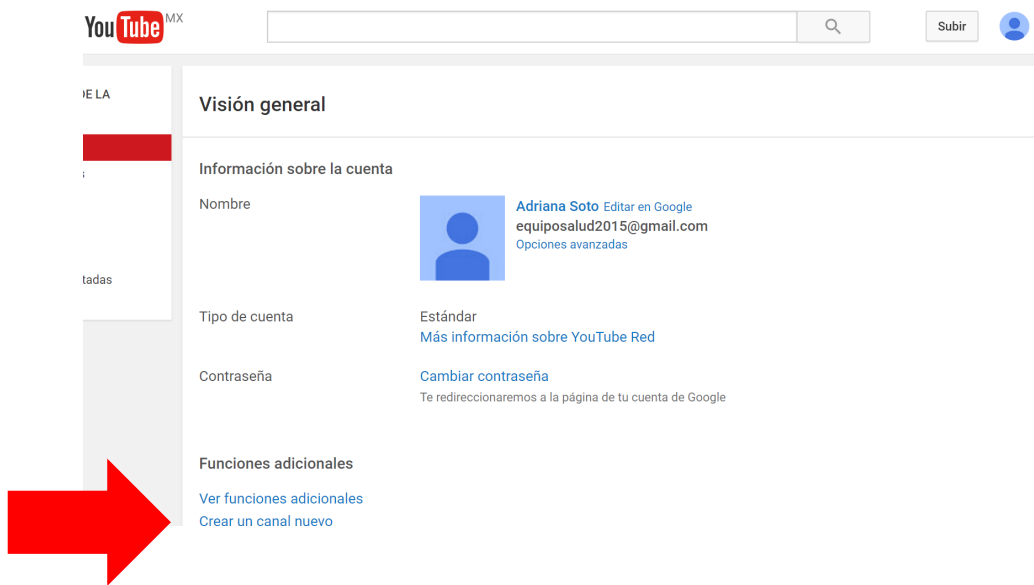
- Después de presionar el botón **subir** se abrirá la siguiente ventana, una vez ahí seleccionen la opción “**Utiliza un nombre**” y da clic en **crear canal**.



Nota: Si la ventana no aparece, se debe crear un nuevo canal ¿Cómo? siguiendo los pasos anteriores y seleccionando la opción **“configuración de YouTube.”**



5. Se abrirá una ventana, seleccionen la opción **“crear un canal nuevo”**.



**GOBIERNO DE
MÉXICO**

INMUJERES
INSTITUTO NACIONAL DE LAS MUJERES

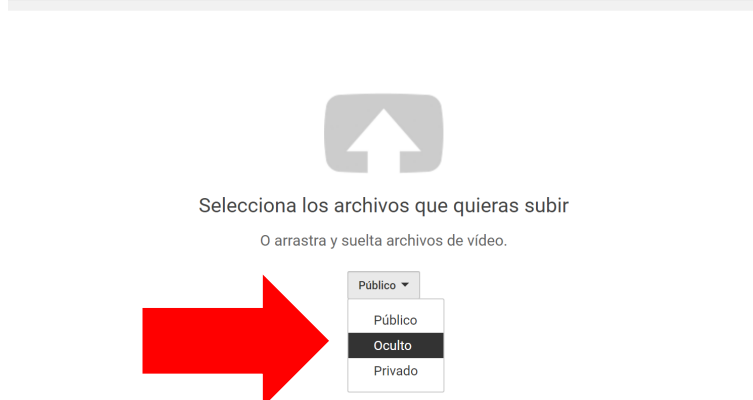
6. Después de dar clic en “crear un nuevo canal”, asignen el nombre de su equipo.

7. Seleccionen la categoría “**empresa, institución u organización**”, acepten las condiciones y finalmente den clic en “**Listo**”.

8. Posteriormente, se abrirá una pestaña, en la cual podrán arrastrar el video o seleccionar el archivo del video desde su computadora. No olviden que deben seleccionar la opción **OCULTO**.



Nota: Recuerden seleccionar la opción “OCULTO” en la parte de abajo.



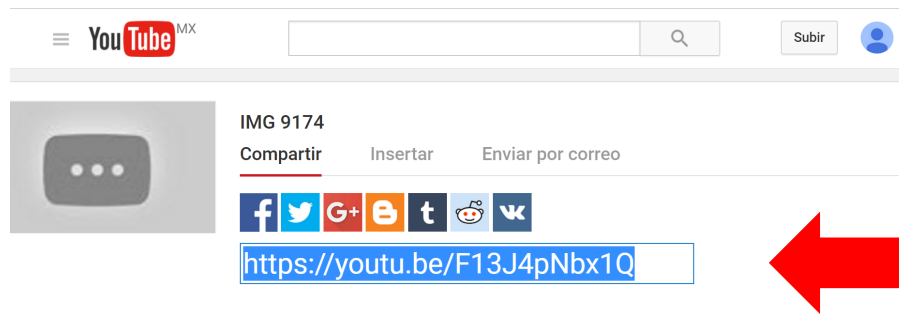
9. Verifiquen que la opción **“OCULTO”** este seleccionada. Además, coloquen el nombre del proyecto y en la **DESCRIPCIÓN** escribe las razones de la elección de esta temática y modalidad.

10. Una vez que subieron el video, se genera la liga que deberán colocar en el formato “Contenido del proyecto”, el cual subirán en el formulario correspondiente a su categoría y eje temático (ciencia, cultura o deporte). Para obtenerla den clic en **LISTO**.



GOBIERNO DE
MÉXICO

INMUJERES
INSTITUTO NACIONAL DE LAS MUJERES



Nota: El uso de las imágenes están sujetas a derecho de autor por lo que es indispensable que se presente el formato de “carta de autorización para uso de imágenes”, mismo que pueden descargar desde el blog del concurso alojado en la página oficial del Inmujeres <https://www.gob.mx/inmujeres> . Asimismo, se deberá firmar por las dos integrantes del equipo los derechos patrimoniales del audiovisual, formato que se encuentra en el sitio anteriormente mencionado.



GOBIERNO DE
MÉXICO

INMUJERES
INSTITUTO NACIONAL DE LAS MUJERES