

Márgenes de comercialización












Producto avícola

Huevo rojo

Marzo 2015



Huevo rojo

Entidad productora	Centro de abasto y ciudad monitoreada		Precios (\$/kg)			Margen de comercialización (\$/kg)		
			 Productor ^{1/}	 Mayoreo ^{2/}	 Consumidor ^{3/}	 Mayorista	 Menudeo	Total
Jalisco	Distrito Federal		23.02	32.88	33.10	9.86	0.22	10.08
Puebla	Acapulco, Gro.		22.31	32.25	37.82	9.94	5.57	15.51
Jalisco	Morelia, Mich.		23.02	31.75	34.80	8.73	3.05	11.78
Puebla	Puebla, Pue.		22.31	31.58	36.76	9.27	5.18	14.45

Origen y destino de la producción y comercialización del huevo rojo



^{1/} Se refiere al precio promedio al productor reportado en los Avances de producción pecuaria de las Delegaciones estatales de la SAGARPA.

^{2/} Se refiere al precio promedio frecuente de venta.

^{3/} Se refiere al precio promedio registrado en los distintos puntos de venta al menudeo.



Comentarios

- En el mes de marzo, el seguimiento del comportamiento de los precios para este producto se realizó en cuatro ciudades.
- La producción de huevo rojo que se comercializó en los principales mercados nacionales son de dos entidades: Jalisco y Puebla.

Precio al productor (\$/kg)

- El **precio más alto** se localizó en Jalisco con **\$23.02**
- El **precio más bajo** se situó en Puebla con **\$22.31**
- Estas cotizaciones marcaron una diferencia de **\$0.71**

Precio al mayoreo (\$/kg)

- El **precio más alto** se encontró en Distrito Federal con **\$32.88**
- El **precio más bajo** se registró en Puebla, Pue., con **\$31.58**
- Estas cotizaciones marcaron una diferencia de **\$1.30**

Precio al consumidor (\$/kg)

- El **precio más alto** se ubicó en Acapulco, Gro., con **\$37.82**
- El **precio más bajo** se detectó en el Distrito Federal, con **\$33.10**
- Estas cotizaciones marcaron una diferencia de **\$4.72**

Margen de comercialización (\$/kg)

- El **más alto** se identificó en Acapulco, Gro., con **\$15.51**
- El **más bajo** se encontró en el Distrito Federal, con **\$10.08**
- Estas cotizaciones marcaron una diferencia de **\$5.43**

Participación en el precio final (%)

Productor	Mayorista	Menudista
69.5	29.8	0.7
59.0	26.3	14.7
66.1	25.1	8.8
60.7	25.2	14.1



Productor
Puebla



Destino
Acapulco, Gro.

Precio (\$/kg)

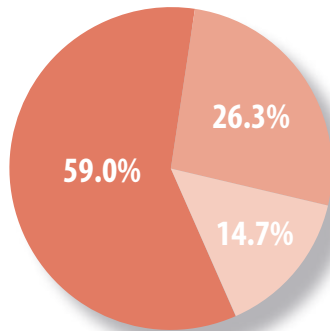
Productor	22.31	De comercialización	15.51
Mayoreo	32.25	Del mayorista	9.94
Consumidor	37.82	De distribución al menudeo	5.57

Margen (\$/kg)

Fuente: SIAP, SNIIM e INEGI.

Participación porcentual en el precio final del huevo rojo en la cadena productiva, marzo 2015

	Precio al productor
	Precio de venta al mayoreo
	Precio de venta al menudeo





Productor
Jalisco



Destino
Distrito Federal

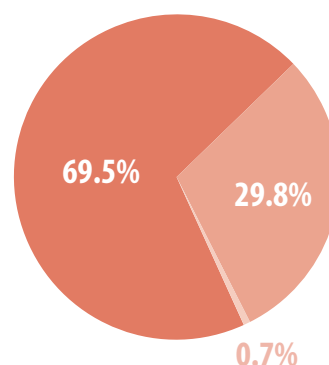
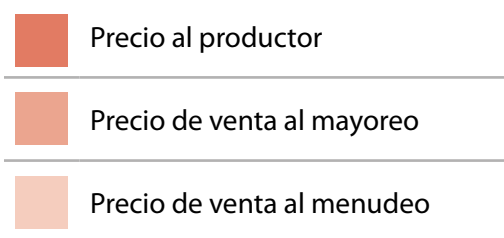
Precio (\$/kg)

Margen (\$/kg)

Productor	23.02	De comercialización	10.08
Mayoreo	32.88	Del mayorista	9.86
Consumidor	33.10	De distribución al menudeo	0.22

Fuente: SIAP, SNIIM e INEGI.

Participación porcentual en el precio final del huevo rojo en la cadena productiva, marzo 2015



Productor
Puebla



Destino
Puebla, Pue.

Precio (\$/kg)

Margen (\$/kg)

Productor	22.31	De comercialización	14.45
Mayoreo	31.58	Del mayorista	9.27
Consumidor	36.76	De distribución al menudeo	5.18

Fuente: SIAP, SNIIM e INEGI.

Participación porcentual en el precio final del huevo rojo en la cadena productiva, marzo 2015

