












# Márgenes de comercialización

**Frijol**

**Bayo**  
Marzo 2015

# Bayo

Entidad productora	Centro de abasto y ciudad monitoreada		Precios (\$/kg)			Margen de comercialización (\$/kg)		
			 Productor <sup>1/</sup>	 Mayoreo <sup>2/</sup>	 Consumidor <sup>3/</sup>	 Mayorista	 Menudeo	Total
San Luis Potosí	Aguascalientes, Ags.		4.96	7.50	11.75	2.54	4.25	6.79
Jalisco	Colima, Col.		15.49	31.86	32.25	16.37	0.39	16.76
Zacatecas	Distrito Federal		6.10	12.50	27.19	6.40	14.69	21.09
Puebla	Oaxaca, Oax.		9.21	21.00	25.00	11.79	4.00	15.79
Zacatecas	San Luis Potosí, S.L.P.		6.10	9.04	12.28	2.94	3.24	6.18
Zacatecas	Mérida, Yuc.		6.10	18.00	16.90	11.90	-1.10	10.80

## Origen y destino de la producción y comercialización del frijol bayo



<sup>1/</sup> Precio medio rural reportado de la producción acumulada para el ciclo primavera-verano 2014 y otoño-invierno 2014-2015.

<sup>2/</sup> Se refiere al precio promedio frecuente de venta.

<sup>3/</sup> Se refiere al precio promedio registrado en los distintos puntos de venta al menudeo.

Fuente: SIAP, SNIIM e INEGI.



# Comentarios

- En el mes de marzo, el seguimiento del comportamiento de los precios para este producto se realizó en seis ciudades.
- La producción de frijol bayo que se comercializó en los principales mercados nacionales provino mayoritariamente de cuatro entidades: Jalisco, Puebla, San Luis Potosí y Zacatecas.

## Precio al Productor (\$/Kg)

- El **precio más alto** se localizó en Jalisco con **\$15.49**
- El **precio más bajo** se situó en San Luis Potosí con **\$4.96**
- Estas cotizaciones marcaron una diferencia de **\$10.53**

## Precio al Mayoreo (\$/Kg)

- El **precio más alto** se encontró en Colima, Col., con **\$31.86**
- El **precio más bajo** se registró Aguascalientes, Ags., con **\$7.50**
- Estas cotizaciones marcaron una diferencia de **\$24.36**

## Precio al Consumidor (\$/Kg)

- El **precio más alto** se ubicó en Colima, Col., con **\$32.25**
- El **precio más bajo** se detectó en Aguascalientes, Ags., con **\$11.75**
- Estas cotizaciones marcaron una diferencia de **\$20.50**

## Margen de comercialización (\$/Kg)

- El **más alto** se identificó en el Distrito Federal con **\$21.09**
- El **más bajo** se encontró en San Luis Potosí, S.L.P., con **\$6.18**
- Estas cotizaciones marcaron una diferencia de **\$14.91**

## Participación en el precio final (%)

Productor	Mayorista	Menudista
42.2	21.6	36.2
48.0	50.8	1.2
22.4	23.5	54.0
36.8	47.2	16.0
49.7	23.9	26.4
36.1	70.4	-6.5



## Precio (\$/Kg)

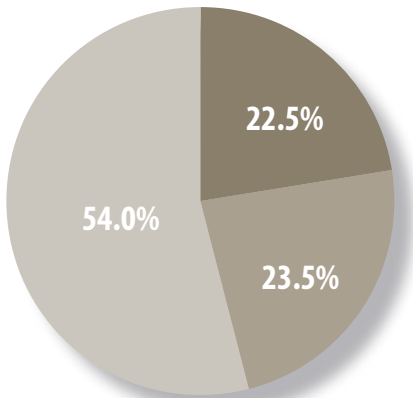
## Margen (\$/Kg)

Productor	6.10	De comercialización	21.09
Mayoreo	12.50	Del mayorista	6.40
Consumidor	27.19	De distribución al menudeo	14.69

Fuente: SIAP, SNIIM e INEGI.

## Participación porcentual en el precio final del frijol bayo en la cadena productiva, marzo 2015

	Precio al productor
	Precio de venta al mayoreo
	Precio de venta al menudeo





Productor  
**Puebla**



Destino  
**Oaxaca, Oax.**

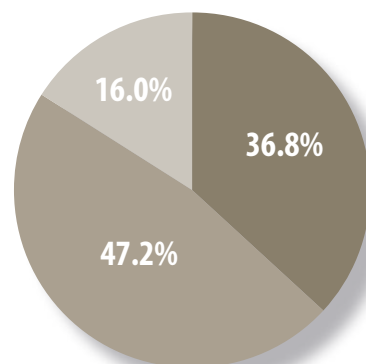
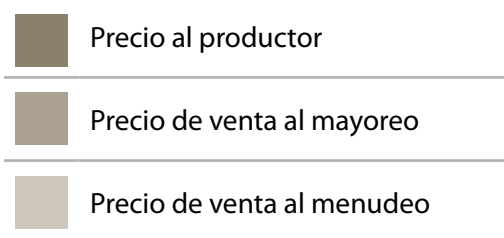
**Precio (\$/kg)**

**Margen (\$/kg)**

Productor	9.21	De comercialización	15.79
Mayoreo	21.00	Del mayorista	11.79
Consumidor	25.00	De distribución al menudeo	4.00

Fuente: SIAP, SNIIM e INEGI.

### Participación porcentual en el precio final del frijol bayo en la cadena productiva, marzo 2015



Productor  
**Jalisco**



Destino  
**Colima, Col.**

**Precio (\$/kg)**

**Margen (\$/kg)**

Productor	15.49	De comercialización	16.76
Mayoreo	31.86	Del mayorista	16.37
Consumidor	32.25	De distribución al menudeo	0.39

Fuente: SIAP, SNIIM e INEGI.

### Participación porcentual en el precio final del frijol bayo en la cadena productiva, marzo 2015

