











# Márgenes de comercialización

**Frijol**

**Flor de junio**

Marzo 2015

# Flor de junio

Entidad productora	Centro de abasto y ciudad monitoreada		Precios (\$/kg)			Margen de comercialización (\$/kg)		
			 Productor <sup>1/</sup>	 Mayoreo <sup>2/</sup>	 Consumidor <sup>3/</sup>	 Mayorista	 Menudeo	Total
San Luis Potosí	Aguascalientes, Ags.		5.67	9.50	14.83	3.83	5.33	9.16
Zacatecas	Guadalajara, Jal.		6.30	13.00	15.90	6.70	2.90	9.60
Zacatecas	Toluca, Edo. de Méx.		6.30	13.00	16.00	6.70	3.00	9.70
Michoacán	Morelia, Mich.		10.07	14.13	18.00	4.06	3.88	7.93
Zacatecas	Querétaro, Qro.		6.30	15.38	20.25	9.08	4.88	13.95

## Origen y destino de la producción y comercialización de frijol flor de junio



<sup>1/</sup> Precio medio rural reportado de la producción acumulada para el ciclo primavera-verano 2014 y otoño-invierno 2014-2015.

<sup>2/</sup> Se refiere al precio promedio frecuente de venta.

<sup>3/</sup> Se refiere al precio promedio registrado en los distintos puntos de venta al menudeo.

Fuente: SIAP, SNIIM e INEGI.





# Comentarios

- En el mes de marzo, el seguimiento del comportamiento de los precios para este producto se realizó en cinco ciudades.
- La producción de frijol flor de junio que se comercializó en los principales mercados nacionales provino mayoritariamente de tres entidades: Michoacán, San Luis Potosí y Zacatecas.

## Precio al Productor (\$/Kg)

- El **precio más alto** se localizó en Michoacán con **\$10.07**
- El **precio más bajo** se situó en San Luis Potosí con **\$5.67**
- Estas cotizaciones marcaron una diferencia de **\$4.39**

## Precio al Mayoreo (\$/Kg)

- El **precio más alto** se encontró en Querétaro, Qro., con **\$15.38**
- El **precio más bajo** se registró en Aguascalientes, Ags., con **\$9.50**
- Estas cotizaciones marcaron una diferencia de **\$5.88**

## Precio al Consumidor (\$/Kg)

- El **precio más alto** se ubicó en Querétaro, Qro., con **\$20.25**
- El **precio más bajo** se detectó en Aguascalientes, Ags., con **\$14.83**
- Estas cotizaciones marcaron una diferencia de **\$5.42**

## Margen de comercialización (\$/Kg)

- El **más alto** se identificó en Querétaro, Qro., con **\$13.95**
- El **más bajo** se encontró en Morelia, Mich., con **\$7.93**
- Estas cotizaciones marcaron una diferencia de **\$6.02**

## Participación en el precio final (%)

Productor	Mayorista	Menudista
38.3	25.8	36.0
39.6	42.1	18.2
39.4	41.9	18.8
55.9	22.6	21.5
31.1	44.8	24.1



Productor

Zacatecas



Destino

Toluca, Edo. de Méx.

## Precio (\$/Kg)

## Margen (\$/Kg)

Productor	6.30	De comercialización	9.70
Mayoreo	13.00	Del mayorista	6.70
Consumidor	16.00	De distribución al menudeo	3.00

Fuente: SIAP, SNIIM e INEGI.

## Participación porcentual en el precio final del frijol flor de junio en la cadena productiva, marzo 2015



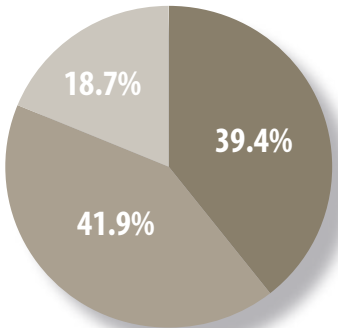
Precio al productor



Precio de venta al mayoreo



Precio de venta al menudeo





Productor  
**Zacatecas**



Destino  
**Guadalajara, Jal.**

### Precio (\$/kg)

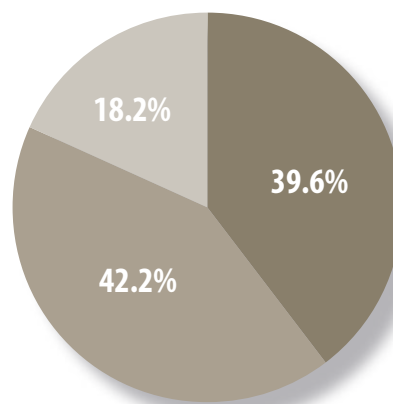
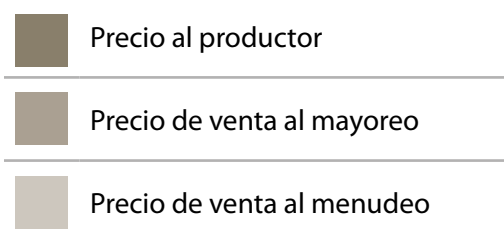
Productor	6.30
Mayoreo	13.00
Consumidor	15.90

### Margen (\$/kg)

De comercialización	9.60
Del mayorista	6.70
De distribución al menudeo	2.90

Fuente: SIAP, SNIIM e INEGI.

## Participación porcentual en el precio final del frijol flor de junio en la cadena productiva, marzo 2015



Productor  
**Michoacán**



Destino  
**Morelia, Mich.**

### Precio (\$/kg)

Productor	10.07
Mayoreo	14.13
Consumidor	18.00

### Margen (\$/kg)

De comercialización	7.93
Del mayorista	4.06
De distribución al menudeo	3.88

Fuente: SIAP, SNIIM e INEGI.

## Participación porcentual en el precio final del frijol flor de junio en la cadena productiva, marzo 2015

