

Márgenes de comercialización



Producto avícola

Huevo rojo

Febrero 2015

Huevo rojo

Entidad productora	Centro de abasto y ciudad monitoreada		Precios (\$/kg)			Margen de comercialización (\$/kg)		
			Productor ^{1/}	Mayoreo ^{2/}	Consumidor ^{3/}	Mayorista	Menudeo	Total
Jalisco	Distrito Federal		21.15	31.25	31.21	10.10	-0.04	10.06
Puebla	Acapulco, Gro.		21.33	28.75	35.69	7.42	6.94	14.36
Puebla	Toluca, Edo. de Méx.		21.33	30.30	30.60	8.97	0.30	9.27
Jalisco	Morelia, Mich.		21.15	30.13	35.22	8.98	5.10	14.07
Puebla	Puebla, Pue.		21.33	30.45	34.53	9.12	4.08	13.20

Origen y destino de la producción y comercialización del huevo rojo



^{1/} Se refiere al precio promedio al productor reportado en los Avances de producción pecuaria de las Delegaciones estatales de la SAGARPA.

^{2/} Se refiere al precio promedio de venta.

^{3/} Se refiere al precio promedio registrado en los distintos puntos de venta al menudeo.



Comentarios

- En el mes de febrero, el seguimiento del comportamiento de los precios para este producto se realizó en cinco ciudades.
- La producción de huevo rojo que se comercializó en los principales mercados nacionales son de dos entidades: Jalisco y Puebla.

Precio al productor (\$/kg)

- El **precio más alto** se localizó en Puebla con **\$21.33**
- El **precio más bajo** se situó en Jalisco con **\$21.15**
- Estas cotizaciones marcaron una diferencia de **\$0.18**

Precio al mayoreo (\$/kg)

- El **precio más alto** se encontró en Distrito Federal con **\$31.25**
- El **precio más bajo** se registró en Acapulco, Gro., con **\$28.75**
- Estas cotizaciones marcaron una diferencia de **\$2.50**

Precio al consumidor (\$/kg)

- El **precio más alto** se ubicó en Acapulco, Gro., con **\$35.69**
- El **precio más bajo** se detectó en Toluca, Edo. de Méx., con **\$30.60**
- Estas cotizaciones marcaron una diferencia de **\$5.09**

Margen de comercialización (\$/kg)

- El **más alto** se identificó en Acapulco, Gro., con **\$14.36**
- El **más bajo** se encontró en Toluca, Edo. de Méx. con **\$9.27**
- Estas cotizaciones marcaron una diferencia de **\$5.09**

Participación en el precio final (%)

Productor	Mayorista	Menudista
67.8	32.4	-0.1
59.8	20.8	19.4
69.7	29.3	1.0
60.1	25.5	14.5
61.8	26.4	11.8



Productor
Puebla



Destino

Acapulco, Gro.

Precio (\$/kg)

Margen (\$/kg)

Productor	21.33	De comercialización	14.36
Mayorero	28.75	Del mayorista	7.42
Consumidor	35.69	De distribución al menudeo	6.94

Fuente: SIAP, SNIIM e INEGI.

Participación porcentual en el precio final del huevo rojo en la cadena productiva, febrero 2015



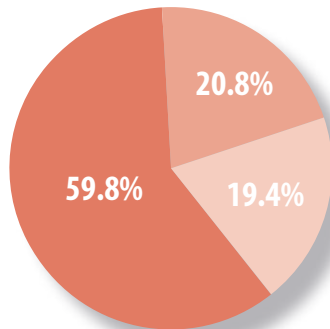
Precio al productor



Precio de venta al mayoreo



Precio de venta al menudeo





Productor
Puebla



Destino
Toluca,
Edo. de Méx.

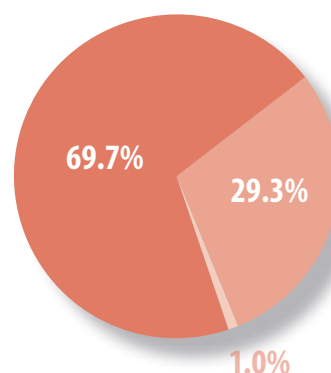
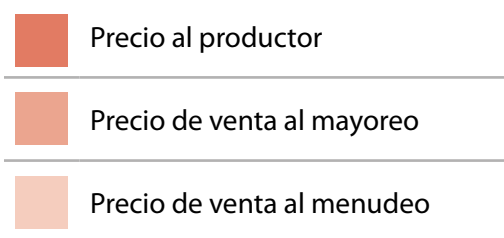
Precio (\$/kg)

Margen (\$/kg)

Productor	21.33	De comercialización	9.27
Mayoreo	30.30	Del mayorista	8.97
Consumidor	30.60	De distribución al menudeo	0.30

Fuente: SIAP, SNIIM e INEGI.

Participación porcentual en el precio final del huevo rojo en la cadena productiva, febrero 2015



Productor
Puebla



Destino
Puebla, Pue.

Precio (\$/kg)

Margen (\$/kg)

Productor	21.33	De comercialización	13.20
Mayoreo	30.45	Del mayorista	9.12
Consumidor	34.53	De distribución al menudeo	4.08

Fuente: SIAP, SNIIM e INEGI.

Participación porcentual en el precio final del huevo rojo en la cadena productiva, febrero 2015

