












Márgenes de comercialización

Frijol

Bayo
Febrero 2015

Bayo

Entidad productora	Centro de abasto y ciudad monitoreada		Precios (\$/kg)			Margen de comercialización (\$/kg)		
			 Productor ^{1/}	 Mayoreo ^{2/}	 Consumidor ^{3/}	 Mayorista	 Menudeo	Total
Nayarit	Aguascalientes, Ags.		4.50	7.88	11.00	3.38	3.12	6.50
Puebla	Colima, Col.		8.00	29.97	30.25	21.97	0.28	22.25
Puebla	Distrito Federal		8.00	11.63	26.56	3.63	14.93	18.56
Puebla	Oaxaca, Oax.		8.00	20.00	25.00	12.00	5.00	17.00
Nayarit	San Luis Potosí, S.L.P.		4.50	8.56	11.85	4.06	3.29	7.35
Puebla	Mérida, Yuc.		8.00	18.00	16.90	10.00	-1.10	8.90

Origen y destino de la producción y comercialización del frijol bayo



^{1/} Precio medio rural reportado de la producción acumulada para el ciclo Primavera-Verano 2014 y Otoño-Invierno 2014-2015.

^{2/} Se refiere al precio promedio de venta.

^{3/} Se refiere al precio promedio registrado en los distintos puntos de venta al menudeo.

Fuente: SIAP, SNIIM e INEGI.



Comentarios

- En el mes de febrero, el seguimiento del comportamiento de los precios para este producto se realizó en seis ciudades.
- La producción de frijol bayo que se comercializó en los principales mercados nacionales provino mayoritariamente de dos entidades: Nayarit y Puebla.

Precio al Productor (\$/Kg)

- El **precio más alto** se localizó en Puebla, Pue., con **\$8.00**
- El **precio más bajo** se situó en Nayarit, Ags., con **\$4.50**
- Estas cotizaciones marcaron una diferencia de **\$3.50**

Precio al Mayoreo (\$/Kg)

- El **precio más alto** se encontró en Colima, Col., con **\$29.97**
- El **precio más bajo** se registró Aguascalientes, Ags., con **\$7.88**
- Estas cotizaciones marcaron una diferencia de **\$22.09**

Precio al Consumidor (\$/Kg)

- El **precio más alto** se ubicó en Colima, Col., con **\$30.25**
- El **precio más bajo** se detectó en Aguascalientes, Ags., con **\$11.00**
- Estas cotizaciones marcaron una diferencia de **\$19.25**

Margen de comercialización (\$/Kg)

- El **más alto** se identificó en Colima, Col., con **\$22.25**
- El **más bajo** se encontró en Aguascalientes, Ags., con **\$6.50**
- Estas cotizaciones marcaron una diferencia de **\$15.75**

Participación en el precio final (%)

Productor	Mayorista	Menudista
40.9	30.7	28.4
26.4	72.6	0.9
30.1	13.7	56.2
32.0	48.0	20.0
38.0	34.3	27.8
47.3	59.2	-6.5



Productor
Puebla



Destino
Distrito Federal

Precio (\$/Kg)

Margen (\$/Kg)

Productor	8.00	De comercialización	18.56
Mayoreo	11.63	Del mayorista	3.63
Consumidor	26.56	De distribución al menudeo	14.93

Fuente: SIAP, SNIIM e INEGI.

Participación porcentual en el precio final del frijol bayo en la cadena productiva, febrero 2015



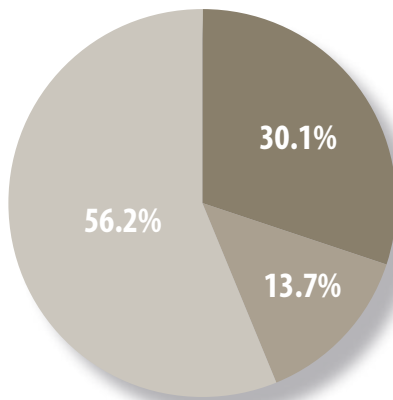
Precio al productor



Precio de venta al mayoreo



Precio de venta al menudeo





Productor
Puebla



Destino
Oaxaca, Oax.

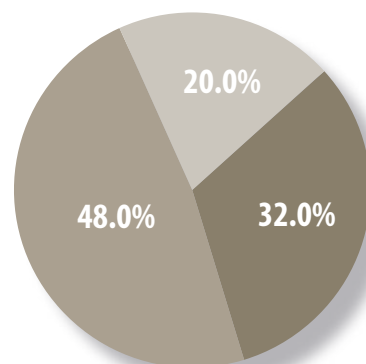
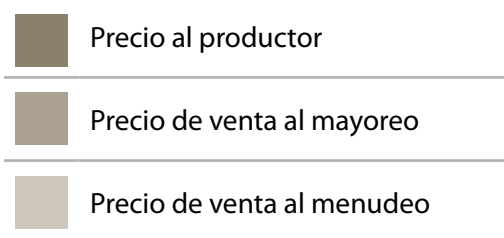
Precio (\$/kg)

Margen (\$/kg)

Productor	8.00	De comercialización	17.00
Mayoreo	20.00	Del mayorista	11.50
Consumidor	25.00	De distribución al menudeo	5.00

Fuente: SIAP, SNIIM e INEGI.

Participación porcentual en el precio final del frijol bayo en la cadena productiva, febrero 2015



Productor
Puebla



Destino
Colima, Col.

Precio (\$/kg)

Margen (\$/kg)

Productor	8.00	De comercialización	22.25
Mayoreo	29.97	Del mayorista	21.97
Consumidor	30.25	De distribución al menudeo	0.28

Fuente: SIAP, SNIIM e INEGI.

Participación porcentual en el precio final del frijol bayo en la cadena productiva, febrero 2015

