

# Márgenes de comercialización











**Frijol**

**Flor de junio**

Febrero 2015



# Flor de junio

Entidad productora	Centro de abasto y ciudad monitoreada	Precios (\$/kg)			Margen de comercialización (\$/kg)		
		 Productor <sup>1/</sup>	 Mayoreo <sup>2/</sup>	 Consumidor <sup>3/</sup>	 Mayorista	 Menudeo	Total
Guanajuato	Aguascalientes, Ags.	 6.91	8.75	13.58	1.84	4.83	6.67
Michoacán	Guadalajara, Jal.	 9.65	11.75	15.90	2.10	4.15	6.25
Michoacán	Toluca, Edo. de Méx.	 9.65	12.50	16.00	2.85	3.50	6.35
Michoacán	Morelia, Mich.	 9.65	13.75	18.00	4.10	4.25	8.35
Hidalgo	Querétaro, Qro.	 10.00	13.50	17.75	3.50	4.25	7.75

## Origen y destino de la producción y comercialización de frijol flor de junio



<sup>1/</sup> Precio medio rural reportado de la producción acumulada para el ciclo Primavera-Verano 2014 y Otoño-Invierno 2014-2015.

<sup>2/</sup> Se refiere al precio promedio de venta.

<sup>3/</sup> Se refiere al precio promedio registrado en los distintos puntos de venta al menudeo.

**Fuente:** SIAP, SNIIM e INEGI.





# Comentarios

- En el mes de febrero, el seguimiento del comportamiento de los precios para este producto se realizó en cinco ciudades.
- La producción de frijol flor de junio que se comercializó en los principales mercados nacionales provino mayoritariamente de tres entidades: Guanajuato, Hidalgo y Michoacán.

## Precio al Productor (\$/Kg)

- El **precio más alto** se localizó en Hidalgo, con **\$10.00**
- El **precio más bajo** se situó en Guanajuato, con **\$6.91**
- Estas cotizaciones marcaron una diferencia de **\$3.09**

## Precio al Mayoreo (\$/Kg)

- El **precio más alto** se encontró en Morelia, Mich., con **\$13.75**
- El **precio más bajo** se registró en Aguascalientes, Ags., con **\$8.75**
- Estas cotizaciones marcaron una diferencia de **\$5.00**

## Precio al Consumidor (\$/Kg)


- El **precio más alto** se ubicó en Morelia, Mich., con **\$18.00**
- El **precio más bajo** se detectó en Aguascalientes, Ags., con **\$13.58**
- Estas cotizaciones marcaron una diferencia de **\$4.42**

## Margen de comercialización (\$/Kg)

- El **más alto** se identificó en Morelia, Mich., con **\$8.35**
- El **más bajo** se encontró en Guadalajara, Jal., con **\$6.25**
- Estas cotizaciones marcaron una diferencia de **\$2.10**

## Participación en el precio final (%)

Productor	Mayorista	Menudista
50.9	13.5	35.6
60.7	13.2	26.1
60.3	17.8	21.9
53.6	22.8	23.6
56.3	19.7	23.9



Productor  
Michoacán



Destino  
Toluca,  
Edo. de Méx.

## Precio (\$/Kg)

## Margen (\$/Kg)

Productor	9.65	De comercialización	6.35
Mayoreo	12.50	Del mayorista	2.85
Consumidor	16.00	De distribución al menudeo	3.50

Fuente: SIAP, SNIIM e INEGI.

## Participación porcentual en el precio final del frijol flor de junio en la cadena productiva, febrero 2015



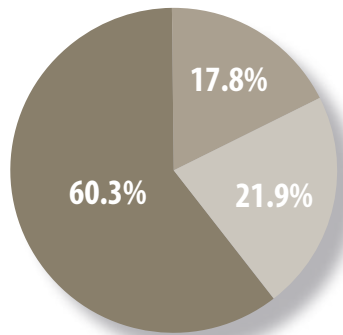
Precio al productor



Precio de venta al mayoreo



Precio de venta al menudeo





Productor  
**Michoacán**



Destino  
**Guadalajara, Jal.**

### Precio (\$/kg)

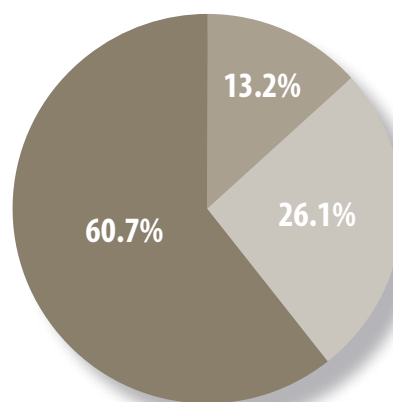
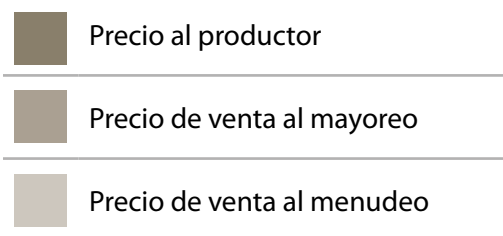
Productor	9.65
Mayoreo	11.75
Consumidor	15.90

### Margen (\$/kg)

De comercialización	6.25
Del mayorista	2.10
De distribución al menudeo	4.15

Fuente: SIAP, SNIIM e INEGI.

## Participación porcentual en el precio final del frijol flor de junio en la cadena productiva, febrero 2015



Productor  
**Michoacán**



Destino  
**Morelia, Mich.**

### Precio (\$/kg)

Productor	9.65
Mayoreo	13.75
Consumidor	18.00

### Margen (\$/kg)

De comercialización	8.35
Del mayorista	4.10
De distribución al menudeo	4.25

Fuente: SIAP, SNIIM e INEGI.

## Participación porcentual en el precio final del frijol flor de junio en la cadena productiva, febrero 2015

