



































Márgenes de comercialización

Producto avícola

Huevo blanco

Enero 2015

Huevo blanco

| Entidad productora | Centro de abasto y ciudad monitoreada | | Precios (\$/kg) | | | Margen de comercialización (\$/kg) | | |
|--------------------|---------------------------------------|---|---|---|--|---|---|-------|
| | | |  Productor ^{1/} |  Mayoreo ^{2/} |  Consumidor ^{3/} |  Mayorista |  Menudeo | Total |
| Jalisco | Aguascalientes, Ags. |  | 20.86 | 25.18 | 31.87 | 4.32 | 6.69 | 11.01 |
| Sonora | Tijuana, B.C. |  | 24.07 | 28.73 | 38.04 | 4.66 | 9.31 | 13.97 |
| Sonora | La Paz, B.C.S. |  | 24.07 | 28.50 | 34.79 | 4.43 | 6.29 | 10.72 |
| Yucatán | Campeche, Camp. |  | 23.05 | 27.85 | 31.05 | 4.80 | 3.20 | 8.00 |
| Durango | Torreón, Coah. |  | 19.13 | 26.70 | 32.31 | 7.57 | 5.61 | 13.18 |
| Durango | Colima, Col. |  | 19.13 | 28.50 | 32.18 | 9.37 | 3.68 | 13.05 |
| Jalisco | Chihuahua, Chih. |  | 20.86 | 28.13 | 34.18 | 7.27 | 6.05 | 13.32 |
| Jalisco | Distrito Federal |  | 20.86 | 29.13 | 33.64 | 8.27 | 4.51 | 12.78 |
| Durango | Durango, Dgo. |  | 19.13 | 27.50 | 33.04 | 8.37 | 5.54 | 13.91 |
| Guanajuato | León, Gto. |  | 22.29 | 25.00 | 32.69 | 2.71 | 7.69 | 10.40 |
| Puebla | Acapulco, Gro. |  | 20.49 | 27.75 | 35.22 | 7.26 | 7.47 | 14.73 |
| Jalisco | Guadalajara, Jal. |  | 20.86 | 27.88 | 33.03 | 7.02 | 5.15 | 12.17 |
| Puebla | Toluca, Edo. de Méx. |  | 20.49 | 29.18 | 29.68 | 8.69 | 0.50 | 9.19 |
| Jalisco | Morelia, Mich. |  | 20.86 | 28.00 | 33.51 | 7.14 | 5.51 | 12.65 |
| Jalisco | Tepic, Nay. |  | 20.86 | 26.63 | 31.32 | 5.77 | 4.69 | 10.46 |
| Nuevo León | Monterrey, N.L. |  | 23.55 | 27.50 | 33.39 | 3.95 | 5.89 | 9.84 |
| Puebla | Oaxaca, Oax. |  | 20.49 | 26.65 | 32.26 | 6.16 | 5.61 | 11.77 |
| Puebla | Puebla, Pue. |  | 20.49 | 28.88 | 33.34 | 8.39 | 4.46 | 12.85 |
| Jalisco | Querétaro, Qro. |  | 20.86 | 28.88 | 30.71 | 8.02 | 1.83 | 9.85 |
| Yucatán | Chetumal, Q. Roo. |  | 23.05 | 23.59 | 31.09 | 0.54 | 7.50 | 8.04 |
| Sonora | San Luis Potosí, S.L.P. |  | 24.07 | 27.50 | 33.47 | 3.43 | 5.97 | 9.40 |
| Jalisco | Culiacán, Sin. |  | 20.86 | 25.13 | 33.27 | 4.27 | 8.14 | 12.41 |
| Sonora | Hermosillo, Son. |  | 24.07 | 26.75 | 32.86 | 2.68 | 6.11 | 8.79 |
| Puebla | Villahermosa, Tab. |  | 20.49 | 25.79 | 31.55 | 5.30 | 5.76 | 11.06 |
| Nuevo León | Tampico, Tamps. |  | 23.55 | 29.75 | 35.37 | 6.20 | 5.62 | 11.82 |
| Puebla | Veracruz, Ver. |  | 20.49 | 29.44 | 35.29 | 8.95 | 5.85 | 14.80 |
| Yucatán | Mérida, Yuc. |  | 23.05 | 25.75 | 31.53 | 2.70 | 5.78 | 8.48 |

Comentarios

- En el mes de enero, el seguimiento del comportamiento de los precios para este producto se realizó en 27 ciudades.
- La producción de huevo blanco que se comercializó en los principales mercados nacionales provino mayoritariamente de siete entidades: Durango, Guanajuato, Jalisco, Nuevo León, Puebla, Sonora y Yucatán.

Precio al productor (\$/kg)

- El **precio más alto** se localizó en Durango con **\$24.07**
- El **precio más bajo** se situó en Jalisco con **\$19.13**
- Estas cotizaciones marcaron una diferencia de **\$4.94**

Precio al mayoreo (\$/kg)

- El **precio más alto** se encontró en el Tampico, Tamps., con **\$29.75**
- El **precio más bajo** se registró en Chetumal, Q. Roo, con **\$23.59**
- Estas cotizaciones marcaron una diferencia de **\$6.16**

Precio al consumidor (\$/kg)

- El **precio más alto** se ubicó en Tijuana, B.C. con **\$38.04**
- El **precio más bajo** se detectó en Toluca, Edo. de Méx., con **\$29.68**
- Estas cotizaciones marcaron una diferencia de **\$8.78**

Márgen de comercialización (\$/kg)

- El **más alto** se identificó en Veracruz, Ver., con **\$14.80**
- El **más bajo** se encontró en Campeche, Camp., con **\$8.00**
- Estas cotizaciones marcaron una diferencia de **\$6.80**



Origen y destino de la producción y comercialización del huevo blanco

- Los estados de Jalisco (50%) y Puebla (20%) concentran 70% de la producción de huevo del país.
- La producción de huevo es constante durante todo el año; sin embargo, en periodo invernal disminuye ligeramente, porque también el consumo es menor.

Participación en el precio final (%)

| Productor | Mayorista | Menudista |
|-----------|-----------|-----------|
| 65.5 | 13.6 | 21.0 |
| 63.3 | 12.3 | 24.5 |
| 69.2 | 12.7 | 18.1 |
| 74.2 | 15.5 | 10.3 |
| 59.2 | 23.4 | 17.4 |
| 59.4 | 29.1 | 11.4 |
| 61.0 | 21.3 | 17.7 |
| 62.0 | 24.6 | 13.4 |
| 57.9 | 25.3 | 16.8 |
| 68.2 | 8.3 | 23.5 |
| 58.2 | 20.6 | 21.2 |
| 63.2 | 21.3 | 15.6 |
| 69.0 | 29.3 | 1.7 |
| 62.3 | 21.3 | 16.4 |
| 66.6 | 18.4 | 15.0 |
| 70.5 | 11.8 | 17.6 |
| 63.5 | 19.1 | 17.4 |
| 61.5 | 25.2 | 13.4 |
| 67.9 | 26.1 | 6.0 |
| 74.1 | 1.7 | 24.1 |
| 71.9 | 10.2 | 17.8 |
| 62.7 | 12.8 | 24.5 |
| 73.3 | 8.2 | 18.6 |
| 64.9 | 16.8 | 18.3 |
| 66.6 | 17.5 | 15.9 |
| 58.1 | 25.4 | 16.6 |
| 73.1 | 8.6 | 18.3 |



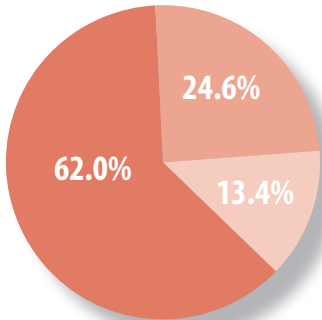
| Precio (\$/Kg) | | Margen (\$/Kg) | |
|----------------|-------|----------------------------|-------|
| Productor | 20.86 | De comercialización | 12.78 |
| Mayoreo | 29.13 | Del mayorista | 8.27 |
| Consumidor | 33.64 | De distribución al menudeo | 4.51 |

Fuente: SIAP, SNIIM e INEGI.

Participación porcentual en el precio final del huevo blanco en la cadena productiva, enero 2015

^{1/} Se refiere al precio promedio al productor reportado en el Avance de producción pecuaria de las Delegaciones estatales de la SAGARPA.
^{2/} Se refiere al precio promedio de venta.
^{3/} Se refiere al precio promedio registrado en los distintos puntos de venta al menudeo.
Fuente: SIAP, SNIIM e INEGI.

| |
|----------------------------|
| Precio al productor |
| Precio de venta al mayoreo |
| Precio de venta al menudeo |





Productor
Jalisco



Destino
Guadalajara, Jal.

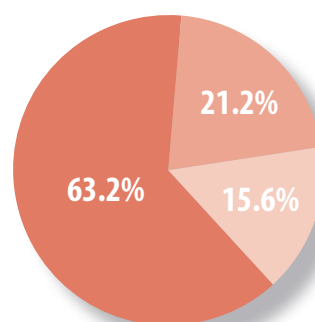
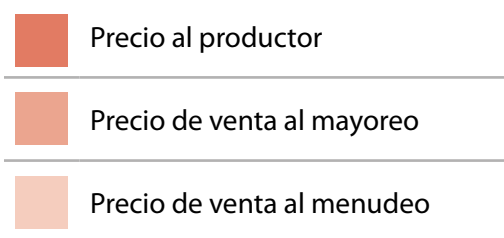
Precio (\$/kg)

Margen (\$/kg)

| Productor | 20.86 | De comercialización | 12.17 |
|------------|-------|----------------------------|-------|
| Mayoreo | 27.88 | Del mayorista | 7.02 |
| Consumidor | 33.03 | De distribución al menudeo | 5.15 |

Fuente: SIAP, SNIIM e INEGI.

Participación porcentual en el precio final del huevo blanco en la cadena productiva, enero 2015



Productor
Nuevo León



Destino
Monterrey N.L.

Precio (\$/kg)

Margen (\$/kg)

| Productor | 23.55 | De comercialización | 9.84 |
|------------|-------|----------------------------|------|
| Mayoreo | 27.50 | Del mayorista | 3.95 |
| Consumidor | 33.39 | De distribución al menudeo | 5.89 |

Fuente: SIAP, SNIIM e INEGI.

Participación porcentual en el precio final del huevo blanco en la cadena productiva, enero 2015

