

# Márgenes de comercialización

**Frijol**

**Negro**  
Enero 2015

# Negro

Entidad productora	Centro de abasto y ciudad monitoreada		Precios (\$/kg)			Margen de comercialización (\$/kg)		
			Productor <sup>1/</sup>	Mayoreo <sup>2/</sup>	Consumidor <sup>3/</sup>	Mayorista	Menudeo	Total
Zacatecas	Tijuana, B.C.		8.00	18.00	30.00	10.00	12.00	22.00
Campeche	Campeche, Camp.		12.92	21.90	16.71	8.98	-5.19	3.79
Zacatecas	Distrito Federal		8.00	13.00	17.80	5.00	4.80	9.80
Zacatecas	Durango, Dgo.		8.00	8.38	13.22	0.38	4.84	5.22
Zacatecas	León, Gto.		8.00	13.75	16.77	5.75	3.02	8.77
Nayarit	Guadalajara, Jal.		8.00	12.88	29.69	4.88	16.81	21.69
Puebla	Toluca, Edo. de Méx.		10.53	12.50	16.28	1.97	3.78	5.75
Veracruz	Morelia, Mich.		10.02	13.25	17.17	3.23	3.92	7.15
Chiapas	Tepic, Nay.		12.23	13.00	20.00	0.77	7.00	7.77
Oaxaca	Oaxaca, Oax.		10.29	19.00	18.51	8.71	-0.49	8.22
Veracruz	Puebla, Pue.		10.02	12.63	17.33	2.61	4.70	7.31
Zacatecas	Querétaro, Qro.		8.00	11.75	16.83	3.75	5.08	8.83
Quintana Roo	Chetumal, Q. Roo.		12.20	30.00	18.16	17.80	-11.84	5.96
Zacatecas	San Luis Potosí, S.L.P.		8.00	11.18	23.19	3.18	12.01	15.19
Zacatecas	Hermosillo, Son.		8.00	12.50	18.00	4.50	5.50	10.00
Chiapas	Villahermosa, Tab.		12.23	18.50	16.34	6.27	-2.16	4.11
Veracruz	Tampico, Tamps.		10.02	14.00	17.80	3.98	3.80	7.78
Veracruz	Veracruz, Ver.		10.02	18.88	18.44	8.86	-0.44	8.42
Zacatecas	Mérida, Yuc.		8.00	13.60	16.24	5.60	2.64	8.24

## Origen y destino de la producción y comercialización del frijol negro



\*Nota: Incluye todas las variedades de frijol negro

<sup>1/</sup> Precio medio rural reportado de la producción acumulada para el ciclo Primavera-Verano 2014 y Otoño-Invierno 2014-2015.

<sup>2/</sup> Se refiere al precio promedio de venta.

<sup>3/</sup> Se refiere al precio promedio registrado en los distintos puntos de venta al menudeo.

Fuente: SIAP, SNIIM e INEGI.



# Comentarios

- En el mes de enero, el seguimiento del comportamiento de los precios para este producto se realizó en 19 ciudades.
- La producción de frijol negro que se comercializó en los principales mercados nacionales provino mayoritariamente de ocho entidades: Campeche, Chiapas, Nayarit, Oaxaca, Puebla, Quintana Roo, Veracruz y Zacatecas.

## Precio al Productor (\$/Kg)

- El **precio más alto** se localizó en Campeche, con **\$12.92**
- El **precio más bajo** se situó en Zacatecas, con **\$8.00**
- Estas cotizaciones marcaron una diferencia de **\$4.92**

## Precio al Mayoreo (\$/Kg)

- El precio más alto se encontró en Chetumal, Q. Roo, con **\$30.00**
- El precio más bajo se registró en Durango, Dgo., con **\$8.38**
- Estas cotizaciones marcaron una diferencia de **\$21.62**

## Precio al Consumidor (\$/Kg)

- El **precio más alto** se ubicó en Tijuana, B.C., con **\$30.00**
- El **precio más bajo** se detectó en Durango, Dgo., con **\$13.22**
- Estas cotizaciones marcaron una diferencia de **\$16.78**

## Margen de comercialización (\$/Kg)

- El **más alto** se identificó en Tijuana, B.C., con **\$22.00**
- El **más bajo** se encontró en Campeche, Camp., con **\$3.79**
- Estas cotizaciones marcaron una diferencia de **\$18.21**

## Participación en el precio final (%)

Productor	Mayorista	Menudista
26.7	33.3	40.0
77.3	53.7	-31.1
44.9	28.1	27.0
60.5	2.9	36.6
47.7	34.3	18.0
26.9	16.4	56.6
64.7	12.1	23.2
58.4	18.8	22.8
61.2	3.9	35.0
55.6	47.1	-2.6
57.8	15.1	27.1
47.5	22.3	30.2
67.2	98.0	-65.2
34.5	13.7	51.8
44.4	25.0	30.6
74.8	38.4	-13.2
56.3	22.4	21.3
54.3	48.0	-2.4
49.3	34.5	16.3

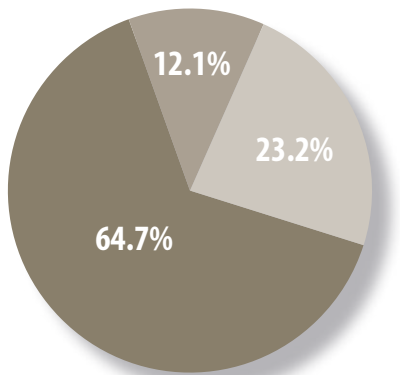


Precio (\$/Kg)		Margen (\$/Kg)	
Productor	10.53	De comercialización	5.75
Mayoreo	12.50	Del mayorista	1.97
Consumidor	16.28	De distribución al menudeo	3.78

Fuente: SIAP, SNIIM e INEGI.

## Participación porcentual en el precio final del frijol negro en la cadena productiva, enero 2015

- Precio al productor
- Precio de venta al mayoreo
- Precio de venta al menudeo







Productor  
**Nayarit**



Destino  
**Guadalajara, Jal.**

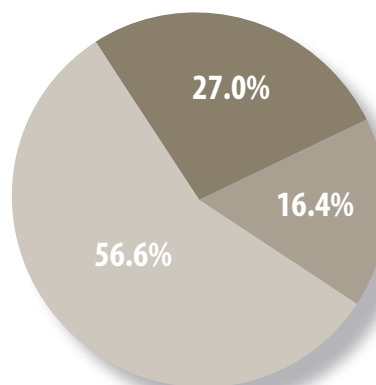
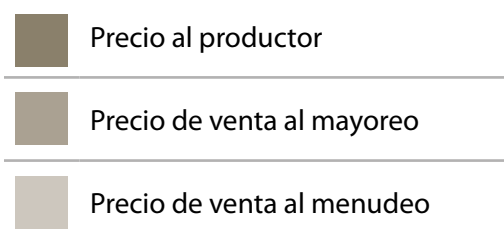
**Precio (\$/kg)**

**Margen (\$/kg)**

Productor	8.00	De comercialización	21.69
Mayoreo	12.88	Del mayorista	4.88
Consumidor	29.69	De distribución al menudeo	16.81

Fuente: SIAP, SNIIM e INEGI.

### Participación porcentual en el precio final del frijol negro en la cadena productiva, enero 2015



Productor  
**Zacatecas**



Destino  
**Distrito Federal**

**Precio (\$/kg)**

**Margen (\$/kg)**

Productor	8.00	De comercialización	9.80
Mayoreo	13.00	Del mayorista	5.00
Consumidor	17.80	De distribución al menudeo	4.80

Fuente: SIAP, SNIIM e INEGI.

### Participación porcentual en el precio final del frijol negro en la cadena productiva, enero 2015

