

Márgenes de comercialización



































Hortalizas

Tomate verde

Enero 2015

Tomate verde

| Entidad productora | Centro de abasto y ciudad monitoreada | | Precios (\$/kg) | | | Margen de comercialización (\$/kg) | | |
|---------------------|---------------------------------------|---|---|---|--|---|---|-------|
| | | |  Productor ^{1/} |  Mayoreo ^{2/} |  Consumidor ^{3/} |  Mayorista |  Menudeo | Total |
| Sonora | Aguascalientes, Ags. |  | 4.61 | 9.47 | 15.08 | 4.86 | 5.61 | 10.47 |
| Sinaloa | Tijuana, B.C. |  | 6.61 | 14.74 | 21.12 | 8.13 | 6.38 | 14.51 |
| Baja California Sur | La Paz, B.C.S. |  | 3.79 | 9.17 | 18.72 | 5.38 | 9.55 | 14.93 |
| Sinaloa | Campeche, Camp. |  | 6.61 | 9.57 | 24.30 | 2.96 | 14.73 | 17.69 |
| Sinaloa | Cd. Juárez, Chih. |  | 6.61 | 13.46 | 24.15 | 6.85 | 10.69 | 17.54 |
| Sinaloa | Torreón, Coah. |  | 6.61 | 13.06 | 24.90 | 6.45 | 11.84 | 18.29 |
| Colima | Colima, Col. |  | 13.00 | 14.12 | 20.33 | 1.12 | 6.21 | 7.33 |
| Sinaloa | Distrito Federal |  | 6.61 | 11.89 | 20.75 | 5.28 | 8.86 | 14.14 |
| Sinaloa | Durango, Dgo. |  | 6.61 | 12.07 | 18.92 | 5.46 | 6.85 | 12.31 |
| Guanajuato | León, Gto. |  | 3.00 | 8.91 | 14.57 | 5.91 | 5.66 | 11.57 |
| Puebla | Acapulco, Gro. |  | 4.61 | 12.53 | 21.61 | 7.92 | 9.08 | 17.00 |
| Nayarit | Guadalajara, Jal. |  | 7.37 | 13.67 | 18.87 | 6.30 | 5.20 | 11.50 |
| Morelos | Toluca, Edo. de Méx. |  | 6.80 | 12.54 | 20.91 | 5.74 | 8.37 | 14.11 |
| Michoacán | Morelia, Mich. |  | 5.31 | 11.18 | 19.95 | 5.87 | 8.77 | 14.64 |
| Nayarit | Tepic, Nay. |  | 7.37 | 11.66 | 17.89 | 4.29 | 6.23 | 10.52 |
| Sinaloa | Monterrey, N.L. |  | 6.61 | 13.72 | 24.12 | 7.11 | 10.40 | 17.51 |
| Puebla | Oaxaca, Oax. |  | 4.61 | 9.85 | 15.74 | 5.24 | 5.89 | 11.13 |
| Puebla | Puebla, Pue. |  | 4.61 | 13.04 | 20.57 | 8.43 | 7.53 | 15.96 |
| Morelos | Querétaro, Qro. |  | 6.80 | 12.58 | 19.96 | 5.78 | 7.38 | 13.16 |
| Sinaloa | Chetumal, Q. Roo. |  | 6.61 | 12.00 | 21.44 | 5.39 | 9.44 | 14.83 |
| Sinaloa | San Luis Potosí, S.L.P. |  | 6.61 | 11.40 | 19.82 | 4.79 | 8.42 | 13.21 |
| Sinaloa | Culiacán, Sin. |  | 6.61 | 9.09 | 20.09 | 2.48 | 11.00 | 13.48 |
| Zacatecas | Hermosillo, Son. |  | 2.54 | 12.67 | 22.32 | 10.13 | 9.65 | 19.78 |
| Puebla | Villahermosa, Tab. |  | 4.61 | 20.87 | 24.71 | 16.26 | 3.84 | 20.10 |
| Puebla | Tampico, Tamps. |  | 4.61 | 14.06 | 24.05 | 9.45 | 9.99 | 19.44 |
| Sinaloa | Veracruz, Ver. |  | 6.61 | 15.39 | 19.62 | 8.78 | 4.23 | 13.01 |
| Sinaloa | Mérida, Yuc. |  | 6.61 | 10.19 | 24.12 | 3.58 | 13.93 | 17.51 |

Comentarios

- En el mes de enero, el seguimiento del comportamiento de los precios para este producto se realizó en 27 ciudades.
- La producción de tomate verde que se comercializó en los principales mercados nacionales provino mayoritariamente de 10 entidades: Baja California Sur, Colima, Guanajuato, Michoacán, Morelos, Nayarit, Puebla, Sinaloa, Sonora y Zacatecas.

Precio al Productor (\$/kg)

- El **precio más alto** se localizó en Colima con **\$13.00**
- El **precio más bajo** se situó en Zacatecas con **\$2.54**
- Estas cotizaciones marcaron una diferencia de **\$10.46**

Precio al Mayoreo (\$/kg)

- El **precio más alto** se encontró en Villahermosa, Tab., con **\$20.87**
- El **precio más bajo** se registró en León Gto., con **\$8.91**
- Estas cotizaciones marcaron una diferencia de **\$11.96**

Precio al Consumidor (\$/kg)

- El **precio más alto** se ubicó en Torreón, Coah., con **\$24.90**
- El **precio más bajo** se detectó en León, Gto., con **\$14.57**
- Estas cotizaciones marcaron una diferencia de **\$10.33**

Márgen de Comercialización (\$/kg)

- El **más alto** se identificó en Villahermosa, Tab., con **\$20.10**
- El **más bajo** se encontró en Colima, Col., con **\$7.33**
- Estas cotizaciones marcaron una diferencia de **\$12.77**



Origen y destino de la producción y comercialización del tomate verde

- La producción del tomate verde en promedio es ligeramente mayor en el ciclo primavera - verano con 52%, mientras que el restante 48% se genera en el otoño - invierno.
- La producción nacional de esta hortaliza se realiza en 29 entidades federativas, entre las que destacan: Durango, Yucatán, Chiapas, Coahuila y Oaxaca, que generan 5% cada una.
- El tomate verde se produce todo el año, pero en los meses enero, febrero y octubre se genera poco más de una tercera parte de la producción nacional.



Precio (\$/Kg)

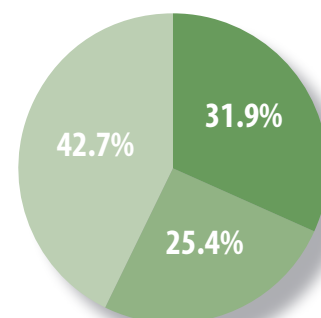
Margen (\$/Kg)

| Productor | 6.61 | De comercialización | 14.14 |
|------------|-------|----------------------------|-------|
| Mayoreo | 11.89 | Del mayorista | 5.28 |
| Consumidor | 20.75 | De distribución al menudeo | 8.86 |

Fuente: SIAP, SNIIM e INEGI.

Participación porcentual en el precio final del tomate verde en la cadena productiva, enero 2015

| |
|----------------------------|
| Precio al productor |
| Precio de venta al mayoreo |
| Precio de venta al menudeo |



^{1/} Se refiere al precio medio rural ponderado reportado en los Avances de Siembras y Cosechas de las Delegaciones estatales de la SAGARPA.

^{2/} Se refiere al precio promedio de venta.

^{3/} Se refiere al precio promedio registrado en los distintos puntos de venta al menudeo.

Fuente: SIAP, SNIIM e INEGI.



Productor
Sinaloa



Destino
Monterrey, N.L.

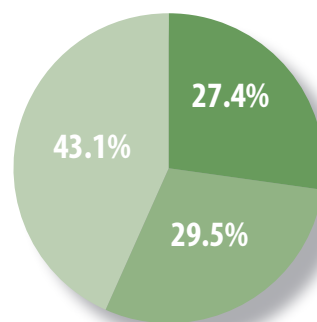
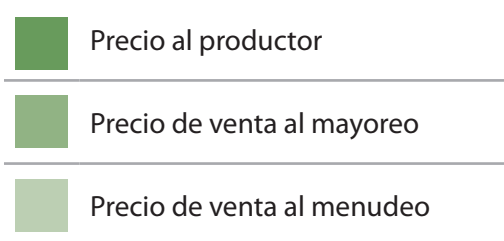
Precio (\$/kg)

Margen (\$/kg)

| Productor | 6.61 | De comercialización | 17.51 |
|------------|-------|----------------------------|-------|
| Mayoreo | 13.72 | Del mayorista | 7.11 |
| Consumidor | 24.12 | De distribución al menudeo | 10.40 |

Fuente: SIAP, SNIIM e INEGI.

Participación porcentual en el precio final del tomate verde en la cadena productiva, enero 2015



Productor
Nayarit



Destino
Guadalajara, Jal.

Precio (\$/kg)

Margen (\$/kg)

| Productor | 7.37 | De comercialización | 11.50 |
|------------|-------|----------------------------|-------|
| Mayoreo | 13.67 | Del mayorista | 6.30 |
| Consumidor | 18.87 | De distribución al menudeo | 5.20 |

Fuente: SIAP, SNIIM e INEGI.

Participación porcentual en el precio final del tomate verde en la cadena productiva, enero 2015

