



Márgenes de comercialización

Hortalizas

Chile habanero

Enero 2015

Chile habanero

| Entidad productora | Centro de abasto y ciudad monitoreada | | Precios (\$/kg) | | | Margen de comercialización (\$/kg) | | |
|--------------------|---------------------------------------|--|-------------------------|-----------------------|--------------------------|------------------------------------|---------|-------|
| | | | Productor ^{1/} | Mayoreo ^{2/} | Consumidor ^{3/} | Mayorista | Menudeo | Total |
| Campeche | Campeche, Camp. | | 18.88 | 34.80 | 59.80 | 15.92 | 25.00 | 40.92 |
| Nayarit | Durango, Dgo. | | 35.00 | 69.74 | 99.90 | 34.74 | 30.16 | 64.90 |
| Tamaulipas | Monterrey, N.L. | | 23.68 | 43.98 | 59.50 | 20.30 | 15.52 | 35.82 |
| Tamaulipas | Oaxaca, Oax. | | 23.68 | 38.40 | 40.00 | 14.72 | 1.60 | 16.32 |
| Quintana Roo | Chetumal, Q. Roo. | | 22.63 | 45.00 | 52.50 | 22.37 | 7.50 | 29.87 |
| Yucatán | Villahermosa, Tab. | | 16.00 | 27.32 | 43.65 | 11.32 | 16.33 | 27.65 |
| Tamaulipas | Veracruz, Ver. | | 23.68 | 44.04 | 48.75 | 20.36 | 4.71 | 25.07 |
| Yucatán | Mérida, Yuc. | | 16.00 | 39.53 | 64.90 | 23.53 | 25.37 | 48.90 |

Origen y destino de la producción y comercialización del chile habanero





Comentarios

- En el mes de enero, el seguimiento del comportamiento de los precios para este producto se realizó en ocho ciudades.
- La producción de chile habanero que se comercializó en los principales mercados nacionales provino mayoritariamente de cinco entidades: Campeche, Nayarit, Quintana Roo, Tamaulipas y Yucatán.

Precio al Productor (\$/kg)

- El **precio más alto** se localizó en Nayarit con **\$35.00**
- El **precio más bajo** se situó en Yucatán con **\$16.00**
- Estas cotizaciones marcaron una diferencia de **\$19.00**

Precio al Mayoreo (\$/kg)

- El **precio más alto** se encontró en Durango, Dgo., con **\$69.74**
- El **precio más bajo** se registró en Villahermosa Tab., con **\$27.32**
- Estas cotizaciones marcaron una diferencia de **\$42.42**

Precio al Consumidor (\$/kg)

- El **precio más alto** se ubicó en Durango, Dgo., con **\$99.90**
- El **precio más bajo** se detectó en Oaxaca, Oax., con **\$40.00**
- Estas cotizaciones marcaron una diferencia de **\$59.90**

Márgen de Comercialización (\$/kg)

- El **más alto** se identificó en Durango, Dgo., con **\$64.90**
- El **más bajo** se encontró en Oaxaca, Oax., con **\$16.32**
- Estas cotizaciones marcaron una diferencia de **\$48.58**

Participación en el precio final (%)

| Productor | Mayorista | Menudista |
|-----------|-----------|-----------|
| 31.6 | 26.6 | 41.8 |
| 35.0 | 34.8 | 30.2 |
| 39.8 | 34.1 | 26.1 |
| 59.2 | 36.8 | 4.0 |
| 43.1 | 42.6 | 14.3 |
| 36.7 | 25.9 | 37.4 |
| 48.6 | 41.8 | 9.7 |
| 24.7 | 36.3 | 39.1 |



Productor
Nayarit



Destino
Durango, Dgo.

Precio (\$/Kg)

Márgen (\$/Kg)

| Productor | 35.00 | De comercialización | 64.90 |
|------------|-------|----------------------------|-------|
| Mayoreo | 69.74 | Del mayorista | 34.74 |
| Consumidor | 99.90 | De distribución al menudeo | 30.16 |

Fuente: SIAP, SNIIM e INEGI.

Participación porcentual en el precio final del chile habanero en la cadena productiva, enero 2015

^{1/} Se refiere al precio medio rural ponderado reportado en los Avances de Siembras y Cosechas de las Delegaciones estatales de la SAGARPA.

^{2/} Se refiere al precio promedio de venta.

^{3/} Se refiere al precio promedio registrado en los distintos puntos de venta al menudeo.

Fuente: SIAP, SNIIM e INEGI.



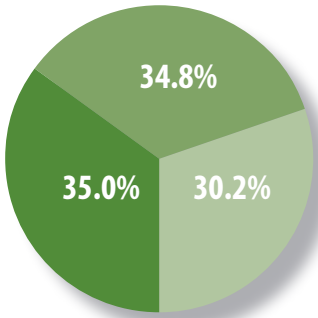
Precio al productor



Precio de venta al mayoreo



Precio de venta al menudeo





Productor
Tamaulipas



Destino
Monterrey, N.L.

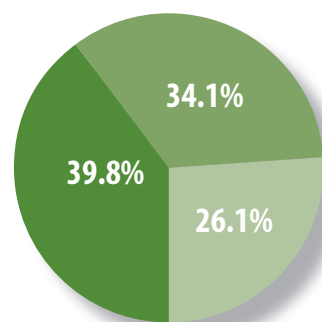
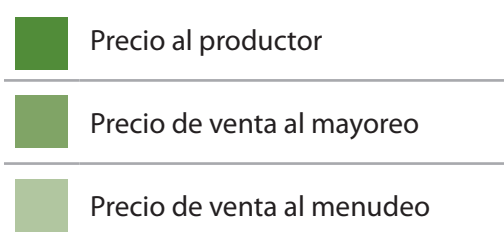
Precio (\$/kg)

Margen (\$/kg)

| Productor | 23.68 | De comercialización | 35.82 |
|------------|-------|----------------------------|-------|
| Mayoreo | 43.98 | Del mayorista | 20.30 |
| Consumidor | 59.50 | De distribución al menudeo | 15.52 |

Fuente: SIAP, SNIIM e INEGI.

Participación porcentual en el precio final del chile habanero en la cadena productiva, enero 2015



Productor
Yucatán



Destino
Mérida, Yuc.

Precio (\$/kg)

Margen (\$/kg)

| Productor | 16.00 | De comercialización | 48.90 |
|------------|-------|----------------------------|-------|
| Mayoreo | 39.53 | Del mayorista | 23.53 |
| Consumidor | 64.90 | De distribución al menudeo | 25.37 |

Fuente: SIAP, SNIIM e INEGI.

Participación porcentual en el precio final del chile habanero en la cadena productiva, enero 2015

