



Márgenes de comercialización


















Calabacita criolla

Hortalizas

Enero 2015



Calabacita criolla

Entidad productora	Centro de abasto y ciudad monitoreada		Precios (\$/kg)			Margen de comercialización (\$/kg)		
			 Productor ^{1/}	 Mayoreo ^{2/}	 Consumidor ^{3/}	 Mayorista	 Menudeo	Total
Sinaloa	Tijuana, B.C.		12.00	13.34	19.62	1.34	6.28	7.62
Yucatán	Campeche, Camp.		5.05	17.60	20.33	12.55	2.73	15.28
Yucatán	Cd. Juárez, Chih.		5.05	11.96	24.01	6.91	12.05	18.96
Yucatán	Torreón, Coah.		5.05	11.28	24.83	6.23	13.55	19.78
Yucatán	Durango, Dgo.		5.05	7.91	16.12	2.86	8.21	11.07
Morelos	Toluca, Edo. de Méx.		5.89	6.82	24.65	0.93	17.83	18.76
Yucatán	Tepic, Nay.		5.05	9.37	18.47	4.32	9.10	13.42
Yucatán	Monterrey, N.L.		5.05	11.82	22.89	6.77	11.07	17.84
Guerrero	Oaxaca, Oax.		4.34	19.00	19.51	14.66	0.51	15.17
Puebla	Puebla, Pue.		6.00	9.80	15.38	3.80	5.58	9.38
Sinaloa	Culiacán, Sin.		12.00	21.54	26.46	9.54	4.92	14.46
Yucatán	Villahermosa, Tab.		5.05	9.38	25.40	4.33	16.02	20.35

Origen y destino de la producción y comercialización de la calabacita criolla

- En promedio el 68% de la producción de calabacita criolla se genera en el ciclo primavera-verano, mientras que el restante 32% en el otoño invierno.
- Ocho entidades federativas producen poco más del 61% de la producción nacional de esta variedad de calabacita, entre los que destacan: Veracruz con 10%, Puebla 9% y Michoacán con 8 por ciento.





Comentarios

- En el mes de enero, el seguimiento del comportamiento de los precios para este producto se realizó en 12 ciudades.
- La producción de calabacita criolla que se comercializó en los principales mercados nacionales provino mayoritariamente de cinco entidades: Guerrero, Morelos, Puebla, Sinaloa y Yucatán.
- El **precio más alto** se localizó en Sinaloa con **\$12.00**
- El **precio más bajo** se situó en Guerrero con **\$4.34**
- Estas cotizaciones marcaron una diferencia de **\$7.66**

Precio al Mayoreo (\$/kg)

- El **precio más alto** se encontró en Culiacán Sin., con **\$21.54**
- El **precio más bajo** se registró en Toluca, Edo. de Méx., con **\$6.82**
- Estas cotizaciones marcaron una diferencia de **\$14.72**

Precio al Consumidor (\$/kg)

- El **precio más alto** se ubicó en Culiacán Sin., con **\$26.46**
- El **precio más bajo** se detectó en Puebla, Pue., con **\$15.38**
- Estas cotizaciones marcaron una diferencia de **\$11.08**

Márgen de Comercialización (\$/kg)

- El **más alto** se identificó en Villahermosa, Tab., con **\$20.35**
- El **más bajo** se encontró en Tijuana, B.C., con **\$7.62**
- Estas cotizaciones marcaron una diferencia de **\$12.73**

Participación en el precio final (%)

Productor	Mayorista	Menudista
61.2	6.8	32.0
24.8	61.7	13.4
21.0	28.8	50.2
20.3	25.1	54.6
31.3	17.7	50.9
23.9	3.8	72.3
27.3	23.4	49.3
22.1	29.6	48.4
22.2	75.1	2.6
39.0	24.7	36.3
45.4	36.1	18.6
19.9	17.0	63.1



Productor
Sinaloa



Destino
Tijuana, B.C.

Precio (\$/Kg)

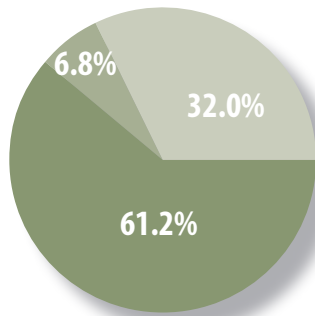
Margen (\$/Kg)

Productor	12.00	De comercialización	7.62
Mayoreo	13.34	Del mayorista	1.34
Consumidor	19.62	De distribución al menudeo	6.28

Fuente: SIAP, SNIIM e INEGI.

Participación porcentual en el precio final de la calabacita criolla en la cadena productiva, enero 2015

■	Precio al productor
■	Precio de venta al mayoreo
■	Precio de venta al menudeo



^{1/} Se refiere al precio medio rural ponderado reportado en los Avances de Siembras y Cosechas de las Delegaciones estatales de la SAGARPA.

^{2/} Se refiere al precio promedio de venta.

^{3/} Se refiere al precio promedio registrado en los distintos puntos de venta al menudeo.

Fuente: SIAP, SNIIM e INEGI.



Productor
Morelos



Destino
Toluca, Edo. de Méx.

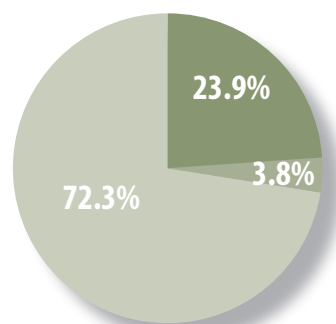
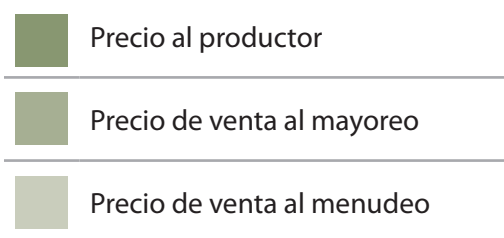
Precio (\$/kg)

Margen (\$/kg)

Productor	5.89	De comercialización	18.76
Mayoreo	6.82	Del mayorista	0.93
Consumidor	24.65	De distribución al menudeo	17.83

Fuente: SIAP, SNIIM e INEGI.

Participación porcentual en el precio final de la calabacita criolla en la cadena productiva, enero 2015



Productor
Yucatán



Destino
Monterrey, N.L.

Precio (\$/kg)

Margen (\$/kg)

Productor	5.05	De comercialización	17.84
Mayoreo	11.82	Del mayorista	6.77
Consumidor	22.89	De distribución al menudeo	11.07

Fuente: SIAP, SNIIM e INEGI.

Participación porcentual en el precio final del la calabacita criolla en la cadena productiva, enero 2015

