














Márgenes de comercialización

Plátano dominico

Plátano dominico

Entidad productora	Centro de abasto y ciudad monitoreada		Precios (\$/kg)			Margen de comercialización (\$/kg)		
			 Productor ^{1/}	 Mayoreo ^{2/}	 Consumidor ^{3/}	 Mayorista	 Menudeo	Total
Veracruz	Distrito Federal		2.63	14.43	25.37	11.80	10.94	22.74
Veracruz	Guadalajara, Jal.		2.63	8.00	21.15	5.37	13.15	18.52
Veracruz	Morelia, Mich.		2.63	10.66	21.20	8.03	10.54	18.57
Tabasco	Oaxaca, Oax.		2.44	7.00	12.00	4.56	5.00	9.56
Veracruz	Puebla, Pue.		2.63	11.80	11.00	9.17	-0.80	8.37
Veracruz	Querétaro, Qro.		2.63	10.11	16.69	7.48	6.58	14.06

Origen y destino de la producción y comercialización del plátano dominico



- La producción de esta variedad de plátano se realiza en 7 estados, destacan Veracruz (66%), Puebla (22%) y Tabasco (7%) que registran 95% del volumen generado en el país.
- La producción de plátano es constante durante todo el año, sin embargo, en los meses de mayo, agosto y septiembre es ligeramente mayor, se recolecta 29 por ciento.

^{1/} Se refiere al precio medio rural ponderado reportado en los Avances de Siembras y Cosechas de las Delegaciones estatales de la SAGARPA.

^{2/} Se refiere al precio promedio de venta.

^{3/} Se refiere al precio promedio registrado en los distintos puntos de venta al menudeo.



Comentarios

- En el mes de enero, el seguimiento del comportamiento de los precios para este producto se realizó en seis ciudades.
- La producción de plátano dominico que se comercializó en los principales mercados nacionales provino mayoritariamente de dos entidades: Tabasco y Veracruz.

Precio al productor (\$/kg)

- El **precio más alto** se localizó en Veracruz con **\$2.63**
- El **precio más bajo** se situó en Tabasco con **\$2.44**
- Estas cotizaciones marcaron una diferencia de **\$0.19**

Precio al mayoreo (\$/kg)

- El **precio más alto** se encontró en el Distrito Federal, con **\$14.43**
- El **precio más bajo** se registró en Oaxaca, Oax., con **\$7.00**
- Estas cotizaciones marcaron una diferencia de **\$7.43**

Precio al consumidor (\$/kg)

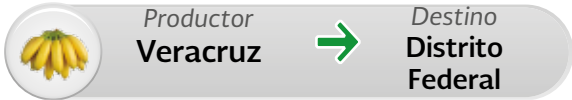
- El **más alto** se identificó en el Distrito Federal, con **\$25.37**
- El **más bajo** se encontró en Puebla, Pue., con **\$11.00**
- Estas cotizaciones marcaron una diferencia de **\$14.37**

Márgenes de comercialización (\$/kg)

- El **más alto** se identificó en el Distrito Federal, con **\$22.47**
- El **más bajo** se encontró en Puebla, Pue., con **\$8.37**
- Estas cotizaciones marcaron una diferencia de **\$14.37**

Participación en el precio final (%)

Productor	Mayorista	Menudista
10.4	46.5	43.1
12.4	25.4	62.2
12.4	37.9	49.7
20.3	38.0	41.7
23.9	83.4	-7.3
15.8	44.8	39.4

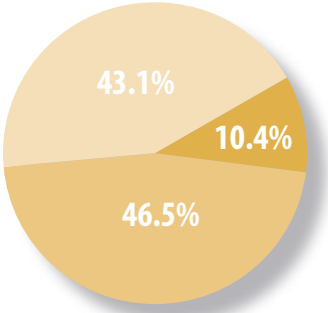


Precio (\$/Kg)		Margen (\$/Kg)	
Productor	2.63	De comercialización	22.74
Mayoreo	14.43	Del mayorista	11.80
Consumidor	25.37	De distribución al menudeo	10.94

Fuente: SIAP, SNIIM e INEGI.

Participación porcentual en el precio final del plátano dominico en la cadena productiva, enero 2015

<div></div>	Precio al productor
<div></div>	Precio de venta al mayoreo
<div></div>	Precio de venta al menudeo





Productor
Veracruz



Destino
Morelia, Mich.

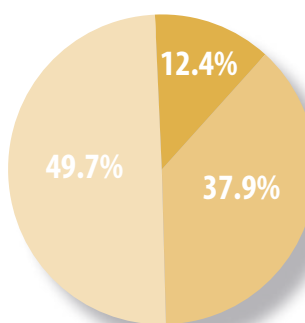
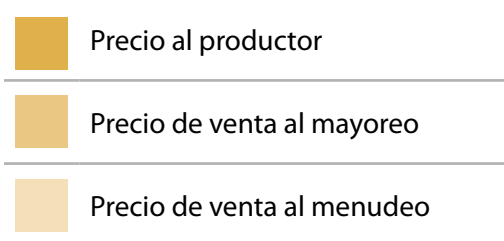
Precio (\$/kg)

Margen (\$/kg)

Productor	2.63	De comercialización	18.57
Mayoreo	10.66	Del mayorista	8.03
Consumidor	21.20	De distribución al menudeo	10.54

Fuente: SIAP, SNIIM e INEGI.

Participación porcentual en el precio final del plátano dominico en la cadena productiva, enero 2015



Productor
Veracruz



Destino
Guadalajara, Jal.

Precio (\$/kg)

Margen (\$/kg)

Productor	2.63	De comercialización	18.52
Mayoreo	8.00	Del mayorista	5.37
Consumidor	21.15	De distribución al menudeo	13.15

Fuente: SIAP, SNIIM e INEGI.

Participación porcentual en el precio final del plátano dominico en la cadena productiva, enero 2015

