

















# Márgenes de comercialización

**Frutas**

# Mango ataulfo

Enero 2015

# Mango ataulfo

| Entidad productora | Centro de abasto y ciudad monitoreada |   | Precios (\$/kg)   |   |  | Margen de comercialización (\$/kg)  |   |       |
|--------------------|---------------------------------------|---|---|---|--|---|---|-------|
|                    |                                       |   |  Productor <sup>1/</sup> |  Mayoreo <sup>2/</sup> |  Consumidor <sup>3/</sup> |  Mayorista |  Menudeo | Total |
| Chiapas            | Aguascalientes, Ags.                  |  | 5.19  | 11.88   | 15.50  | 6.69  | 3.62  | 10.31 |
| Chiapas            | Torreón, Coah.                        |  | 5.19  | 16.00   | 17.36  | 10.81   | 1.36  | 12.17 |
| Chiapas            | Durango, Dgo.                         |  | 5.19  | 16.00   | 20.13  | 10.81   | 4.13  | 14.94 |
| Chiapas            | Morelia, Mich.                        |  | 5.19  | 18.00   | 21.40  | 12.81   | 3.40  | 16.21 |
| Chiapas            | Monterrey, N.L.                       |  | 5.19  | 20.54   | 23.94  | 15.35   | 3.40  | 18.75 |
| Guerrero           | Oaxaca, Oax.                          |  | 6.54  | 15.18   | 15.97  | 8.64  | 0.79  | 9.43  |
| Guerrero           | Villahermosa, Tab.                    |  | 6.54  | 23.87   | 18.35  | 17.33   | -5.52   | 11.81 |
| Chiapas            | Veracruz, Ver.                        |  | 5.19  | 10.94   | 13.70  | 5.75  | 2.76  | 8.51  |
| Guerrero           | Mérida, Yuc.                          |  | 6.54  | 19.90   | 24.44  | 13.36   | 4.54  | 17.90 |

## Origen y destino de la producción y comercialización del mango



- Los principales productores son Chiapas (36%), Guerrero (29%) y Nayarit (19%), registran 84% del volumen generado en el país.
- Todo el año se registra producción, sin embargo, entre los meses de abril y agosto se cosechan ocho de cada diez toneladas.

### Participación en el precio final (%)

| Productor | Mayorista | Menudista |
|-----------|-----------|-----------|
| 33.5      | 43.2      | 23.4      |
| 29.9      | 62.3      | 7.8       |
| 25.8      | 53.7      | 20.5      |
| 24.3      | 59.9      | 15.9      |
| 21.7      | 64.1      | 14.2      |
| 41.0      | 54.1      | 4.9       |
| 35.6      | 94.4      | -30.1     |
| 37.9      | 42.0      | 20.1      |
| 26.8      | 54.7      | 18.6      |

### Comentarios

- En el mes de enero, el seguimiento del comportamiento de los precios para este producto se realizó en nueve ciudades.
- La producción de mango ataulfo que se comercializó en los principales mercados nacionales provino mayoritariamente de dos entidades: Chiapas y Guerrero.

#### Precio al productor (\$/kg)

- El **precio más alto** se localizó en Guerrero con **\$6.54**
- El **precio más bajo** se situó en Chiapas con **\$5.19**
- Estas cotizaciones marcaron una diferencia de **\$1.35**

#### Precio al mayoreo (\$/kg)

- El **precio más alto** se encontró en Villahermosa, Tab., con **\$23.87**
- El **precio más bajo** se registró en Veracruz, Ver., con **\$10.94**
- Estas cotizaciones marcaron una diferencia de **\$12.93**

#### Precio al consumidor (\$/kg)

- El **precio más alto** se ubicó en Mérida, Yuc., con **\$24.44**
- El **precio más bajo** se detectó en Veracruz, Ver., con **\$13.70**
- Estas cotizaciones marcaron una diferencia de **\$10.74**

#### Márgenes de comercialización (\$/kg)

- El **más alto** se identificó en Monterrey, N.L., con **\$18.75**
- El **más bajo** se encontró en Veracruz, Ver., con **\$8.51**
- Estas cotizaciones marcaron una diferencia de **\$10.24**

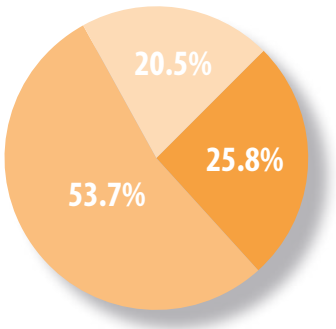


| Precio (\$/Kg) |       | Margen (\$/Kg)             |       |
|----------------|-------|----------------------------|-------|
| Productor      | 5.19  | De comercialización        | 14.94 |
| Mayoreo        | 16.00 | Del mayorista              | 10.81 |
| Consumidor     | 20.13 | De distribución al menudeo | 4.13  |

Fuente: SIAP, SNIIM e INEGI.

### Participación porcentual en el precio final del mango ataulfo en la cadena productiva, enero 2015

|             |                            |
|-------------|----------------------------|
| <div></div> | Precio al productor        |
| <div></div> | Precio de venta al mayoreo |
| <div></div> | Precio de venta al menudeo |



<sup>1/</sup> Se refiere al precio medio rural ponderado reportado en los Avances de Siembras y Cosechas de las Delegaciones estatales de la SAGARPA.

<sup>2/</sup> Se refiere al precio promedio de venta.

<sup>3/</sup> Se refiere al precio promedio registrado en los distintos puntos de venta al menudeo.

Fuente: SIAP, SNIIM e INEGI.



Productor  
Chiapas



Destino  
Monterrey, N.L.

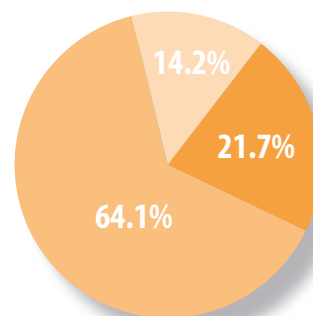
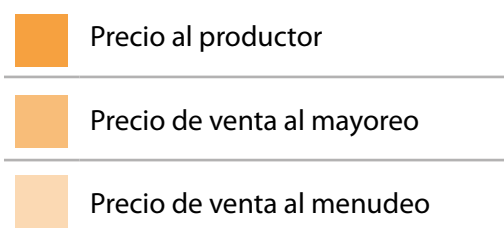
Precio (\$/kg)

Margen (\$/kg)

| Productor  | 5.19  | De comercialización        | 18.75 |
|------------|-------|----------------------------|-------|
| Mayoreo    | 20.54 | Del mayorista              | 15.35 |
| Consumidor | 23.94 | De distribución al menudeo | 3.40  |

Fuente: SIAP, SNIIM e INEGI.

### Participación porcentual en el precio final del mango ataulfo en la cadena productiva, enero 2015



Productor  
Chiapas



Destino  
Morelia, Mich.

Precio (\$/kg)

Margen (\$/kg)

| Productor  | 5.19  | De comercialización        | 16.21 |
|------------|-------|----------------------------|-------|
| Mayoreo    | 18.00 | Del mayorista              | 12.81 |
| Consumidor | 21.40 | De distribución al menudeo | 3.40  |

Fuente: SIAP, SNIIM e INEGI.

### Participación porcentual en el precio final del mango ataulfo en la cadena productiva, enero 2015

