



Márgenes de comercialización

Frutas

Durazno

Enero 2015

Durazno*

Entidad productora	Centro de abasto y ciudad monitoreada		Precios (\$/kg)			Margen de comercialización (\$/kg)		
			Productor ^{1/}	Mayoreo ^{2/}	Consumidor ^{3/}	Mayorista	Menudeo	Total
Michoacán	Torreón, Coah.		13.92	21.11	51.71	7.19	30.60	37.79
Michoacán	Colima, Col.		13.92	38.56	46.03	24.64	7.47	32.11
Michoacán	Durango, Dgo.		13.92	23.02	57.28	9.10	34.26	43.36
Puebla	Acapulco, Gro.		8.82	16.35	45.73	7.53	29.38	36.91
Michoacán	Guadalajara, Jal.		13.92	23.00	47.46	9.08	24.46	33.54
Michoacán	Toluca, Edo. de Méx.		13.92	15.62	51.17	1.70	35.55	37.25
Michoacán	Tepic, Nay.		13.92	56.40	45.04	42.48	-11.36	31.12
Michoacán	Oaxaca, Oax.		13.92	28.44	43.00	14.52	14.56	29.08
Puebla	Chetumal, Q. Roo.		8.82	46.00	44.25	37.18	-1.75	35.43
Puebla	Tampico, Tamps.		8.82	30.00	44.84	21.18	14.84	36.02
Puebla	Mérida, Yuc.		8.82	40.50	65.20	31.68	24.70	56.38

Origen y destino de la producción y comercialización del durazno*



- Durante todo el año existe producción de esta fruta, sin embargo, entre los meses de abril a septiembre se cosechan tres cuartas partes de la producción nacional.
- Seis entidades federativas obtienen 74% del volumen generado en el país, destacan: Michoacán con 18%, México: 16% y Zacatecas: 14%.



Comentarios

- En el mes de enero, el seguimiento del comportamiento de los precios para este producto se realizó en once ciudades.
- La producción de durazno que se comercializó en los principales mercados nacionales provino mayoritariamente de dos entidades: Michoacán y Puebla.

Precio al productor (\$/kg)

- El **precio más alto** se localizó en Michoacán con **\$13.92**
- El **precio más bajo** se situó en Puebla con **\$8.82**
- Estas cotizaciones marcaron una diferencia de **\$5.10**

Precio al mayoreo (\$/kg)

- El **precio más alto** se encontró en Tepic, Nay., con **\$56.40**
- El **precio más bajo** se registró en Toluca, Edo. de Méx., con **\$15.62**
- Estas cotizaciones marcaron una diferencia de **\$40.78**

Precio al consumidor (\$/kg)

- El **precio más alto** se ubicó en Mérida, Yuc., con **\$65.20**
- El **precio más bajo** se detectó en Oaxaca, Oax., con **\$43.00**
- Estas cotizaciones marcaron una diferencia de **\$22.20**

Márgenes de comercialización (\$/kg)

- El **más alto** se identificó en Mérida, Yuc., con **\$56.38**
- El **más bajo** se encontró en Oaxaca, Oax., con **\$29.08**
- Estas cotizaciones marcaron una diferencia de **\$27.30**

Participación en el precio final (%)

Productor	Mayorista	Menudista
26.9	13.9	59.2
30.2	53.5	16.2
24.3	15.9	59.8
19.3	16.5	64.2
29.3	19.1	51.5
27.2	3.3	69.5
30.9	94.3	-25.2
32.4	33.8	33.9
19.9	84.0	-4.0
19.7	47.2	33.1
13.5	48.6	37.9



Productor
Puebla



Destino
Acapulco, Gro.

Precio (\$/kg)

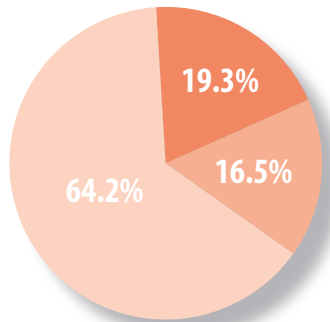
Margen (\$/kg)

Productor	8.82	De comercialización	36.91
Mayoreo	16.35	Del mayorista	7.53
Consumidor	45.73	De distribución al menudeo	29.38

Fuente: SIAP, SNIIM e INEGI.

Participación porcentual en el precio final del durazno en la cadena productiva, enero 2015

	Precio al productor
	Precio de venta al mayoreo
	Precio de venta al menudeo



* Nota: Incluye todo tipo de duraznos.

^{1/} Se refiere al precio medio rural ponderado reportado en los Avances de Siembras y Cosechas de las Delegaciones estatales de la SAGARPA.

^{2/} Se refiere al precio promedio de venta.

^{3/} Se refiere al precio promedio registrado en los distintos puntos de venta al menudeo.

Fuente: SIAP, SNIIM e INEGI.



Productor
Michoacán



Destino
Oaxaca, Oax.

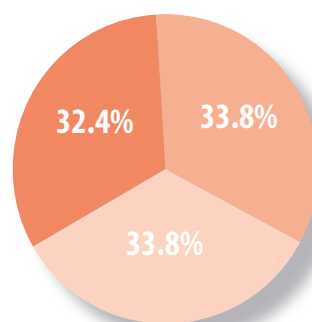
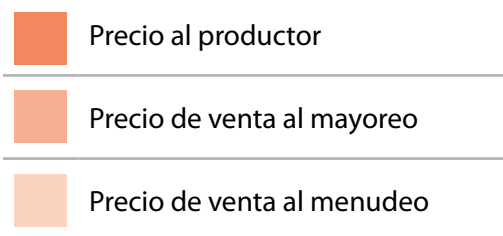
Precio (\$/kg)

Margen (\$/kg)

Productor	13.92	De comercialización	29.08
Mayoreo	28.44	Del mayorista	14.52
Consumidor	43.00	De distribución al menudeo	14.56

Fuente: SIAP, SNIIM e INEGI.

Participación porcentual en el precio final del durazno en la cadena productiva, enero 2015



Productor
Michoacán



Destino
Guadalajara, Jal.

Precio (\$/kg)

Margen (\$/kg)

Productor	13.92	De comercialización	33.54
Mayoreo	23.00	Del mayorista	9.08
Consumidor	47.46	De distribución al menudeo	24.46

Fuente: SIAP, SNIIM e INEGI.

Participación porcentual en el precio final del durazno en la cadena productiva, enero 2015

