





















# Márgenes de comercialización

**Hortalizas**

**Brócoli**

Febrero 2015

# Brócoli

Entidad productora	Centro de abasto y ciudad monitoreada		Precios (\$/kg)			Margen de comercialización (\$/kg)		
			 Productor <sup>1/</sup>	 Mayoreo <sup>2/</sup>	 Consumidor <sup>3/</sup>	 Mayorista	 Menudeo	Total
Aguascalientes	Aguascalientes, Ags.		4.28	5.60	12.00	1.32	6.40	7.72
Sonora	La Paz, B.C.S.		7.09	19.43	26.40	12.34	6.97	19.31
Puebla	Distrito Federal		2.99	8.36	15.00	5.37	6.64	12.01
Jalisco	Durango, Dgo.		4.01	12.77	12.74	8.76	-0.03	8.73
Guanajuato	León, Gto.		4.56	14.95	15.45	10.39	0.50	10.89
Guanajuato	Morelia, Mich.		4.56	7.39	25.65	2.83	18.26	21.09
Guanajuato	Monterrey, N.L.		4.56	10.03	21.25	5.47	11.22	16.69
Puebla	Oaxaca, Oax.		2.99	9.25	9.72	6.26	0.47	6.73
Guanajuato	Querétaro, Qro.		4.56	5.85	9.00	1.29	3.15	4.44
Puebla	Chetumal, Q. Roo.		2.99	18.00	19.00	15.01	1.00	16.01
San Luis Potosí	San Luis Potosí, S.L.P.		4.20	5.50	25.58	1.30	20.08	21.38
Sonora	Culiacán, Sin.		7.09	15.38	22.00	8.29	6.62	14.91
Sonora	Hermosillo, Son.		7.09	16.49	27.90	9.40	11.41	20.81

## Origen y destino de la producción y comercialización del brócoli





## Comentarios

- En el mes de febrero, el seguimiento del comportamiento de los precios para este producto se realizó en 13 ciudades.
- La producción de brócoli que se comercializó en los principales mercados nacionales provino mayoritariamente de seis entidades: Aguascalientes, Guanajuato, Jalisco, Puebla, San Luis Potosí y Sonora.

### Precio al Productor (\$/kg)

- El **precio más alto** se localizó en Sonora con **\$7.09**
- El **precio más bajo** se situó en Puebla con **\$2.99**
- Estas cotizaciones marcaron una diferencia de **\$4.10**

### Precio al Mayoreo (\$/kg)

- El **precio más alto** se encontró en La Paz, B.C.S., con **\$19.43**
- El **precio más bajo** se registró en San Luis Potosí, S.L.P., con **\$5.50**
- Estas cotizaciones marcaron una diferencia de **\$13.93**

### Precio al Consumidor (\$/kg)

- El **precio más alto** se ubicó en Hermosillo, Son., con **\$27.90**
- El **precio más bajo** se detectó en Querétaro, Qro., con **\$9.00**
- Estas cotizaciones marcaron una diferencia de **\$18.90**

### Margen de Comercialización (\$/kg)

- El **más alto** se identificó en San Luis Potosí, S.L.P., con **\$21.38**
- El **más bajo** se encontró en Querétaro, Qro., con **\$4.44**
- Estas cotizaciones marcaron una diferencia de **\$16.94**

### Participación en el precio final (%)

Productor	Mayorista	Menudista
35.7	11.0	53.3
26.9	46.7	26.4
19.9	35.8	44.3
31.5	68.8	-0.2
29.5	67.2	3.2
17.8	11.0	71.2
21.5	25.7	52.8
30.8	64.4	4.8
50.7	14.3	35.0
15.7	79.0	5.3
16.4	5.1	78.5
32.2	37.7	30.1
25.4	33.7	40.9

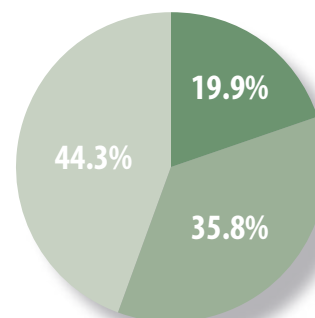


Precio (\$/kg)		Margen (\$/kg)	
Productor	2.99	De comercialización	12.01
Mayoreo	8.36	Del mayorista	5.37
Consumidor	15.00	De distribución al menudeo	6.64

Fuente: SIAP, SNIIM e INEGI.

## Participación porcentual en el precio final del brócoli en la cadena productiva, febrero 2015

	Precio al productor
	Precio de venta al mayoreo
	Precio de venta al menudeo



<sup>1/</sup> Se refiere al precio medio rural ponderado reportado en los Avances de Siembras y Cosechas de las Delegaciones estatales de la SAGARPA.

<sup>2/</sup> Se refiere al precio promedio de venta.

<sup>3/</sup> Se refiere al precio promedio registrado en los distintos puntos de venta al menudeo.

Fuente: SIAP, SNIIM e INEGI.





Productor  
Guanajuato



Destino  
Morelia, Mich.

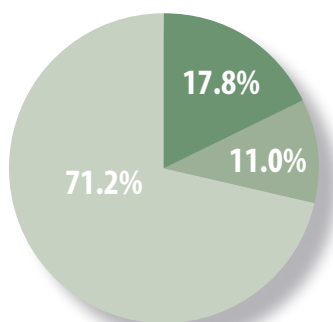
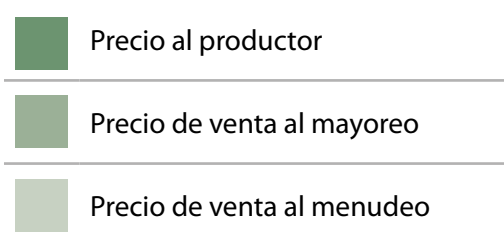
Precio (\$/kg)

Margen (\$/kg)

Productor	4.56	De comercialización	21.09
Mayoreo	7.39	Del mayorista	2.83
Consumidor	25.65	De distribución al menudeo	18.26

Fuente: SIAP, SNIIM e INEGI.

### Participación porcentual en el precio final del brócoli en la cadena productiva, febrero 2015



Productor  
Guanajuato



Destino  
Monterrey, N.L.

Precio (\$/kg)

Margen (\$/kg)

Productor	4.56	De comercialización	16.69
Mayoreo	10.03	Del mayorista	5.47
Consumidor	21.25	De distribución al menudeo	11.22

Fuente: SIAP, SNIIM e INEGI.

### Participación porcentual en el precio final del brócoli en la cadena productiva, febrero 2015

