















Márgenes de comercialización

Ajo (blanco y morado)

Hortalizas

Febrero 2015

Blanco y morado

Entidad productora	Centro de abasto y ciudad monitoreada		Precios (\$/kg)			Margen de comercialización (\$/kg)		
			 Productor ^{1/}	 Mayoreo ^{2/}	 Consumidor ^{3/}	 Mayorista	 Menudeo	Total
Guanajuato	Aguascalientes, Ags.		17.57	40.00	90.63	22.43	50.63	73.06
Guanajuato	Tijuana, B.C.		17.57	60.00	66.00	42.43	6.00	48.43
Guanajuato	La Paz, B.C.S.		17.57	65.15	76.25	47.58	11.10	58.68
Guanajuato	Torreón, Coah.		17.57	58.80	77.50	41.23	18.70	59.93
Oaxaca	Colima, Col.		18.35	56.25	78.73	37.90	22.48	60.38
Guanajuato	Durango, Dgo.		17.57	52.30	116.86	34.73	64.56	99.29
Guanajuato	León, Gto.		17.57	30.00	67.67	12.43	37.67	50.10
Oaxaca	Tepic, Nay.		18.35	60.00	80.00	41.65	20.00	61.65
Guanajuato	Puebla, Pue.		17.57	53.85	77.94	36.28	24.09	60.37
Querétaro	San Luis Potosí, S.L.P.		29.00	55.70	80.00	26.70	24.30	51.00
Guanajuato	Culiacán, Sin.		17.57	58.80	83.62	41.23	24.82	66.05
Puebla	Villahermosa, Tab.		14.10	48.31	56.75	34.21	8.44	42.65
Puebla	Veracruz, Ver.		14.10	69.25	63.26	55.15	-5.99	49.16
Guanajuato	Mérida, Yuc.		17.57	47.81	70.00	30.24	22.19	52.43

Comentarios

- En el mes febrero, el seguimiento del comportamiento de los precios para este producto se realizó en 14 ciudades.
- La producción de ajo (blanco y morado) que se comercializó en los principales mercados nacionales provino mayoritariamente de cuatro entidades: Guanajuato, Oaxaca, Puebla y Querétaro.

Precio al Productor (\$/kg)

- El **precio más alto** se localizó en Querétaro con **\$29.00**
- El **precio más bajo** se situó en Puebla con **\$14.10**
- Estas cotizaciones marcaron una diferencia de **\$14.90**

Precio al Mayoreo (\$/kg)

- El **precio más alto** se encontró en Veracruz, Ver., con **\$69.25**
- El **precio más bajo** se registró en León, Gto., con **\$30.00**
- Estas cotizaciones marcaron una diferencia de **\$39.25**

Precio al Consumidor (\$/kg)

- El **precio más alto** se ubicó en Durango, Dgo., con **\$116.86**
- El **precio más bajo** se detectó en Villahermosa, Tab., con **\$56.75**
- Estas cotizaciones marcaron una diferencia de **\$60.11**

Margen de Comercialización (\$/kg)

- El **más alto** se identificó en Durango, Dgo., con **\$99.29**
- El **más bajo** se encontró en Villahermosa, Tab., con **\$42.65**
- Estas cotizaciones marcaron una diferencia de **\$56.64**

Origen y destino de la producción y comercialización de ajo (blanco y morado)

Participación en el precio final (%)

Productor	Mayorista	Menudista
19.4	24.7	55.9
26.6	64.3	9.1
23.0	62.4	14.6
22.7	53.2	24.1
23.3	48.1	28.6
15.0	29.7	55.2
26.0	18.4	55.7
22.9	52.1	25.0
22.5	46.5	30.9
36.3	33.4	30.4
21.0	49.3	29.7
24.8	60.3	14.9
22.3	87.2	-9.5
25.1	43.2	31.7



- La producción de ajo casi en su totalidad se realiza en el ciclo primavera-verano (alrededor del 98%).
- Tres estados (Zacatecas, Veracruz y Tlaxcala) obtienen alrededor del 70% de esta hortaliza.



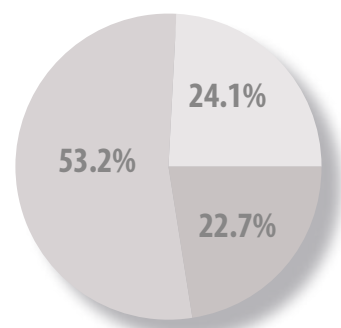
Precio (\$/kg)	Margen (\$/kg)
Productor	De comercialización
17.57	59.93
Mayoreo	Del mayorista
58.80	41.23
Consumidor	De distribución al menudeo
77.50	18.70

Fuente: SIAP, SNIIM e INEGI.

Participación porcentual en el precio final del ajo (blanco y morado) en la cadena productiva, febrero 2015

- ^{1/} Se refiere al precio medio rural ponderado reportado en los Avances de Siembras y Cosechas de las Delegaciones estatales de la SAGARPA.
- ^{2/} Se refiere al precio promedio de venta.
- ^{3/} Se refiere al precio promedio registrado en los distintos puntos de venta al menudeo.
- Fuente: SIAP, SNIIM e INEGI.

Precio al productor
Precio de venta al mayoreo
Precio de venta al menudeo





Productor
Guanajuato



Destino
Puebla, Pue.

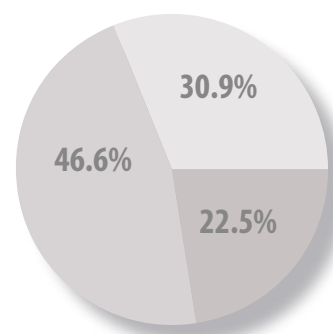
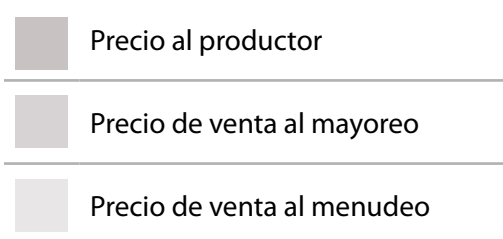
Precio (\$/kg)

Margen (\$/kg)

Productor	17.57	De comercialización	60.37
Mayoreo	53.85	Del mayorista	36.28
Consumidor	77.94	De distribución al menudeo	24.09

Fuente: SIAP, SNIIM e INEGI.

Participación porcentual en el precio final del ajo (blanco y morado) en la cadena productiva, febrero 2015



Productor
Puebla



Destino
Mérida, Yuc.

Precio (\$/kg)

Margen (\$/kg)

Productor	17.57	De comercialización	52.43
Mayoreo	47.81	Del mayorista	30.24
Consumidor	70.00	De distribución al menudeo	22.19

Fuente: SIAP, SNIIM e INEGI.

Participación porcentual en el precio final del ajo (blanco y morado) en la cadena productiva, febrero 2015

