



















Márgenes de comercialización

Frutas

Limón persa

Febrero 2015

Limón persa o sin semilla

| Entidad productora | Centro de abasto y ciudad monitoreada | | Precios (\$/kg) | | | Margen de comercialización (\$/kg) | | |
|--------------------|---------------------------------------|---|---|---|--|---|---|-------|
| | | |  Productor ^{1/} |  Mayoreo ^{2/} |  Consumidor ^{3/} |  Mayorista |  Menudeo | Total |
| Campeche | Campeche, Camp. |  | 1.91 | 2.10 | 7.12 | 0.19 | 5.02 | 5.21 |
| Veracruz | Torreón, Coah. |  | 3.32 | 7.27 | 15.95 | 3.95 | 8.68 | 12.63 |
| Veracruz | Distrito Federal |  | 3.32 | 5.31 | 9.44 | 1.99 | 4.13 | 6.12 |
| Michoacán | Morelia, Mich. |  | 2.75 | 6.31 | 14.11 | 3.56 | 7.80 | 11.36 |
| Nayarit | Tepic, Nay. |  | 6.18 | 8.63 | 10.93 | 2.45 | 2.30 | 4.75 |
| Oaxaca | Oaxaca, Oax. |  | 3.96 | 9.00 | 10.73 | 5.04 | 1.73 | 6.77 |
| Veracruz | Puebla, Pue. |  | 3.32 | 4.56 | 8.82 | 1.24 | 4.26 | 5.50 |
| Quintana Roo | Chetumal, Q. Roo. |  | 2.50 | 3.50 | 9.21 | 1.00 | 5.71 | 6.71 |
| Tabasco | Villahermosa, Tab. |  | 2.40 | 5.38 | 8.56 | 2.98 | 3.18 | 6.16 |
| Veracruz | Veracruz, Ver. |  | 3.32 | 4.10 | 6.44 | 0.78 | 2.34 | 3.12 |
| Yucatán | Mérida, Yuc. |  | 3.18 | 3.42 | 7.98 | 0.24 | 4.56 | 4.80 |

Origen y destino de la producción y comercialización del limón persa o sin semilla



- Los principales productores son Veracruz, Oaxaca y Tabasco, registran 80% del volumen generado en el país.
- El 34% de este cítrico se recolecta en los meses de abril, mayo y agosto, sin embargo, durante todo el año se registra producción.

^{1/} Se refiere al precio medio rural ponderado reportado en los Avances de Siembras y Cosechas de las Delegaciones estatales de la SAGARPA.

^{2/} Se refiere al precio promedio de venta.

^{3/} Se refiere al precio promedio registrado en los distintos puntos de venta al menudeo.



Comentarios

- En el mes de febrero, el seguimiento del comportamiento de los precios para este producto se realizó en 11 ciudades.
- La producción de limón persa o sin semilla que se comercializó en los principales mercados nacionales provino mayoritariamente de ocho entidades: Campeche, Michoacán, Nayarit, Oaxaca, Quintana Roo, Tabasco, Veracruz y Yucatán.

Precio al productor (\$/kg)

- El **precio más alto** se localizó en Nayarit con **\$6.18**
- El **precio más bajo** se situó en Campeche con **\$1.91**
- Estas cotizaciones marcaron una diferencia de **\$4.27**

Precio al mayoreo (\$/kg)

- El **precio más alto** se encontró en Oaxaca, Oax., con **\$9.00**
- El **precio más bajo** se registró en Campeche, Camp., con **\$2.10**
- Estas cotizaciones marcaron una diferencia de **\$6.90**

Precio al consumidor (\$/kg)

- El **precio más alto** se ubicó en Torreón, Coah., con **\$15.95**
- El **precio más bajo** se detectó en Veracruz, Ver., **\$6.44**
- Estas cotizaciones marcaron una diferencia de **\$9.51**

Margen de comercialización (\$/kg)

- El **más alto** se identificó en Torreón, Coah., con **\$12.63**
- El **más bajo** se encontró en Veracruz, Ver., con **\$3.12**
- Estas cotizaciones marcaron una diferencia de **\$9.51**

Participación en el precio final (%)

| Productor | Mayorista | Menudista |
|-----------|-----------|-----------|
| 26.8 | 2.7 | 70.5 |
| 20.8 | 24.8 | 54.4 |
| 35.2 | 21.1 | 43.8 |
| 19.5 | 25.2 | 55.3 |
| 56.5 | 22.4 | 21.0 |
| 36.9 | 47.0 | 16.1 |
| 37.6 | 14.1 | 48.3 |
| 27.1 | 10.9 | 62.0 |
| 28.0 | 34.8 | 37.1 |
| 51.6 | 12.1 | 36.3 |
| 39.8 | 3.0 | 57.1 |

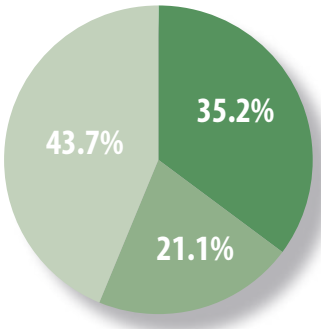


| Precio (\$/Kg) | | Margen (\$/Kg) | |
|----------------|------|----------------------------|------|
| Productor | 3.32 | De comercialización | 6.12 |
| Mayoreo | 5.31 | Del mayorista | 1.99 |
| Consumidor | 9.44 | De distribución al menudeo | 4.13 |

Fuente: SIAP, SNIIM e INEGI.

Participación porcentual en el precio final del limón persa o sin semilla en la cadena productiva, febrero 2015

| |
|----------------------------|
| Precio al productor |
| Precio de venta al mayoreo |
| Precio de venta al menudeo |





Productor
Veracruz



Destino
Puebla, Pue.

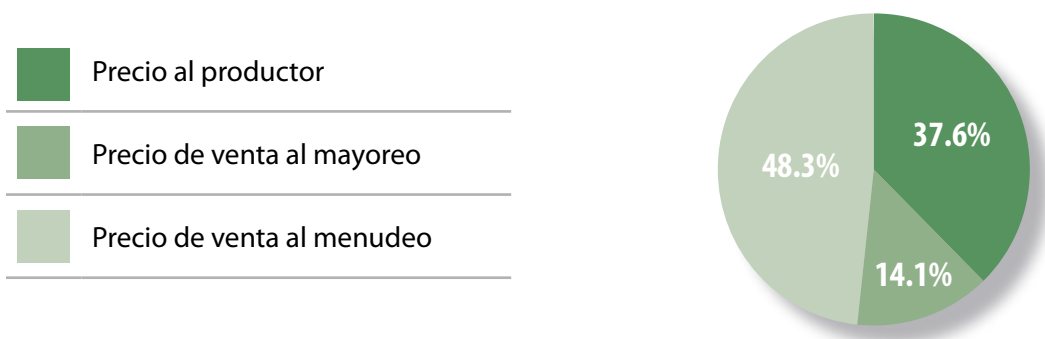
Precio (\$/kg)

Margen (\$/kg)

| Productor | 3.32 | De comercialización | 5.50 |
|------------|------|----------------------------|------|
| Mayoreo | 4.56 | Del mayorista | 1.24 |
| Consumidor | 8.82 | De distribución al menudeo | 4.26 |

Fuente: SIAP, SNIIM e INEGI.

Participación porcentual en el precio final del limón persa o sin semilla en la cadena productiva, febrero 2015



Productor
Michoacán



Destino
Morelia, Mich.

Precio (\$/kg)

Margen (\$/kg)

| Productor | 2.75 | De comercialización | 11.36 |
|------------|-------|----------------------------|-------|
| Mayoreo | 6.31 | Del mayorista | 3.56 |
| Consumidor | 14.11 | De distribución al menudeo | 7.80 |

Fuente: SIAP, SNIIM e INEGI.

Participación porcentual en el precio final del limón persa o sin semilla en la cadena productiva, febrero 2015

