



Márgenes de comercialización

Frutas

Durazno

Febrero 2015

Durazno*

Entidad productora	Centro de abasto y ciudad monitoreada		Precios (\$/kg)			Margen de comercialización (\$/kg)		
			Productor ^{1/}	Mayoreo ^{2/}	Consumidor ^{3/}	Mayorista	Menudeo	Total
México	Tijuana, B.C.		6.60	42.22	53.99	35.62	11.77	47.39
México	Colima, Col.		6.60	31.88	45.33	25.28	13.45	38.73
Puebla	Acapulco, Gro.		6.52	16.60	39.17	10.08	22.57	32.65
Michoacán	Guadalajara, Jal.		9.18	23.00	45.46	13.82	22.46	36.28
México	Toluca, Edo. de Méx.		6.60	13.13	48.06	6.53	34.93	41.46
Michoacán	Tepic, Nay.		9.18	40.10	46.50	30.92	6.40	37.32
Puebla	Oaxaca, Oax.		6.52	28.95	41.47	22.43	12.52	34.95
México	Chetumal, Q. Roo.		6.60	45.40	42.75	38.80	-2.65	36.15
México	Mérida, Yuc.		6.60	40.88	51.98	34.28	11.10	45.38

Origen y destino de la producción y comercialización del durazno*





Comentarios

- En el mes de febrero, el seguimiento del comportamiento de los precios para este producto se realizó en nueve ciudades.
- La producción de durazno que se comercializó en los principales mercados nacionales provino mayoritariamente de tres entidades: México, Michoacán y Puebla.

Precio al productor (\$/kg)

- El **precio más alto** se localizó en Michoacán con **\$9.18**
- El **precio más bajo** se situó en Puebla con **\$6.52**
- Estas cotizaciones marcaron una diferencia de **\$2.66**

Precio al mayoreo (\$/kg)

- El **precio más alto** se encontró en Chetumal Q. Roo, con **\$45.40**
- El **precio más bajo** se registró en Toluca, Edo. de Méx., con **\$13.13**
- Estas cotizaciones marcaron una diferencia de **\$32.27**

Precio al consumidor (\$/kg)

- El **precio más alto** se ubicó en Tijuana, B.C., con **\$53.99**
- El **precio más bajo** se detectó en Acapulco, Gro., con **\$39.17**
- Estas cotizaciones marcaron una diferencia de **\$14.82**

Margen de comercialización (\$/kg)

- El **más alto** se identificó en Tijuana, B.C., con **\$47.39**
- El **más bajo** se encontró en Acapulco, Gro., con **\$32.65**
- Estas cotizaciones marcaron una diferencia de **\$14.74**

Participación en el precio final (%)

Productor	Mayorista	Menudista
12.2	66.0	21.8
14.6	55.8	29.7
16.6	25.7	57.6
20.2	30.4	49.4
13.7	13.6	72.7
19.7	66.5	13.8
15.7	54.1	30.2
15.4	90.8	-6.2
12.7	65.9	21.4



Productor
Puebla



Destino
Acapulco, Gro.

Precio (\$/kg)

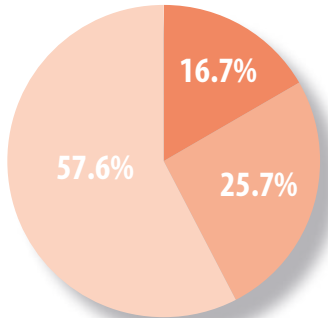
Margen (\$/kg)

Productor	6.52	De comercialización	32.65
Mayoreo	16.60	Del mayorista	10.08
Consumidor	39.17	De distribución al menudeo	22.57

Fuente: SIAP, SNIIM e INEGI.

Participación porcentual en el precio final del durazno en la cadena productiva, febrero 2015

Precio al productor
Precio de venta al mayoreo
Precio de venta al menudeo



* Nota: Incluye todo tipo de duraznos.

^{1/} Se refiere al precio medio rural ponderado reportado en los Avances de Siembras y Cosechas de las Delegaciones estatales de la SAGARPA.

^{2/} Se refiere al precio promedio de venta.

^{3/} Se refiere al precio promedio registrado en los distintos puntos de venta al menudeo.

Fuente: SIAP, SNIIM e INEGI.



Productor
Puebla



Destino
Oaxaca, Oax.

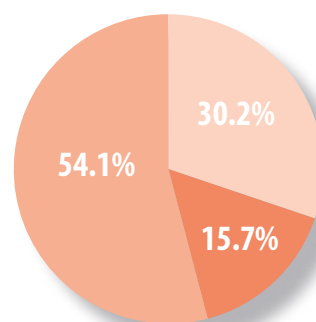
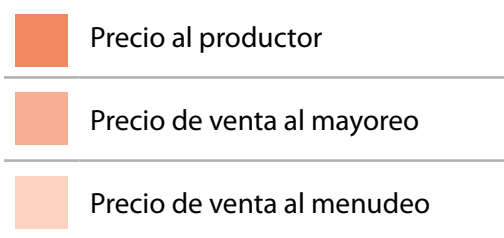
Precio (\$/kg)

Margen (\$/kg)

Productor	6.52	De comercialización	34.95
Mayoreo	28.95	Del mayorista	22.43
Consumidor	41.47	De distribución al menudeo	12.52

Fuente: SIAP, SNIIM e INEGI.

Participación porcentual en el precio final del durazno en la cadena productiva, febrero 2015



Productor
Michoacán



Destino
Guadalajara, Jal.

Precio (\$/kg)

Margen (\$/kg)

Productor	9.18	De comercialización	36.28
Mayoreo	23.00	Del mayorista	13.82
Consumidor	45.46	De distribución al menudeo	22.46

Fuente: SIAP, SNIIM e INEGI.

Participación porcentual en el precio final del durazno en la cadena productiva, febrero 2015

