































# Márgenes de comercialización

**Hortalizas**

**Zanahoria**

Marzo 2015

# Zanahoria

Entidad productora	Centro de abasto y ciudad monitoreada		Precios (\$/kg)			Margen de comercialización (\$/kg)		
			 Productor <sup>1/</sup>	 Mayoreo <sup>2/</sup>	 Consumidor <sup>3/</sup>	 Mayorista	 Menudeo	Total
Zacatecas	Aguascalientes, Ags.		1.00	3.50	6.73	2.50	3.23	5.73
Querétaro	La Paz, B.C.S.		1.70	7.56	11.30	5.86	3.74	9.60
Querétaro	Campeche, Camp.		1.70	5.33	10.02	3.63	4.69	8.32
Guanajuato	Torreón, Coah.		1.24	5.29	8.50	4.05	3.21	7.26
Querétaro	Colima, Col.		1.70	6.38	8.99	4.68	2.61	7.29
Querétaro	Cd. Juárez, Chih.		1.70	4.44	11.52	2.74	7.08	9.82
Sonora	Chihuahua, Chih.		4.44	7.35	11.84	2.91	4.49	7.40
Guanajuato	Distrito Federal		1.24	5.64	10.16	4.40	4.52	8.92
Zacatecas	Durango, Dgo.		1.00	3.81	7.52	2.81	3.71	6.52
Guanajuato	León, Gto.		1.24	3.04	7.55	1.80	4.51	6.31
Puebla	Acapulco, Gro.		2.79	5.85	8.89	3.06	3.04	6.10
Guanajuato	Guadalajara, Jal.		1.24	4.91	7.97	3.67	3.06	6.73
Guanajuato	Toluca, Edo. de Méx.		1.24	4.82	9.34	3.58	4.52	8.10
Guanajuato	Morelia, Mich.		1.24	3.25	7.25	2.01	4.00	6.01
Querétaro	Tepic, Nay.		1.70	4.35	8.55	2.65	4.20	6.85
Querétaro	Monterrey, N.L.		1.70	3.52	9.38	1.82	5.86	7.68
Puebla	Puebla, Pue.		2.79	4.89	8.80	2.10	3.91	6.01
Guanajuato	Querétaro, Qro.		1.24	3.25	9.58	2.01	6.33	8.34
San Luis Potosí	San Luis Potosí, S.L.P.		2.39	2.43	7.28	0.04	4.85	4.89
Sonora	Culiacán, Sin.		4.44	5.96	9.61	1.52	3.65	5.17
Sonora	Hermosillo, Son.		4.44	9.16	10.85	4.72	1.69	6.41
Puebla	Villahermosa, Tab.		2.79	5.10	8.71	2.31	3.61	5.92
Puebla	Tampico, Tamps.		2.79	6.50	8.35	3.71	1.85	5.56

## Comentarios

- En el mes de marzo, el seguimiento del comportamiento de los precios para este producto se realizó en 23 ciudades.
- La producción de zanahoria que se comercializó en los principales mercados nacionales provino mayoritariamente de seis entidades: Guanajuato, Puebla, Querétaro, San Luis Potosí, Sonora y Zacatecas.

### Precio al Productor (\$/kg)

- El **precio más alto** se localizó en Sonora con **\$4.44**
- El **precio más bajo** se situó en Zacatecas con **\$1.00**
- Estas cotizaciones marcaron una diferencia de **\$3.44**

### Precio al Mayoreo (\$/kg)

- El **precio más alto** se encontró en Hermosillo, Son., con **\$9.16**
- El **precio más bajo** se registró en San Luis Potosí, S.L.P., con **\$2.43**
- Estas cotizaciones marcaron una diferencia de **\$6.73**

### Precio al Consumidor (\$/kg)

- El **precio más alto** se ubicó en Chihuahua, Chih., con **\$11.84**
- El **precio más bajo** se detectó en Aguascalientes, Ags., con **\$6.73**
- Estas cotizaciones marcaron una diferencia de **\$5.11**

### Margen de Comercialización (\$/kg)

- El **más alto** se identificó en Cd. Juárez, Chih., con **\$9.82**
- El **más bajo** se encontró en San Luis Potosí, S.L.P., con **\$4.89**
- Estas cotizaciones marcaron una diferencia de **\$4.93**

Productor	Mayorista	Menudista
14.9	37.1	48.0
15.0	51.9	33.1
17.0	36.2	46.8
14.6	47.6	37.8
18.9	52.1	29.0
14.8	23.8	61.5
37.5	24.6	37.9
12.2	43.3	44.5
13.3	37.4	49.3
16.4	23.8	59.7
31.4	34.4	34.2
15.6	46.0	38.4
13.3	38.3	48.4
17.1	27.7	55.2
19.9	31.0	49.1
18.1	19.4	62.5
31.7	23.9	44.4
12.9	21.0	66.1
32.8	0.5	66.6
46.2	15.8	38.0
40.9	43.5	15.6
32.0	26.5	41.4
33.4	44.4	22.2



Precio (\$/kg)		Margen (\$/kg)	
Productor	1.24	De comercialización	8.92
Mayoreo	5.64	Del mayorista	4.40
Consumidor	10.16	De distribución al menudeo	4.52

Fuente: SIAP, SNIIM e INEGI.

- Precio al productor
- Precio de venta al mayoreo
- Precio de venta al menudeo

3/ Se refiere al precio promedio registrado en los distintos puntos de venta al menudeo.



Productor  
Querétaro



Destino  
Monterrey, N.L.

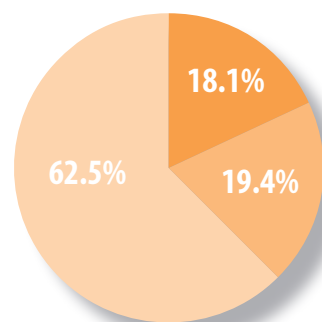
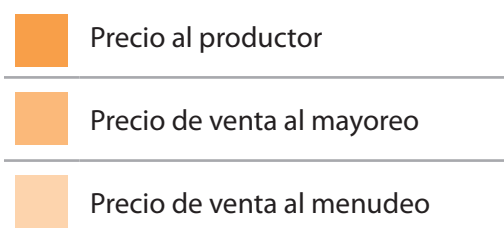
Precio (\$/kg)

Margen (\$/kg)

Productor	1.70	De comercialización	7.68
Mayoreo	3.52	Del mayorista	1.82
Consumidor	9.38	De distribución al menudeo	5.86

Fuente: SIAP, SNIIM e INEGI.

### Participación porcentual en el precio final de la zanahoria en la cadena productiva, marzo 2015



Productor  
Guanajuato



Destino  
Guadalajara, Jal.

Precio (\$/kg)

Margen (\$/kg)

Productor	1.24	De comercialización	6.73
Mayoreo	4.91	Del mayorista	3.67
Consumidor	7.97	De distribución al menudeo	3.06

Fuente: SIAP, SNIIM e INEGI.

### Participación porcentual en el precio final de la zanahoria en la cadena productiva, marzo 2015

