



## Márgenes de comercialización

# Plátano dominico

**Frutas**

Marzo 2015

# Plátano dominico

Entidad productora	Centro de abasto y ciudad monitoreada		Precios (\$/kg)			Margen de comercialización (\$/kg)		
			Productor <sup>1/</sup>	Mayoreo <sup>2/</sup>	Consumidor <sup>3/</sup>	Mayorista	Menudeo	Total
Tabasco	Distrito Federal		2.54	13.78	28.55	11.24	14.77	26.01
Veracruz	Guadalajara, Jal.		4.05	8.00	23.90	3.95	15.90	19.85
Veracruz	Morelia, Mich.		4.05	12.32	22.95	8.27	10.63	18.90
Tabasco	Oaxaca, Oax.		2.54	7.25	11.50	4.71	4.25	8.96
Veracruz	Puebla, Pue.		4.05	13.65	12.00	9.60	-1.65	7.95
Veracruz	Querétaro, Qro.		4.05	10.93	16.25	6.88	5.32	12.20

## Origen y destino de la producción y comercialización del plátano dominico



<sup>1/</sup> Se refiere al precio medio rural ponderado reportado en los Avances de Siembras y Cosechas de las Delegaciones estatales de la SAGARPA.

<sup>2/</sup> Se refiere al precio promedio frecuente de venta.

<sup>3/</sup> Se refiere al precio promedio registrado en los distintos puntos de venta al menudeo.



## Comentarios

- En el mes de marzo, el seguimiento del comportamiento de los precios para este producto se realizó en seis ciudades.
- La producción de plátano dominico que se comercializó en los principales mercados nacionales provino mayoritariamente de dos entidades: Tabasco y Veracruz.

### Precio al productor (\$/kg)

- El **precio más alto** se localizó en Veracruz con **\$4.05**
- El **precio más bajo** se situó en Tabasco con **\$2.54**
- Estas cotizaciones marcaron una diferencia de **\$1.51**

### Precio al mayoreo (\$/kg)

- El **precio más alto** se encontró en el Distrito Federal, con **\$13.78**
- El **precio más bajo** se registró en Oaxaca, Oax., con **\$7.25**
- Estas cotizaciones marcaron una diferencia de **\$6.53**

### Precio al consumidor (\$/kg)

- El **más alto** se identificó en el Distrito Federal, con **\$28.55**
- El **más bajo** se encontró en Oaxaca, Oax., con **\$11.50**
- Estas cotizaciones marcaron una diferencia de **\$17.05**

### Margen de comercialización (\$/kg)

- El **más alto** se identificó en el Distrito Federal, con **\$26.01**
- El **más bajo** se encontró en Puebla, Pue., con **\$7.95**
- Estas cotizaciones marcaron una diferencia de **\$18.06**

### Participación en el precio final (%)

Productor	Mayorista	Menudista
8.9	39.4	51.7
16.9	16.5	66.5
17.6	36.0	46.3
22.1	41.0	37.0
33.8	80.0	-13.8
24.9	42.3	32.7



Productor  
Tabasco



Destino  
Distrito Federal

### Precio (\$/Kg)

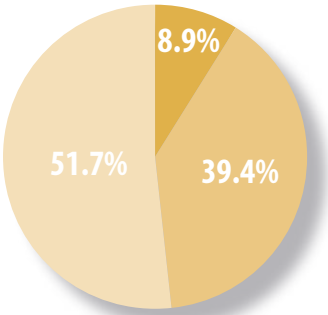
### Margen (\$/Kg)

Productor	2.54	De comercialización	26.01
Mayorista	13.78	Del mayorista	11.24
Consumidor	28.55	De distribución al menudeo	14.77

Fuente: SIAP, SNIIM e INEGI.

### Participación porcentual en el precio final del plátano dominico en la cadena productiva, marzo 2015

Precio al productor
Precio de venta al mayoreo
Precio de venta al menudeo





Productor  
**Veracruz**



Destino  
**Morelia, Mich.**

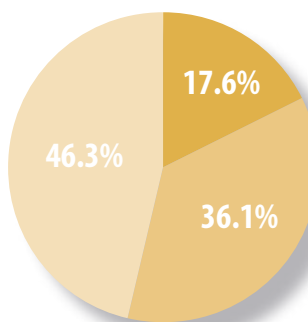
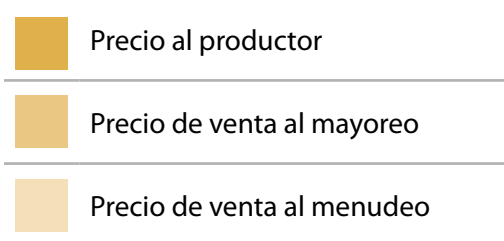
**Precio (\$/kg)**

**Margen (\$/kg)**

Productor	4.05	De comercialización	18.90
Mayoreo	12.32	Del mayorista	8.27
Consumidor	22.95	De distribución al menudeo	10.63

Fuente: SIAP, SNIIM e INEGI.

### Participación porcentual en el precio final del plátano dominico en la cadena productiva, marzo 2015



Productor  
**Veracruz**



Destino  
**Guadalajara, Jal.**

**Precio (\$/kg)**

**Margen (\$/kg)**

Productor	4.05	De comercialización	19.85
Mayoreo	8.00	Del mayorista	3.95
Consumidor	23.90	De distribución al menudeo	15.90

Fuente: SIAP, SNIIM e INEGI.

### Participación porcentual en el precio final del plátano dominico en la cadena productiva, marzo 2015

