

































# Márgenes de comercialización

**Frutas**

## Limón agrio

Marzo 2015

# Limón agrio o mexicano

| Entidad productora | Centro de abasto y ciudad monitoreada |   | Precios (\$/kg)   |   |  | Margen de comercialización (\$/kg)  |   |       |
|--------------------|---------------------------------------|---|---|---|--|---|---|-------|
|                    |                                       |   |  Productor <sup>1/</sup> |  Mayoreo <sup>2/</sup> |  Consumidor <sup>3/</sup> |  Mayorista |  Menudeo | Total |
| Colima             | Aguascalientes, Ags.                  |    | 6.38  | 6.69  | 14.24  | 0.31  | 7.55  | 7.86  |
| Colima             | Tijuana, B.C.                         |    | 6.38  | 12.25   | 18.98  | 5.87  | 6.73  | 12.60 |
| Colima             | La Paz, B.C.S.                        |    | 6.38  | 16.34   | 16.31  | 9.96  | -0.03   | 9.93  |
| Colima             | Torreón, Coah.                        |    | 6.38  | 9.32  | 15.91  | 2.94  | 6.59  | 9.53  |
| Colima             | Colima, Col.                          |    | 6.38  | 11.38   | 14.88  | 5.00  | 3.50  | 8.50  |
| Colima             | Cd. Juárez, Chih.                     |    | 6.38  | 13.33   | 15.63  | 6.95  | 2.30  | 9.25  |
| Colima             | Chihuahua, Chih.                      |    | 6.38  | 12.74   | 16.15  | 6.36  | 3.41  | 9.77  |
| Michoacán          | Distrito Federal                      |    | 4.12  | 8.52  | 16.12  | 4.40  | 7.60  | 12.00 |
| Colima             | Durango, Dgo.                         |    | 6.38  | 11.83   | 12.94  | 5.45  | 1.11  | 6.56  |
| Colima             | León, Gto.                            |    | 6.38  | 7.50  | 11.13  | 1.12  | 3.63  | 4.75  |
| Guerrero           | Acapulco, Gro.                        |    | 3.45  | 7.58  | 16.10  | 4.13  | 8.52  | 12.65 |
| Colima             | Guadalajara, Jal.                     |    | 6.38  | 15.39   | 15.05  | 9.01  | -0.34   | 8.67  |
| Michoacán          | Toluca, Edo. de Méx.                  |    | 4.12  | 6.71  | 13.85  | 2.59  | 7.14  | 9.73  |
| Michoacán          | Morelia, Mich.                        |   | 4.12  | 8.46  | 12.84  | 4.34  | 4.38  | 8.72  |
| Nayarit            | Tepic, Nay.                           |  | 3.61  | 7.03  | 16.08  | 3.42  | 9.05  | 12.47 |
| Colima             | Monterrey, N.L.                       |  | 6.38  | 10.60   | 16.25  | 4.22  | 5.65  | 9.87  |
| Oaxaca             | Oaxaca, Oax.                          |  | 4.35  | 11.33   | 14.84  | 6.98  | 3.51  | 10.49 |
| Michoacán          | Puebla, Pue.                          |  | 4.12  | 8.40  | 13.47  | 4.28  | 5.07  | 9.35  |
| Michoacán          | Querétaro, Qro.                       |  | 4.12  | 6.67  | 13.66  | 2.55  | 6.99  | 9.54  |
| Michoacán          | San Luis Potosí, S.L.P.               |  | 4.12  | 7.61  | 14.11  | 3.49  | 6.50  | 9.99  |
| Jalisco            | Culiacán, Sin.                        |  | 4.10  | 13.13   | 17.34  | 9.03  | 4.21  | 13.24 |
| Colima             | Hermosillo, Son.                      |  | 6.38  | 12.65   | 16.19  | 6.27  | 3.54  | 9.81  |
| Colima             | Villahermosa, Tab.                    |  | 6.38  | 9.50  | 17.48  | 3.12  | 7.98  | 11.10 |
| Puebla             | Tampico, Tamps.                       |  | 8.00  | 11.00   | 14.14  | 3.00  | 3.14  | 6.14  |
| Michoacán          | Veracruz, Ver.                        |  | 4.12  | 10.44   | 13.47  | 6.32  | 3.03  | 9.35  |

## Comentarios

- En el mes de marzo, el seguimiento del comportamiento de los precios para este producto se realizó en 25 ciudades.
- La producción de limón agrio mexicano que se comercializó en los principales mercados nacionales provino mayoritariamente de siete entidades: Colima, Guerrero, Jalisco, Michoacán, Nayarit, Oaxaca y Puebla.

### Precio al productor (\$/kg)

- El **precio más alto** se localizó en Puebla con **\$8.00**
- El **precio más bajo** se situó en Guerrero con **\$3.45**
- Estas cotizaciones marcaron una diferencia de **\$4.55**

### Precio al mayoreo (\$/kg)

- El **precio más alto** se encontró en La Paz, B.C.S., con **\$16.34**
- El **precio más bajo** se registró en Querétaro, Qro., con **\$6.67**
- Estas cotizaciones marcaron una diferencia de **\$9.67**

### Precio al consumidor (\$/kg)

- El **precio más alto** se encontró en Tijuana, B.C., con **\$18.98**
- El **precio más bajo** se registró en León, Gto., con **\$11.13**
- Estas cotizaciones marcaron una diferencia de **\$7.85**

### Margen de comercialización (\$/kg)

- El **más alto** se identificó en Culiacán, Sin., con **\$13.24**
- El **más bajo** se encontró en León, Gto., con **\$4.75**
- Estas cotizaciones marcaron una diferencia de **\$8.49**



# Origen y destino de la producción y comercialización del limón agrio

Participación en el precio final (%)

| Productor | Mayorista | Menudista |
|-----------|-----------|-----------|
| 44.8      | 2.2       | 53.0      |
| 33.6      | 30.9      | 35.5      |
| 39.1      | 61.1      | -0.2      |
| 40.1      | 18.5      | 41.4      |
| 42.9      | 33.6      | 23.5      |
| 40.8      | 44.5      | 14.7      |
| 39.5      | 39.4      | 21.1      |
| 25.6      | 27.3      | 47.1      |
| 49.3      | 42.1      | 8.6       |
| 57.3      | 10.1      | 32.6      |
| 21.4      | 25.7      | 52.9      |
| 42.4      | 59.9      | -2.3      |
| 29.7      | 18.7      | 51.6      |
| 32.1      | 33.8      | 34.1      |
| 22.5      | 21.3      | 56.3      |
| 39.3      | 26.0      | 34.8      |
| 29.3      | 47.0      | 23.7      |
| 30.6      | 31.8      | 37.6      |
| 30.2      | 18.7      | 51.2      |
| 29.2      | 24.7      | 46.1      |
| 23.6      | 52.1      | 24.3      |
| 39.4      | 38.7      | 21.9      |
| 36.5      | 17.8      | 45.7      |
| 56.6      | 21.2      | 22.2      |
| 30.6      | 46.9      | 22.5      |



- La producción de limón agrio mexicano se realiza en 22 estados, destacan Michoacán (41%) y Colima (37%), que registran 78% del volumen generado en el país.
- Tres de cada siete toneladas se cosechan entre los meses de abril a agosto, sin embargo, durante todo el año se registra producción de este cítrico.



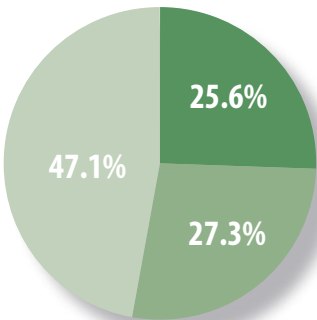
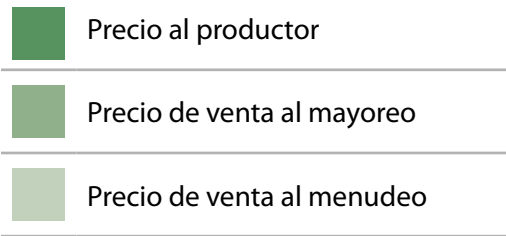
| Precio (\$/Kg) |       | Margen (\$/Kg)             |       |
|----------------|-------|----------------------------|-------|
| Productor      | 4.12  | De comercialización        | 12.00 |
| Mayoreo        | 8.52  | Del mayorista              | 4.40  |
| Consumidor     | 16.12 | De distribución al menudeo | 7.60  |

Fuente: SIAP, SNIIM e INEGI.

## Participación porcentual en el precio final del limón agrio en la cadena productiva, marzo 2015

<sup>1/</sup> Se refiere al precio medio rural ponderado reportado en los Avances de Siembras y Cosechas de las Delegaciones estatales de la SAGARPA.  
<sup>2/</sup> Se refiere al precio promedio frecuente de venta.  
<sup>3/</sup> Se refiere al precio promedio registrado en los distintos puntos de venta al menudeo.

Fuente: SIAP, SNIIM e INEGI.





Productor  
**Colima**



Destino  
**Monterrey, N.L.**

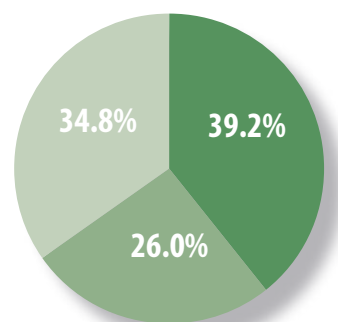
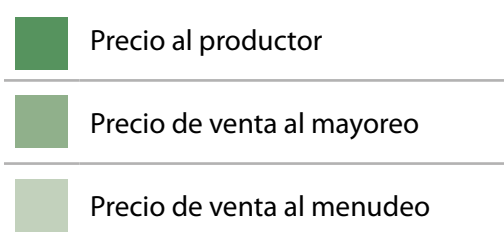
**Precio (\$/kg)**

**Margen (\$/kg)**

| Productor  | 6.38  | De comercialización        | 9.87 |
|------------|-------|----------------------------|------|
| Mayoreo    | 10.60 | Del mayorista              | 4.22 |
| Consumidor | 16.25 | De distribución al menudeo | 5.65 |

Fuente: SIAP, SNIIM e INEGI.

### Participación porcentual en el precio final del limón agrio en la cadena productiva, marzo 2015



Productor  
**Michoacán**



Destino  
**Puebla, Pue.**

**Precio (\$/kg)**

**Margen (\$/kg)**

| Productor  | 4.12  | De comercialización        | 9.35 |
|------------|-------|----------------------------|------|
| Mayoreo    | 8.40  | Del mayorista              | 4.28 |
| Consumidor | 13.47 | De distribución al menudeo | 5.07 |

Fuente: SIAP, SNIIM e INEGI.

### Participación porcentual en el precio final del limón agrio en la cadena productiva, marzo 2015

