

A photograph of guava fruit. In the foreground, there are several slices of guava showing the white flesh and orange seeds. Behind them are two whole guavas, one yellow and one greenish-yellow. The background is white.
































Márgenes de comercialización

Frutas

Guayaba

Marzo 2015

Guayaba

Entidad productora	Centro de abasto y ciudad monitoreada		Precios (\$/kg)			Margen de comercialización (\$/kg)		
			 Productor ^{1/}	 Mayoreo ^{2/}	 Consumidor ^{3/}	 Mayorista	 Menudeo	Total
Aguascalientes	Aguascalientes, Ags.		3.56	5.42	13.94	1.86	8.52	10.38
Aguascalientes	Tijuana, B.C.		3.56	15.00	24.64	11.44	9.64	21.08
Michoacán	La Paz, B.C.S.		4.40	17.59	23.88	13.19	6.29	19.48
Aguascalientes	Torreón, Coah.		3.56	9.54	21.26	5.98	11.72	17.70
Michoacán	Colima, Col.		4.40	12.00	18.04	7.60	6.04	13.64
Aguascalientes	Cd. Juárez, Chih.		3.56	12.50	22.00	8.94	9.50	18.44
Aguascalientes	Chihuahua, Chih.		3.56	14.36	20.56	10.80	6.20	17.00
Michoacán	Distrito Federal		4.40	10.26	19.90	5.86	9.64	15.50
Aguascalientes	Durango, Dgo.		3.56	9.60	19.56	6.04	9.96	16.00
Michoacán	León, Gto.		4.40	10.38	17.11	5.98	6.73	12.71
Guerrero	Acapulco, Gro.		6.06	12.00	19.84	5.94	7.84	13.78
Michoacán	Guadalajara, Jal.		4.40	7.50	21.30	3.10	13.80	16.90
Michoacán	Toluca, Edo. de Méx.		4.40	8.49	21.26	4.09	12.77	16.86
Michoacán	Morelia, Mich.		4.40	8.70	18.70	4.30	10.00	14.30
Michoacán	Tepic, Nay.		4.40	9.61	21.56	5.21	11.95	17.16
Aguascalientes	Monterrey, N.L.		3.56	6.97	25.82	3.41	18.85	22.26
Michoacán	Oaxaca, Oax.		4.40	9.06	16.28	4.66	7.22	11.88
Michoacán	Puebla, Pue.		4.40	8.24	18.88	3.84	10.64	14.48
Michoacán	Querétaro, Qro.		4.40	9.37	19.35	4.97	9.98	14.95
Michoacán	Chetumal, Q. Roo.		4.40	21.00	18.12	16.60	-2.88	13.72
Michoacán	San Luis Potosí, S.L.P.		4.40	8.68	25.58	4.28	16.90	21.18
Michoacán	Culiacán, Sin.		4.40	21.51	26.37	17.11	4.86	21.97
Michoacán	Hermosillo, Son.		4.40	11.20	27.15	6.80	15.95	22.75
Michoacán	Villahermosa, Tab.		4.40	13.16	27.18	8.76	14.02	22.78
Zacatecas	Veracruz, Ver.		2.86	16.93	17.06	14.07	0.13	14.20
Michoacán	Mérida, Yuc.		4.40	15.43	22.98	11.03	7.55	18.58

Comentarios

- En el mes de marzo, el seguimiento del comportamiento de los precios para este producto se realizó en 26 ciudades.
- La producción de guayaba que se comercializó en los principales mercados nacionales provino mayoritariamente de cuatro entidades: Aguascalientes, Guerrero, Michoacán y Zacatecas.

Precio al productor (\$/kg)

- El **precio más alto** se localizó en Guerrero con **\$6.06**
- El **precio más bajo** se situó en Zacatecas con **\$2.86**
- Estas cotizaciones marcaron una diferencia de **\$3.20**

Precio al mayoreo (\$/kg)

- El **precio más alto** se encontró en Culiacán, Sin., con **\$21.51**
- El **precio más bajo** se registró en Aguascalientes, Ags., con **\$5.42**
- Estas cotizaciones marcaron una diferencia de **\$16.09**

Precio al consumidor (\$/kg)

- El **precio más alto** se ubicó en Villahermosa, Tab., con **\$27.18**
- El **precio más bajo** se detectó en Aguascalientes, Ags., con **\$13.94**
- Estas cotizaciones marcaron una diferencia de **\$13.24**

Margen de comercialización (\$/kg)

- El **más alto** se identificó en Villahermosa, Tab., con **\$22.78**
- El **más bajo** se encontró en Aguascalientes, Ags., con **\$10.38**
- Estas cotizaciones marcaron una diferencia de **\$12.40**

Origen y destino de la producción y comercialización de la guayaba

Participación en el precio final (%)

Productor	Mayorista	Menudista
25.5	13.3	61.1
14.4	46.4	39.1
18.4	55.2	26.3
16.7	28.1	55.1
24.4	42.1	33.5
16.2	40.6	43.2
17.3	52.5	30.2
22.1	29.4	48.4
18.2	30.9	50.9
25.7	35.0	39.3
30.5	29.9	39.5
20.7	14.6	64.8
20.7	19.2	60.1
23.5	23.0	53.5
20.4	24.2	55.4
13.8	13.2	73.0
27.0	28.6	44.3
23.3	20.3	56.4
22.7	25.7	51.6
24.3	91.6	-15.9
17.2	16.7	66.1
16.7	64.9	18.4
16.2	25.0	58.7
16.2	32.2	51.6
16.8	82.5	0.8
19.1	48.0	32.9

- Durante todo el año se registra producción de guayaba; sin embargo, en los meses de septiembre a diciembre se recolectan poco menos de la mitad.
- Los principales estados productores son Michoacán (44%), Aguascalientes (34%) y Zacatecas (14%), registran 92 por ciento del volumen generado en el país.



Productor
Michoacán



Destino
Distrito Federal

Precio (\$/Kg)

Margen (\$/Kg)

Productor	4.40	De comercialización	15.50
Mayoreo	10.26	Del mayorista	5.86
Consumidor	19.90	Del distribución al menudeo	9.64

Fuente: SIAP, SNIIM e INEGI.

Participación porcentual en el precio final de la guayaba en la cadena productiva, marzo 2015

- ^{1/} Se refiere al precio medio rural ponderado reportado en los Avances de Siembras y Cosechas de las Delegaciones estatales de la SAGARPA.
- ^{2/} Se refiere al precio promedio frecuente de venta.
- ^{3/} Se refiere al precio promedio registrado en los distintos puntos de venta al menudeo.

Fuente: SIAP, SNIIM e INEGI.



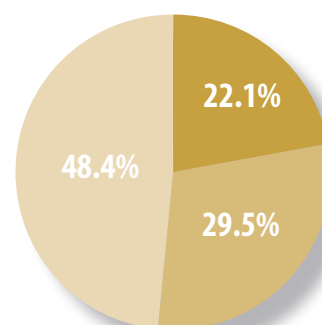
Precio al productor



Precio de venta al mayoreo



Precio de venta al menudeo





Productor
Michoacán



Destino
Monterrey, N.L.

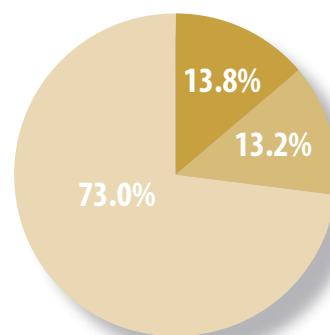
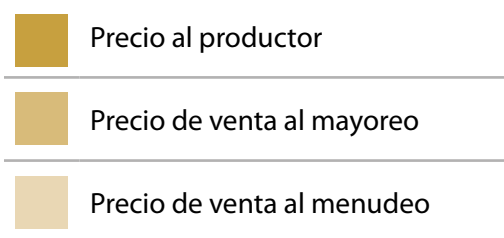
Precio (\$/kg)

Margen (\$/kg)

Productor	3.56	De comercialización	22.26
Mayoreo	6.97	Del mayorista	3.41
Consumidor	25.82	De distribución al menudeo	18.85

Fuente: SIAP, SNIIM e INEGI.

Participación porcentual en el precio final de la guayaba en la cadena productiva, marzo 2015



Productor
Michoacán



Destino
Guadalajara, Jal.

Precio (\$/kg)

Margen (\$/kg)

Productor	4.40	De comercialización	16.90
Mayoreo	7.50	Del mayorista	3.10
Consumidor	21.30	De distribución al menudeo	13.80

Fuente: SIAP, SNIIM e INEGI.

Participación porcentual en el precio final de la guayaba en la cadena productiva, marzo 2015

