



# Márgenes de comercialización

**Frutas**

**Durazno**

Marzo 2015

# Durazno

Entidad productora	Centro de abasto y ciudad monitoreada		Precios (\$/kg)			Margen de comercialización (\$/kg)		
			Productor <sup>1/</sup>	Mayoreo <sup>2/</sup>	Consumidor <sup>3/</sup>	Mayorista	Menudeo	Total
México	Tijuana, B.C.		7.74	42.22	56.06	34.48	13.84	48.32
Jalisco	Torreón, Coah.		11.35	26.78	56.97	15.43	30.19	45.62
Jalisco	Colima, Col.		11.35	35.00	45.33	23.65	10.33	33.98
Jalisco	Durango, Dgo.		11.35	40.38	59.65	29.03	19.27	48.30
Puebla	Acapulco, Gro.		4.64	16.00	41.32	11.36	25.32	36.68
Michoacán	Guadalajara, Jal.		8.45	23.00	42.94	14.55	19.94	34.49
México	Toluca, Edo. de Méx.		7.74	11.48	50.32	3.74	38.84	42.58
Jalisco	Tepic, Nay.		11.35	42.35	45.75	31.00	3.40	34.40
Michoacán	Monterrey, N.L.		8.45	21.61	47.68	13.16	26.07	39.23
México	Oaxaca, Oax.		7.74	24.63	40.11	16.89	15.48	32.37
Michoacán	Puebla, Pue.		8.45	13.75	42.22	5.30	28.47	33.77
Morelos	Chetumal, Q. Roo.		8.27	45.00	43.25	36.73	-1.75	34.98
Michoacán	Mérida, Yuc.		8.45	39.25	56.34	30.80	17.09	47.89

## Origen y destino de la producción y comercialización del durazno





# Comentarios

- En el mes de marzo, el seguimiento del comportamiento de los precios para este producto se realizó en 13 ciudades.
- La producción de durazno que se comercializó en los principales mercados nacionales provino mayoritariamente de cinco entidades: Jalisco, México, Michoacán, Morelos y Puebla.

## Precio al productor (\$/kg)

- El **precio más alto** se localizó en Jalisco con **\$11.35**
- El **precio más bajo** se situó en Puebla con **\$4.64**
- Estas cotizaciones marcaron una diferencia de **\$6.71**

## Precio al mayoreo (\$/kg)

- El **precio más alto** se encontró en Chetumal Q. Roo, con **\$45.00**
- El **precio más bajo** se registró en Toluca, Edo. de Méx., con **\$11.48**
- Estas cotizaciones marcaron una diferencia de **\$33.52**

## Precio al consumidor (\$/kg)

- El **precio más alto** se ubicó en Durango, Dgo., con **\$59.65**
- El **precio más bajo** se detectó en Oaxaca, Oax., con **\$40.11**
- Estas cotizaciones marcaron una diferencia de **\$19.54**

## Margen de comercialización (\$/kg)

- El **más alto** se identificó en Tijuana, B.C., con **\$48.32**
- El **más bajo** se encontró en Oaxaca, Oax., con **\$32.37**
- Estas cotizaciones marcaron una diferencia de **\$15.95**

## Participación en el precio final (%)

Productor	Mayorista	Menudista
13.8	61.5	24.7
19.9	27.1	53.0
25.0	52.2	22.8
19.0	48.7	32.3
11.2	27.5	61.3
19.7	33.9	46.4
15.4	7.4	77.2
24.8	67.8	7.4
17.7	27.6	54.7
19.3	42.1	38.6
20.0	12.6	67.4
19.1	84.9	-4.0
15.0	54.7	30.3



Productor  
Puebla



Destino  
Acapulco, Gro.

## Precio (\$/kg)

## Margen (\$/kg)

Productor	4.64	De comercialización	36.68
Mayorero	16.00	Del mayorista	11.36
Consumidor	41.32	De distribución al menudeo	25.32

Fuente: SIAP, SNIIM e INEGI.

## Participación porcentual en el precio final del durazno en la cadena productiva, marzo 2015

Nota: Incluye todo tipo de duraznos.

<sup>1/</sup> Se refiere al precio medio rural ponderado reportado en los Avances de Siembras y Cosechas de las Delegaciones estatales de la SAGARPA.

<sup>2/</sup> Se refiere al precio promedio frecuente de venta.

<sup>3/</sup> Se refiere al precio promedio registrado en los distintos puntos de venta al menudeo.

Fuente: SIAP, SNIIM e INEGI.



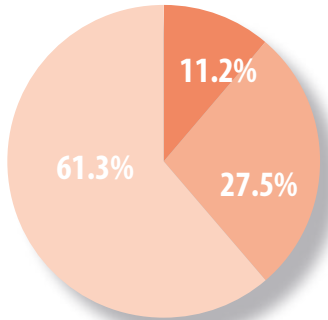
Precio al productor



Precio de venta al mayoreo



Precio de venta al menudeo





Productor  
Edo. de Méx.



Destino  
Toluca, Edo. de Méx.

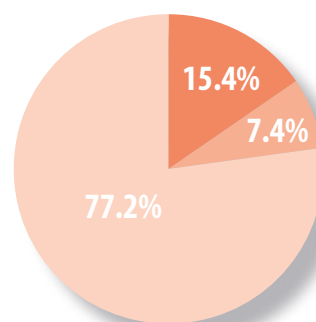
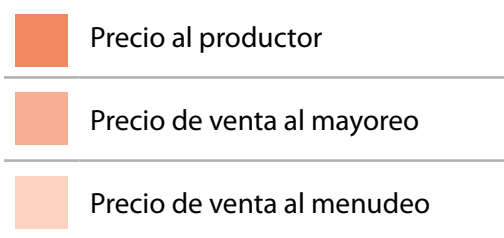
### Precio (\$/kg)

### Margen (\$/kg)

Productor	7.74	De comercialización	42.58
Mayoreo	11.48	Del mayorista	3.74
Consumidor	50.32	De distribución al menudeo	38.84

Fuente: SIAP, SNIIM e INEGI.

### Participación porcentual en el precio final del durazno en la cadena productiva, marzo 2015



Productor  
Michoacán



Destino  
Guadalajara, Jal.

### Precio (\$/kg)

### Margen (\$/kg)

Productor	8.45	De comercialización	34.49
Mayoreo	23.00	Del mayorista	14.55
Consumidor	42.94	De distribución al menudeo	19.94

Fuente: SIAP, SNIIM e INEGI.

### Participación porcentual en el precio final del durazno en la cadena productiva, marzo 2015

