



Consulta Pública CENAGAS 2021

Guía para el envío del Formato de Manifestación de Interés

Sector petrolero

Esta guía fue elaborada con el propósito de facilitar el llenado y presentación de la manifestación de interés del sector petrolero. En ella se describen los atributos de los campos a llenar.

El documento se divide en ocho secciones generales, ordenadas para guiar al usuario desde la creación de una cuenta hasta el envío del Formato de Manifestación de Interés.

- 1 [¿Cómo crear una cuenta?](#)
- 2 Existen seis formatos, [¿qué Formato debo llenar?](#)
- 3 [¿Cuál es la fecha límite para enviar el Formato de Manifestación de Interés?](#)
- 4 [¿Cómo debo llenar el Formato de Manifestación de Interés del sector petrolero?](#)

[Sección I. Información del proyecto](#)

[Sección II. Servicios contratados](#)

[Sección III. Inyección histórica](#)

[Sección IV. Inyecciones prospectivas](#)

[Sección V. Extracción histórica](#)

[Sección VI. Extracciones prospectivas](#)

[Sección VII. Almacenamiento](#)

[Sección VIII. Comentarios](#)

IMPORTANTE

La Consulta Pública CENAGAS 2021 no es un procedimiento regulado por la CRE y no constituye una Temporada Abierta, por lo que la obtención de información por parte del CENAGAS no genera ningún derecho para los usuarios interesados ni constituye una acción vinculante o una obligación exigible para el Centro.

Toda la información que le sea proporcionada al CENAGAS a través de los formatos se mantendrá bajo el carácter de confidencial, salvo en aquellos supuestos señalados en el artículo 117 de la Ley Federal de Transparencia y Acceso a la Información Pública.



- 5 [¿Cómo puedo llenar un Formato de Manifestación de Interés adicional?](#)
- 6 [¿Dónde encuentro mis Formatos guardados?](#)
- 7 [¿Cómo recupero mi contraseña?](#)
- 8 [¿Cómo puedo resolver dudas adicionales?](#)

[Correo electrónico](#)
[Herramienta de Apoyo](#)
[Foros consultivos y talleres](#)

¿Cómo crear una cuenta?

Para iniciar debes de crear tu cuenta, esto te permitirá llenar Formatos de diversos sectores, continuar con el llenado en otro momento, organizarlos y almacenarlos.

1. Comienza desde la página <https://consultapublica.cenagas.gob.mx/> y da clic en el enlace **Cree una**.


2. Continúa con el ingreso de tus datos para crear tu cuenta única, los datos que proporciones serán los que el Centro considerará como de contacto para comunicarse contigo en caso necesario, para validación de información o atención de dudas.


A continuación, se describen los atributos de los campos solicitados.



| Campo | Clase | Descripción |
|---|------------------------|--|
| Razón Social (Obligatorio) | Texto | Nombre de la empresa que representa. |
| Nombre(s) (Obligatorio) | Texto | Nombre(s) de la persona de contacto. |
| Apellido Paterno (Obligatorio) | Texto | Apellido paterno de la persona de contacto. |
| Apellido Materno (Obligatorio) | Texto | Apellido materno de la persona de contacto. |
| Puesto (Obligatorio) | Texto | Puesto que ocupa en la empresa la persona de contacto. |
| Teléfono (Obligatorio) | Número (10 dígitos) | Número telefónico de la persona de contacto. |
| Extensión (Opcional) | Número | Extensión telefónica de la persona de contacto. |
| Correo electrónico (Obligatorio) | Texto | Dirección de correo de la persona de contacto. |
| Confirmar Correo electrónico (Obligatorio) | Texto | Confirmar la dirección de correo electrónico anteriormente proporcionada |
| Contraseña (Obligatorio) | Alfanumérico | La contraseña de más de 8 caracteres, conteniendo mayúsculas, minúsculas, al menos 2 números no consecutivos ni repetidos y al menos un carácter especial. |
| Confirmar Contraseña (Obligatorio) | Alfanumérico | Confirmar la contraseña anteriormente proporcionada. |

Para finalizar tu registro da clic en el botón **Guardar**.

**SENER**
SECRETARÍA DE ENERGÍA

**CENAGAS**
CENTRO NACIONAL DE CONTROL
DEL GAS NATURAL

* Razón Social:

* Nombre:

* Apellido Paterno:

Apellido Materno:

* Puesto:

* Teléfono:

Extensión:

* Correo electrónico:

* Confirmar Correo electrónico:

* Contraseña: 

* Confirmar Contraseña:

3. Después de crear tu cuenta aparecerá el mensaje siguiente y recibirás un correo electrónico de confirmación de tu registro:

4. Posteriormente la pantalla se redireccionará a iniciar sesión, ingresa tu correo electrónico y contraseña registrados y da clic en el botón **Ingresar**.

5. Con tu sesión iniciada puedes comenzar con el llenado de tu primer Formato de Manifestación de Interés dando clic en el botón **Nuevo Formato**.



Del menú desplegable emergente selecciona el **sector Petrolero** y da clic en el botón **Aceptar**.

¡Todo listo! Puedes comenzar a llenar el Formato de Manifestación de Interés.

- Una vez que hayas terminado de usar tu cuenta de la Consulta Pública CENAGAS 2021 no olvides cerrar sesión en la pestaña ubicada en la parte superior izquierda dando clic en el botón **Cerrar sesión**.

¿Qué Formato debo llenar?

Existen seis Formatos para la manifestación de interés, en cada uno, las preguntas son específicas para la actividad que desempeña el manifestante y la posición que ocupa en la cadena de valor del gas natural.

Sector industrial:

Formato para manifestantes con proyectos con interés en el uso de gas natural para la transformación de materias primas.



Sector petrolero:

Formato para manifestantes con interés en realizar inyecciones y/o extracciones de gas natural derivado de actividades relacionadas con la extracción y/o procesamiento de hidrocarburos.

Sector eléctrico:

Formato para manifestantes con interés en el uso gas natural para la generación de electricidad.

Sector comercialización:

Formato para manifestantes con permiso de la Comisión Reguladora de Energía para la comercialización de gas natural o con interés en llevar a cabo dicha actividad.

Sector distribución:

Formato para manifestantes con permiso de la Comisión Reguladora de Energía para la distribución de gas natural o con interés en llevar a cabo dicha actividad.

Sector almacenamiento:

Formato para manifestantes interesados en ofrecer el servicio de almacenamiento de gas natural.

¿Cuál es la fecha límite para enviar el Formato de Manifestación de Interés?

La recepción de información se llevará a cabo a partir del **07 de junio** y hasta el **09 de julio de 2020**.

Adicionalmente, durante ese periodo y con la finalidad de proporcionar información que oriente a los interesados CENAGAS estará realizando foros consultivos y talleres por sector: 1) industrial, 2) eléctrico, 3) petrolero, 4) comercialización y distribución y 5) almacenamiento; en formato de videoconferencia. Para mayor información sobre las fechas, horarios e inscripciones por favor consulta www.gob.mx/cenagas, o bien, envía un correo electrónico a consultapublica2021@cenagas.gob.mx.

¿Cómo debo llenar el Formato de Manifestación de Interés del sector petrolero?



Antes de iniciar el llenado del Formato, es necesario tener presente las siguientes consideraciones:

- 1** Tener disponible información importante para dar respuesta a las secciones, como:
 - Contrato de servicio de transporte de gas natural;
 - Inyecciones históricas y proyectadas de gas natural;
 - Planes de producción y expansión.
- 2** Por cada Formato se puede presentar un solo proyecto, si deseas presentar varios proyectos del sector petrolero es necesario llenar un Formato por cada uno.
- 3** Dentro de algunas preguntas del Formato encontrarás un símbolo de ayuda (?) el cual te permitirá aclarar ciertos puntos sobre la información solicitada.
- 4** Los campos que componen el Formato corresponden a las siguientes categorías:
 - Obligatorio: campos marcados con un asterisco (*) antes de la pregunta, tienen que ser llenados para poder enviar el Formato.
 - Opcional: campos marcados sin un asterisco antes de la pregunta, pueden o no ser llenados, si no son llenados no generan ningún inconveniente al enviar el Formato.
 - Dinámico: campos que se muestran dependiendo de las respuestas dadas anteriormente.
- 5** En cada sección del Formato aparecerá el botón **Guardar Sección** que te permitirá almacenar la información proporcionada en la sección antes de continuar con la siguiente o continuar con el llenado en otro momento.
Inmediatamente después de dar clic en **Guardar Sección** aparecerá el mensaje indicando que la sección se ha guardado correctamente o, en su caso, sugerirá que se revisen los mensajes de validación de los campos en donde exista algún dato a ratificar.
- 6** El botón **Finalizar Formato** te permitirá enviar tu Formato una vez que hayas completado todos los campos obligatorios de todas las secciones.
Aparecerá la ventana emergente del Aviso para el envío de la manifestación de interés. Cuando hayas terminado de revisar la



información seleccione la casilla de **Estoy de acuerdo** y continua con el envío dando clic en el botón **Guardar**.

- 7** Una vez enviado tu Formato puedes imprimirlo dando clic en el botón **Imprimir Formato**.

A continuación, se describen los atributos de todos los campos de cada sección; es posible que, de acuerdo con tus respuestas, no aparezcan algunos de los campos listados en las siguientes tablas.

Sección I. Información del proyecto

En esta sección, se solicita especificar las características y datos generales del proyecto, con el fin de determinar similitudes en el sector.

| No. | Campo | Clase | Descripción |
|-----|---|--------------|--|
| 1 | Tipo del proyecto (Obligatorio) | Lista | Precisar si el proyecto consiste en extracción o procesamiento de hidrocarburos. |
| 2 | Descripción del proyecto (Obligatorio) | Texto | Describa con detalle el proyecto y/o consideraciones al respecto. |
| 3 | Estatus del proyecto (Obligatorio) | Lista | Precisar el estatus del bloque del proyecto. |
| 4 | Fecha de inicio de operaciones (Obligatorio) | Fecha | Fecha de entrada de operación del proyecto. |
| 5 | Ubicación Latitud (Obligatorio) | Número | Coordenadas geográficas decimales de la latitud de la ubicación del proyecto. |
| 6 | Longitud (Obligatorio) | Número | Coordenadas geográficas decimales de la longitud de la ubicación del proyecto. |
| 7 | Clasificación del hidrocarburo (Dinámico) | Lista | Especificar el origen del gas natural. <i>Si el tipo de proyecto es Extracción de hidrocarburos el campo es obligatorio.</i> |
| 8 | Tipo de contrato (Dinámico) | Lista | Precisar el tipo de contrato que tiene el proyecto. <i>Si el tipo de proyecto es Extracción de hidrocarburos el campo es obligatorio.</i> |
| 9 | Contrato de producción (Dinámico) | Alfanumérico | Número de contrato otorgado por la Comisión Reguladora de Energía para la actividad de producción. <i>Si el tipo de proyecto es Extracción de</i> |



| No. | Campo | Clase | Descripción |
|-----|---|--------|---|
| | | | hidrocarburos el campo es obligatorio. |
| 10 | Reservas de gas natural (Dinámico) | Número | Cantidad de reservas de gas natural en miles de millones de pies cúbicos. Si el tipo de proyecto es Extracción de hidrocarburos el campo es obligatorio. |
| 11 | Clasificación de las reservas (Dinámico) | Lista | Precisar el tipo de reservas dentro de la clasificación presentada. Si el tipo de proyecto es Extracción de hidrocarburos el campo es obligatorio. |

Sección II. Servicios contratados

Con el objetivo de identificar con mayor precisión las necesidades de infraestructura y servicios en materia de gas natural, en esta sección se pide ingresar información sobre los servicios asociados al suministro de gas natural: comercialización y sistema de transporte actual y/o de interés, así como los puntos de inyección y extracción.

| No. | Campo | Clase | Descripción |
|-----|---|-------|--|
| 12 | ¿Cuenta con servicio de comercialización de gas natural? (Obligatorio) | Lista | Especificar si el proyecto o usuario cuenta actualmente con capacidad contratada por algún comercializador. |
| 13 | Comercializador que suministra el gas natural (Dinámico) | Texto | Razón social del comercializador que suministra la molécula. Si cuenta con servicios de comercialización el campo es obligatorio. |
| 14 | ¿Cuenta con servicio de transporte? (Obligatorio) | Lista | Detallar si el proyecto o usuario cuenta actualmente con capacidad contratada en algún sistema de transporte por medio de ductos. |
| 15 | Sistema de transporte actual (Dinámico) | Lista | Nombre del sistema con el cual se tiene contratado el servicio de transporte. Si cuenta con servicio de transporte el campo es obligatorio. |



| No. | Campo | Clase | Descripción |
|-----|--|--------------|--|
| 16 | Sistema de transporte de interés (Dinámico) | Lista | Nombre del sistema con el cual pretende contratar el servicio de transporte. <i>Si no cuenta con servicio de transporte actual o desea cambiarse de sistema de transporte el campo es obligatorio.</i> |
| 17 | Contrato del servicio de transporte SISTRANGAS (Dinámico) | Alfanumérico | Número del contrato que ampara la capacidad contratada en el sistema de transporte. <i>Si su sistema de transporte actual es el SISTRANGAS el campo es obligatorio.</i> Formato SBF/###/##, SBI/###/##, SNG-BF/###-##, SNG-BI-###/##, SV/###/##, SI/###/##". |
| 18 | Capacidad contratada (GJ/día) (Dinámico) | Número | Capacidad contratada en el sistema de transporte. <i>Si su sistema actual de transporte es el SISTRANGAS el campo es obligatorio.</i> |
| 19 | Punto de inyección SISTRANGAS (Dinámico) | Lista | Punto de inyección en el cual la planta actualmente realiza la inyección de la molécula en el SISTRANGAS. <i>Si su sistema de transporte es el SISTRANGAS y el tipo de proyecto es Extracción de hidrocarburos el campo es obligatorio.</i> |
| 20 | Medidor o caseta de inyección (Dinámico) | Alfanumérico | Identificador del punto en el cual la planta actualmente realiza la inyección de la molécula. <i>Si su sistema actual de transporte es el SISTRANGAS y el tipo de proyecto es Extracción de hidrocarburos el campo es obligatorio.</i> |
| 21 | Punto de extracción SISTRANGAS (Dinámico) | Lista | Punto de extracción en el cual la planta actualmente realiza la extracción de la molécula en el SISTRANGAS. <i>Si su sistema de transporte es el SISTRANGAS y el tipo de proyecto es Procesamiento de hidrocarburos el campo es obligatorio.</i> |



| No. | Campo | Clase | Descripción |
|-----|---|--------------|---|
| 22 | Medidor o caseta de extracción (Dinámico) | Alfanumérico | Identificador del punto en el cual la planta actualmente realiza la extracción de la molécula. <i>Si su sistema actual de transporte es el SISTRANGAS y el tipo de proyecto es Procesamiento de hidrocarburos el campo es opcional.</i> |
| 23 | ¿Desea cambiar de sistema de transporte de gas natural? (Dinámico) | Lista | Especificar si el usuario desea cambiar de sistema de transporte del que ya tiene. <i>Si cuenta con servicio de transporte el campo es obligatorio.</i> |

Sección III. Inyección histórica

En esta sección, se solicita proporcionar datos históricos (año corriente y los cuatro años anteriores) sobre las inyecciones de gas natural al sistema de transporte con el fin de buscar coincidencias en el sector y hacer comparaciones con nuestras bases de datos.

Para facilitar el llenado de esta sección hemos diseñado una plantilla que permite concentrar los datos y posteriormente importarlos. Descarga la plantilla dando clic en el enlace **plantilla en Microsoft® Excel**, ésta consta de 4 hojas y la primera **"Iny_histórica"** corresponde a esta sección, llénala con la información solicitada (según sea el caso), cárgala dando clic en el botón **Seleccionar archivo**, presiona el botón **Importar datos** y visualizarás tus datos. Para borrar la información da clic en el botón **Limpiar**.

24. Inyección histórica (GJ/día): Inyección promedio anual para cada uno de los cinco años del periodo 2017-2021. *Campo dinámico. Si el estatus del proyecto es **En producción** y el tipo de proyecto es **Extracción de hidrocarburos** el campo es obligatorio.*

| Año | 2017 | 2018 | 2019 | 2020 | 2021 |
|----------|----------------------|----------------------|----------------------|----------------------|----------------------|
| GJ/día ☺ | <input type="text"/> | <input type="text"/> | <input type="text"/> | <input type="text"/> | <input type="text"/> |

Sección IV. Inyecciones prospectivas

En esta sección se solicita proporcionar los datos prospectivos de los próximos 15 años (2022-2036) sobre las inyecciones de gas natural, con el fin de cuantificar la disponibilidad del hidrocarburo al sistema de transporte. Con



base en ello, el CENAGAS podrá determinar la infraestructura y servicios requeridos.

Para facilitar el llenado de esta sección hemos diseñado una plantilla que permite concentrar los datos y posteriormente importarlos. Descarga la plantilla dando clic en el enlace **plantilla en Microsoft® Excel**, ésta consta de 4 hojas y la segunda **“Iny_prospectiva”** corresponde a esta sección, llénala con la información solicitada (según sea el caso), cárgala dando clic en el botón **Seleccionar archivo**, presiona el botón **Importar datos** y visualizarás tus datos. Para borrar la información da clic en el botón **Limpiar**.

25. Inyección prospectiva (GJ/día): Inyección promedio anual estimada para cada uno de los quince años posteriores, es decir, el periodo 2022-2036. *Campo dinámico. Si el tipo de proyecto es **Extracción de hidrocarburos** el campo es obligatorio.*

| Año | 2022 | 2023 | 2024 | 2025 | 2026 |
|---------------------|----------------------|----------------------|----------------------|----------------------|----------------------|
| GJ/día [®] | <input type="text"/> | <input type="text"/> | <input type="text"/> | <input type="text"/> | <input type="text"/> |
| Año | 2027 | 2028 | 2029 | 2030 | 2031 |
| GJ/día | <input type="text"/> | <input type="text"/> | <input type="text"/> | <input type="text"/> | <input type="text"/> |
| Año | 2032 | 2033 | 2034 | 2035 | 2036 |
| GJ/día | <input type="text"/> | <input type="text"/> | <input type="text"/> | <input type="text"/> | <input type="text"/> |

Sección V. Extracción histórica

En esta sección, se solicita proporcionar datos históricos (año corriente y los cuatro años anteriores) sobre las extracciones de gas natural al sistema de transporte con el fin de buscar coincidencias en el sector y hacer comparaciones con nuestras bases de datos.

Para facilitar el llenado de esta sección hemos diseñado una plantilla que permite concentrar los datos y posteriormente importarlos. Descarga la plantilla dando clic en el enlace **plantilla en Microsoft® Excel**, ésta consta de 4 hojas y la tercera **“Ext_histórica”** corresponde a esta sección, llénala con la información solicitada (según sea el caso), cárgala dando clic en el botón **Seleccionar archivo**, presiona el botón **Importar datos** y visualizarás tus datos. Para borrar la información da clic en el botón **Limpiar**.

26. Extracción histórica (GJ/día): Extracción promedio anual para cada uno de los cinco años del periodo 2017-2021. *Campo dinámico. Si el estatus del proyecto es **En operación** y el tipo de proyecto es **Procesamiento de hidrocarburos** el campo es obligatorio.*



| Año | 2017 | 2018 | 2019 | 2020 | 2021 |
|---------------------|----------------------|----------------------|----------------------|----------------------|----------------------|
| GJ/día [Ⓢ] | <input type="text"/> | <input type="text"/> | <input type="text"/> | <input type="text"/> | <input type="text"/> |

Sección VI. Extracciones prospectivas

En esta sección se solicita proporcionar los datos prospectivos de los próximos 15 años (2022-2036) sobre las extracciones de gas natural, con el fin de cuantificar la disponibilidad del hidrocarburo al sistema de transporte. Con base en ello, el CENAGAS podrá determinar la infraestructura y servicios requeridos.

Para facilitar el llenado de esta sección hemos diseñado una plantilla que permite concentrar los datos y posteriormente importarlos. Descarga la plantilla dando clic en el enlace **plantilla en Microsoft® Excel**, ésta consta de 4 hojas y la cuarta **“Ext_prospectiva”** corresponde a esta sección, llénala con la información solicitada (según sea el caso), cárgala dando clic en el botón **Seleccionar archivo**, presiona el botón **Importar datos** y visualizarás tus datos. Para borrar la información da clic en el botón **Limpiar**.

27. Extracción prospectiva (GJ/día): Extracción promedio anual estimada para cada uno de los quince años posteriores, es decir, el periodo 2022-2036. *Campo dinámico. Si el tipo de proyecto es **Procesamiento de hidrocarburos** el campo es obligatorio.*

| Año | 2022 | 2023 | 2024 | 2025 | 2026 |
|---------------------|----------------------|----------------------|----------------------|----------------------|----------------------|
| GJ/día [Ⓢ] | <input type="text"/> | <input type="text"/> | <input type="text"/> | <input type="text"/> | <input type="text"/> |
| Año | 2027 | 2028 | 2029 | 2030 | 2031 |
| GJ/día | <input type="text"/> | <input type="text"/> | <input type="text"/> | <input type="text"/> | <input type="text"/> |
| Año | 2032 | 2033 | 2034 | 2035 | 2036 |
| GJ/día | <input type="text"/> | <input type="text"/> | <input type="text"/> | <input type="text"/> | <input type="text"/> |

Sección VII. Almacenamiento

Con el objetivo de detectar con mayor precisión las necesidades y oportunidades en materia de almacenamiento de gas natural, en esta sección se pide ingresar información sobre los servicios asociados a usuarios actuales o potenciales, así como de las cantidades requeridas, ubicaciones deseadas y plazos.



| No. | Campo | Clase | Descripción |
|-----|---|-------|--|
| 28 | ¿Estaría interesado en contar con el servicio de almacenamiento? (Obligatorio) | Lista | Especificar si está interesado en contar con servicios de almacenamiento. |
| 29 | Tipo de almacenamiento (Dinámico) | Lista | Seleccionar el tipo de almacenamiento en el que estaría interesado. Si estuviera interesado en contar con el servicio de almacenamiento el campo es obligatorio. |
| 30 | Región de almacenamiento (Dinámico) | Lista | Determinar la región del país en la que estaría interesado en contar con los servicios de almacenamiento. Si estuviera interesado en contar con el servicio de almacenamiento el campo es obligatorio. |
| 31 | Fecha de inicio del servicio (Dinámico) | Fecha | Fecha en la que le gustaría empezar a contar con el servicio de almacenamiento. Si estuviera interesado en contar con el servicio de almacenamiento el campo es obligatorio. |
| 32 | Fecha de fin del servicio (Dinámico) | Fecha | Fecha en la que le gustaría concluir con el servicio de almacenamiento. Si estuviera interesado en contar con el servicio de almacenamiento el campo es obligatorio. |
| 33 | Periodicidad de la inyección (Dinámico) | Lista | Especificar el tipo de periodicidad de la inyección de gas natural en su servicio de almacenamiento. Si estuviera interesado en contar con el servicio de almacenamiento el campo es obligatorio. |
| 34 | Indique la periodicidad (Dinámico) | Lista | Detallar el periodo de la inyección y extracción de gas natural en su servicio de almacenamiento. Si estuviera interesado en contar con el servicio de almacenamiento y selecciona que su tipo de periodicidad es mensual o estacional el campo es obligatorio. |



| No. | Campo | Clase | Descripción |
|-----|---|--------|--|
| 35 | Periodicidad de la extracción (Dinámica) | Lista | Especificar el tipo de periodicidad de la extracción de gas natural en su servicio de almacenamiento. <i>Si estuviera interesado en contar con el servicio de almacenamiento el campo es obligatorio.</i> |
| 36 | Capacidad de almacenamiento (GJ/día) (Dinámico) | Número | Establecer la capacidad con la que le gustaría contar en el servicio de almacenamiento. <i>Si estuviera interesado en contar con el servicio de almacenamiento el campo es obligatorio.</i> |
| 37 | Inyección promedio (GJ/día) (Dinámico) | Número | Precisar la cantidad de gas natural que inyectaría al servicio de almacenamiento. <i>Si estuviera interesado en contar con el servicio de almacenamiento el campo es obligatorio.</i> |
| 38 | Extracción promedio (GJ/día) (Dinámico) | Número | Precisar la cantidad de gas natural que extraería al servicio de almacenamiento. <i>Si estuviera interesado en contar con el servicio de almacenamiento el campo es obligatorio.</i> |

Sección VIII. Comentarios

En esta sección, describe las consideraciones que el CENAGAS debe contemplar para llevar a cabo el análisis y procesamiento de la información presentada. *Campo obligatorio.*

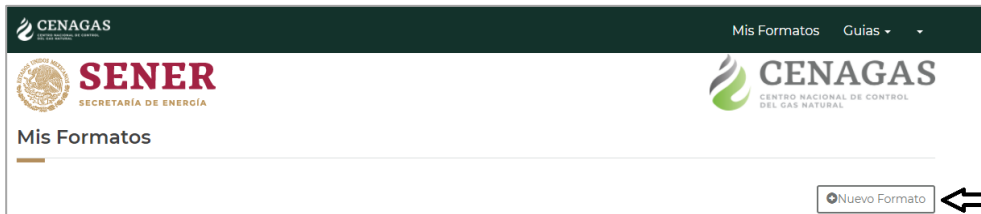
¿Cómo puedo llenar un Formato de Manifestación de Interés adicional?

Por cada Formato se puede presentar un solo proyecto, si deseas presentar varios proyectos del mismo sector o de alguno diferente es necesario llenar un Formato adicional por cada uno.

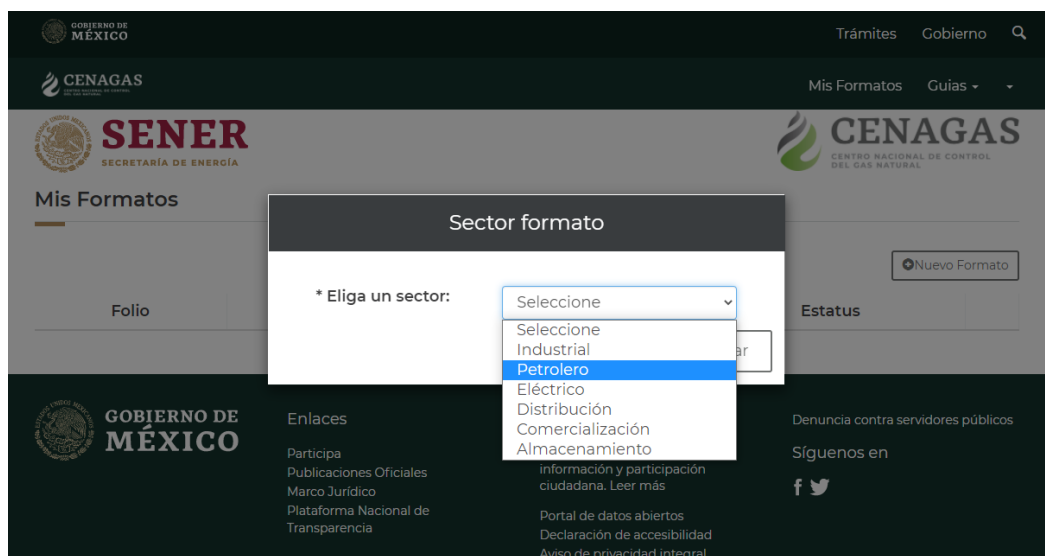
En la parte superior izquierda de la página de inicio da clic en el enlace **Mis Formatos.**



Da clic en el botón **Nuevo Formato**



Y selecciona el sector de tu interés.



¿Dónde encuentro mis Formatos guardados de la Consulta Pública CENAGAS 2021?

En la parte superior izquierda da clic en el enlace **Mis Formatos**.



Se mostrará el menú de tus Formatos de Manifestación de Interés y el estatus de cada uno de ellos. Para acceder a cada uno da clic en el botón **Seleccionar**:

- Si el estatus es *Finalizado* sólo será visible la información ya proporcionada y podrás imprimir tu Formato dando clic en el botón **Imprimir Formato**,
- Si el estatus del Formato es *En proceso* podrás continuar con el llenado o bien ratificar información.

¿Cómo recupero mi contraseña?

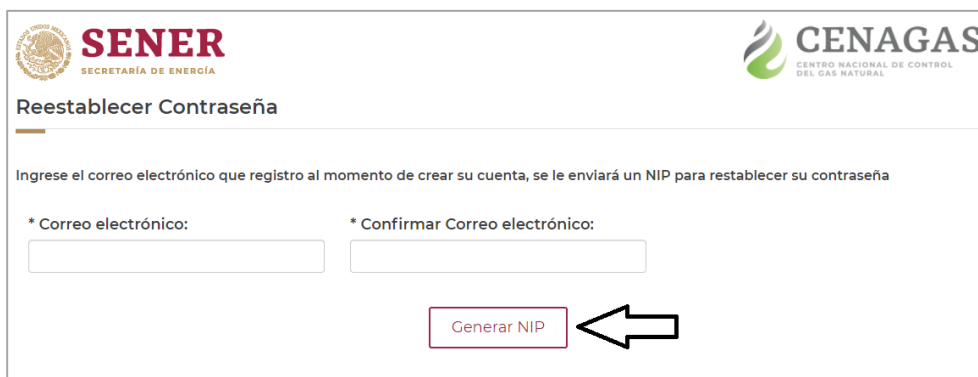
Para recuperar tu contraseña sigue estas indicaciones:

1. Da clic en el enlace **¿Olvidaste tu contraseña?** en la página de inicio.




The screenshot shows the login page with the SENER and CENAGAS logos. Below the logos is the heading "Iniciar Sesión". A note states: "Todos los campos marcados con * son obligatorios." There are two input fields: "*Correo electrónico:" and "*Contraseña:". To the right of these fields is a pink button labeled "Ingresar". Below the fields, there is a link: "¿No tiene una cuenta? Cree una. ¿Olvidaste tu contraseña?". A black arrow points to the "¿Olvidaste tu contraseña?" link.

2. Ingresa y confirma el correo electrónico con el que te registraste y da clic en el botón **Generar NIP**.



The screenshot shows the password reset page with the SENER and CENAGAS logos. Below the logos is the heading "Reestablecer Contraseña". A note states: "Ingresa el correo electrónico que registro al momento de crear su cuenta, se le enviará un NIP para restablecer su contraseña". There are two input fields: "* Correo electrónico:" and "* Confirmar Correo electrónico:". Below these fields is a pink button labeled "Generar NIP". A black arrow points to the "Generar NIP" button.

3. Recibirás un correo electrónico con un NIP de 8 (ocho) dígitos, el cual deberás ingresar junto con tu nueva contraseña, confírmala y por último da clic en el botón **Restablecer contraseña**.



4. ¡Y listo! Puedes continuar usando tu cuenta de la Consulta Pública CENAGAS 2021.

¿Cómo puedo resolver dudas adicionales?

Correo electrónico

El CENAGAS recibirá y resolverá dudas a través del correo electrónico:

consultapublica2021@cenagas.gob.mx

El interesado debe especificar el nombre del contacto, cargo, empresa, teléfono y extensión.

Herramienta de apoyo

En el siguiente enlace podrás encontrar la herramienta que CENAGAS ha elaborado con el propósito de proporcionar información relevante en materia de gas natural, tal como los beneficios del uso de este hidrocarburo; comparativa de precios de distintos combustibles; el costo del transporte en el SISTRANGAS; entre otros.

[Herramienta de apoyo](#)

Foros consultivos y talleres

Con la finalidad de proporcionar información que oriente a los interesados el CENAGAS estará realizando foros consultivos y talleres por sector: 1) industrial,



2) eléctrico, 3) petrolero, 4) comercialización y distribución y 5) almacenamiento; en formato de videoconferencia.

Para mayor información sobre las fechas, horarios e inscripciones por favor consulta www.gob.mx/cenagas, o bien, envía un correo electrónico a consultapublica2021@cenagas.gob.mx.