

# Guía para capturar tus trámites en línea

**1** Da clic en **“Consulta requisitos”** del trámite que requieres.

## Servicios Digitales ISSFAM

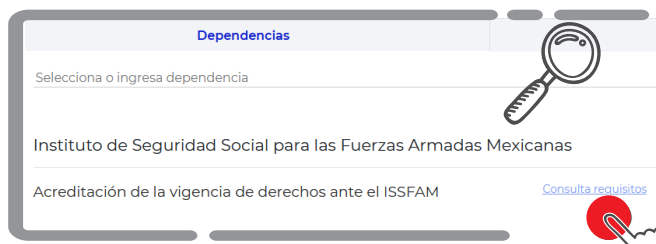
En esta sección encontrarás recursos especializados que ayudarán a satisfacer las necesidades en materia de servicios para el personal militar y sus derechohabientes.

### Servicios Digitales

Guía para habilitar ventanas emergentes

### Vigencia de Derechos

- [Consulta requisitos](#)

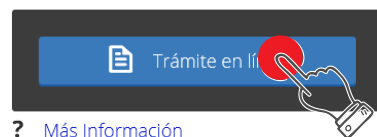


**2** Para capturar tú solicitud en línea, da clic en el botón **“Trámite en línea”** ubicado en la parte superior derecha de esta página.

🏠 > Trámites > Revista de Supervivencia del ISSFAM

Instituto de Seguridad Social para las Fuerzas Armadas Mexicanas

## Revista de Supervivencia del ISSFAM



**3** Selecciona la opción **“Registrar solicitud”**.

### Opciones

[Registrar solicitud](#)

[Corregir solicitud](#)



**4** Se mostrará el Aviso de privacidad simplificado del ISSFAM, para ir a la captura **da clic en el botón de “Cerrar”**.

Aviso de privacidad simplificado del ISSFAM.


El Instituto de Seguridad Social para las Fuerzas Armadas Mexicanas con domicilio para oír y recibir notificaciones en Avenida Industria Militar, número 1053, Colonia Lomas de Sotelo, Delegación Miguel Hidalgo, C.P. 11200, Ciudad de México, es el responsable del uso y protección de sus datos personales, y al respecto le informamos lo siguiente:

# Guía para capturar tus trámites en línea

5

Selecciona el **trámite**, captura la **CURP del militar** y en caso de que seas un **Beneficiario o Derechohabiente** debes capturar tú **CURP**, posteriormente escribir el **código de verificación** y da clic en el botón “Enviar”.

Los campos con asterisco (\*) son campos obligados, por lo que debes llenarlos.

■ Trámites*:	<input type="text" value="Selecciona el trámite a solicitar."/>
■ CURP militar*:	<input type="text" value="CURP militar"/>
CURP beneficiario:	<input type="text" value="CURP beneficiario"/>
	<input type="text" value="Ingresa el código de verificación"/>

Teclear las letras y números que aparecen en la imagen (sin espacios y en minúsculas).

\* Campos obligatorios

Cancelar

Enviar



6

Se muestra la información a capturar, organizada en pestañas de la siguiente manera:



- **Datos del militar.**
- **Datos del Beneficiario o Derechohabiente**
- **Domicilio.**
- **Documentación.**
- **Radicación de pago.**

Selecciona los tramites que vas a solicitar\*:

- ☐ Seguro colectivo de retiro (SE.CO.RE.)
- ☐ Seguro de vida militar por incapacidad.(SE.VI.MI.)
- ☐ Devoluciones de aportaciones al SE.CO.RE.

Datos del militar

Datos del representante legal

Domicilio del militar

Documentación y pensiones

Radicación de pago

# Guía para capturar tus trámites en línea

7

Una vez capturada toda la información requerida deberá **capturar el código de verificación**, ubicado en la parte inferior y dar clic en el **botón de “Enviar”**.

Da clic en aceptar cuando termines de ingresar los datos obligatorios de todas las pestañas.  
Verifica que la información del formato generado sea completa y correcta.

Imagen captcha



Captcha\*:

Ingresa el código de verificación

Ingresa los caracteres de la imagen izquierda.

\* Campos obligatorios

Cancelar

Enviar



8

Se despliega una ventana con el **número de folio** de tú solicitud, la cual debes **imprimir, firmar y enviar a este Instituto**, junto con la documentación soporte.

## Información

El número de folio del beneficiario con CURP:  
es: **61341**

Para el tramite de:

-Pagas de defunción

Por favor toma nota del **folio**, Una vez que hayas requisitado lo solicitado en su totalidad, deberás imprimir un tanto para cada seguro que solicitas, mismos que deberás remitir, con firma autógrafa a este Instituto, a través de la zona militar o naval más cercana, o bien enviarlos directamente a este Organismo con dirección de Av. Industria Militar 1053, Col. Lomas de Sotelo, Delegación Miguel Hidalgo. Ciudad de México, CP 11200.

Tienes un periodo de 48 horas para realizar cualquier actualización a tu trámite.

Cancelar

Imprimir

Lea cuidadosamente todo, el botón se habilitara en...



Abriendo f10dpe-Folio 61341.pdf

Ha elegido abrir:



**f10dpe-Folio 61341.pdf**

el cual es un: PDF (Portable Document Format)

de: <https://servicios.sedena.gob.mx:8443>

¿Qué debería hacer Firefox con este archivo?



Abrir en Firefox



Abrir con Adobe Acrobat Reader DC



Guardar archivo

☐ Repetir esta decisión de ahora en adelante para este tipo de archivos

Cancelar

Continuar

