



## SAN MARTÍN DE LOS CANSECOS, OAXACA

## I. INDICADORES SOCIODEMOGRÁFICOS

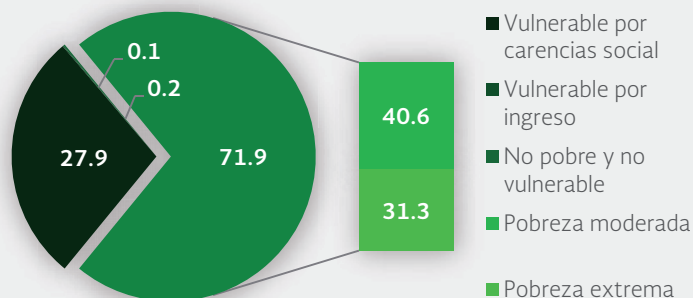
INDICADOR	SAN MARTÍN DE LOS CANSECOS (MUNICIPIO)	OAXACA (ESTADO)
Población total, 2010	816	3,801,962
Total de hogares y viviendas particulares habitadas, 2010	214	934,471
Tamaño promedio de los hogares (personas), 2010	3.8	4
Hogares con jefatura femenina, 2010	44	240,561
Grado promedio de escolaridad de la población de 15 o más años, 2010	5.9	6.9
Total de escuelas en educación básica y media superior, 2010	3	12,979
Personal médico (personas), 2010	1	5,799
Unidades médicas, 2010	1	1,530
Número promedio de carencias para la población en situación de pobreza, 2010	3.4	3.2
Número promedio de carencias para la población en situación de pobreza extrema, 2010	3.8	4.0

Fuentes: Elaboración propia con información del INEGI y CONEVAL.

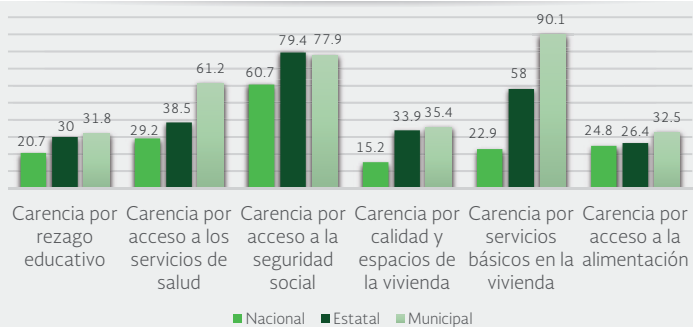
- La población total del municipio en 2010 fue de 816 personas, lo cual representó el 0% de la población en el estado.
- En el mismo año había en el municipio 214 hogares (0% del total de hogares en la entidad), de los cuales 44 estaban encabezados por jefas de familia (0% del total de la entidad).
- El tamaño promedio de los hogares en el municipio fue de 3.8 integrantes, mientras que en el estado el tamaño promedio fue de 4 integrantes.
- El grado promedio de escolaridad de la población de 15 años o más en el municipio era en 2010 de 5.9, frente al grado promedio de escolaridad de 6.9 en la entidad.
- En 2010, el municipio contaba con una escuela preescolar (0% del total estatal), una escuela primaria (0% del total) y una secundaria (0%). Además, el municipio no contaba con ningún bachillerato y ninguna escuela de formación para el trabajo.
- El municipio contaba con una unidad médica (0.1% del total de unidades médicas del estado).
- El personal médico era de una persona (0% del total de médicos en la entidad) y la razón de médicos por unidad médica era de 1, frente a la razón de 3.8 en todo el estado.

## II. MEDICIÓN MULTIDIMENSIONAL DE LA POBREZA

## Indicadores de pobreza y vulnerabilidad (porcentajes), 2010



## Indicadores de carencia social (porcentajes), 2010

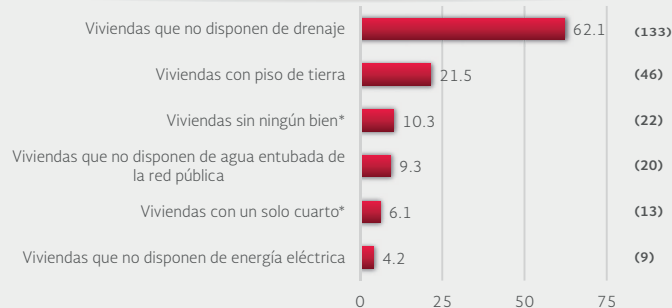
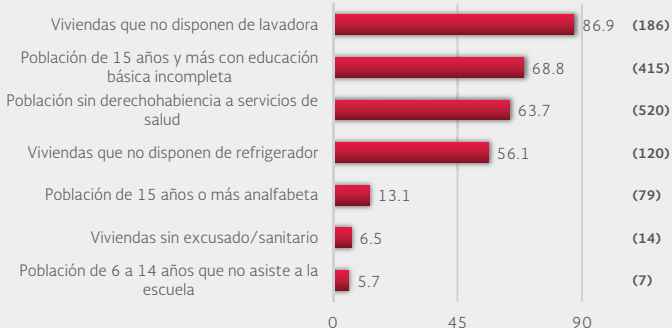


Fuente: Elaboración propia con información de CONEVAL.

- En 2010, 608 individuos (71.9% del total de la población) se encontraban en pobreza, de los cuales 343 (40.6%) presentaban pobreza moderada y 265 (31.3%) estaban en pobreza extrema.
- En 2010, la condición de rezago educativo afectó a 31.8% de la población, lo que significa que 269 individuos presentaron esta carencia social.
- En el mismo año, el porcentaje de personas sin acceso a servicios de salud fue de 61.2%, equivalente a 518 personas.
- La carencia por acceso a la seguridad social afectó a 77.9% de la población, es decir 659 personas se encontraban bajo esta condición.
- El porcentaje de individuos que reportó habitar en viviendas con mala calidad de materiales y espacio insuficiente fue de 35.4% (299 personas).
- El porcentaje de personas que reportó habitar en viviendas sin disponibilidad de servicios básicos fue de 90.1%, lo que significa que las condiciones de vivienda no son las adecuadas para 762 personas.
- La incidencia de la carencia por acceso a la alimentación fue de 32.5%, es decir una población de 275 personas.



## SAN MARTÍN DE LOS CANSECOS, OAXACA

III. INDICADORES ASOCIADOS AL ÍNDICE DE  
REZAGO SOCIALIII.1 Indicadores vinculados con la aplicación de recursos  
del Fondo de Aportaciones para la Infraestructura Social  
(FAIS), (porcentajes y número de viviendas), 2010III.2 Otros indicadores (porcentajes, número de viviendas y  
personas), 2010

Fuente: Elaboración propia con información del CONEVAL y del INEGI

\*Indicadores no utilizados directamente en la construcción del índice de rezago social.

Nota: entre paréntesis se incluye el número de personas o viviendas con rezago para cada indicador.

Las incidencias de los rubros de infraestructura social a los que se destinarán los recursos del FAIS son:

- Viviendas que no disponen de drenaje (62.1% del total), viviendas con piso de tierra (21.5%), viviendas sin ningún bien (10.3%), viviendas que no disponen de agua entubada de la red pública (9.3%), viviendas con un solo cuarto (6.1%) y viviendas que no disponen de energía eléctrica (4.2%).

Las incidencias en otros indicadores de rezago social son:

- Viviendas que no disponen de lavadora (86.9% del total), población de 15 años y más con educación básica incompleta (68.8%), población sin derechohabiencia a servicios de salud (63.7%), viviendas que no disponen de refrigerador (56.1%), población de 15 años o más analfabeta (13.1%), viviendas sin excusado/sanitario (6.5%) y población de 6 a 14 años que no asiste a la escuela (5.7%).

IV. INDICADORES DE REZAGO SOCIAL  
EN LOCALIDADES

TAMAÑO DE LOCALIDAD	POBLACIÓN DE 15 AÑOS Y MÁS CON EDUCACIÓN BÁSICA INCOMPLETA, 2010
Menor a 2,500 habitantes	San Martín de los Cansecos <b>415</b>
TAMAÑO DE LOCALIDAD	POBLACIÓN SIN DERECHOHABIENCIA A SERVICIOS DE SALUD, 2010
Menor a 2,500 habitantes	San Martín de los Cansecos <b>520</b>
TAMAÑO DE LOCALIDAD	VIVIENDAS CON PISO DE TIERRA, 2010
Menor a 2,500 habitantes	San Martín de los Cansecos <b>46</b>
TAMAÑO DE LOCALIDAD	VIVIENDAS QUE NO DISPONEN DE EXCUSADO O SANITARIO, 2010
Menor a 2,500 habitantes	San Martín de los Cansecos <b>14</b>
TAMAÑO DE LOCALIDAD	VIVIENDAS QUE NO DISPONEN DE AGUA ENTUBADA DE LA RED PÚBLICA, 2010
Menor a 2,500 habitantes	San Martín de los Cansecos <b>20</b>
TAMAÑO DE LOCALIDAD	VIVIENDAS QUE NO DISPONEN DE DRENAJE, 2010
Menor a 2,500 habitantes	San Martín de los Cansecos <b>133</b>
TAMAÑO DE LOCALIDAD	VIVIENDAS QUE NO DISPONEN DE ENERGÍA ELÉCTRICA, 2010
Menor a 2,500 habitantes	San Martín de los Cansecos <b>9</b>

Nota: para cada indicador se seleccionan 15 localidades: por estrato se incluyen las cinco localidades con el mayor número de personas o viviendas, según sea el caso, que presentan el rezago que mide el indicador. Este criterio de selección se aplica siempre y cuando se tenga información de 15 o más localidades en el municipio, y cinco o más localidades en cada estrato.