

## Registro e inscripción a los cursos a través del Sistema para la Administración de la Capacitación Presencial (SACP) del INAI

Bienvenidas y bienvenidos, como les hemos indicado el registro, inscripción, pase de lista de asistencia y evaluación de los cursos presenciales que imparte el INAI, se lleva a cabo a través del Sistema para la Administración de la Capacitación Presencial (SACP), por lo que se deberá atender lo que a continuación se indica:

- Las y los Enlaces de Capacitación deben registrar a los participantes en dicho Sistema y además deben inscribirlos en el curso correspondiente, de acuerdo con la disponibilidad existente.
- Deberán verificar que **el participante cuente con el usuario y contraseña otorgado**, ya que es indispensable para presentar las Evaluaciones de Enseñanza-Aprendizaje y de Calidad del curso, lo que como ustedes saben, les dará derecho a obtener su Constancia de participación.
- Es indispensable que, al llegar al curso, los participantes se registren en la Lista de Asistencia física, ya que es el mecanismo de control que permite dar acceso y validar la presencia de las personas inscritas.
- Al finalizar el curso, el Coordinador del mismo, realizará el pase de Lista de Asistencia, para verificar la permanencia de los asistentes durante todo el curso y hará del conocimiento de las personas asistentes, que el proceso de Evaluación se realizará a través del SACP (*se adjunta presentación para su conocimiento*).
- Al día hábil siguiente después de finalizado el curso, se habilitarán las evaluaciones de Enseñanza y de Calidad, y se notificará a los participantes que se encuentren en la Lista de Asistencia e inscritas al curso, que contarán con **3 días hábiles para realizarlas**.

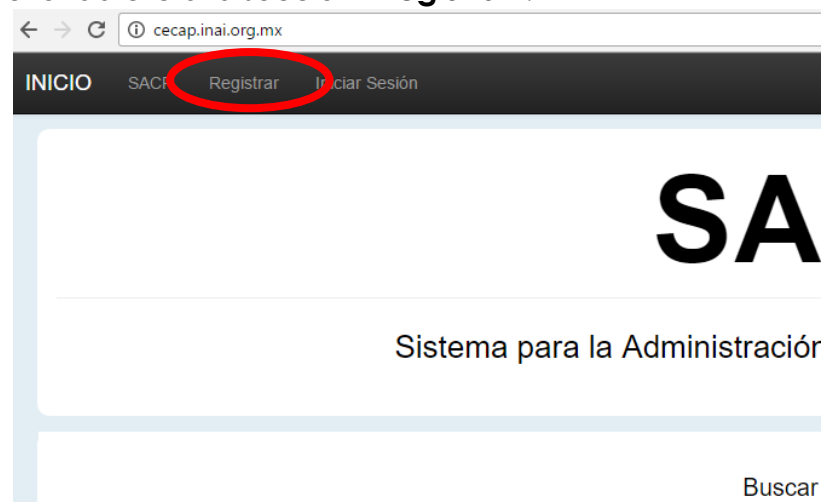
Por otra parte, nos permitimos recordarles los requisitos que debe cubrir cada participante, para obtener la Constancia, mismos que les sugerimos hacer de su conocimiento:

- Llegar **puntuales al curso**; se dará una tolerancia de 30 minutos posteriores al inicio; si llegan después de dicho plazo, no podrán ingresar al curso.
- Al llegar a las instalaciones del INAI o de la sede del curso, anotarse en la Lista de Asistencia física.
- Permanecer durante todo el curso, ya que al finalizar se realizará el pase de Lista de asistencia.
- Realizar la Evaluación de Enseñanza-Aprendizaje a través del SACP.
- Realizar la Evaluación de Calidad a través del SACP.

Ahora bien, para llevar a cabo **el registro** de las personas en el SACP y su **inscripción a los cursos de capacitación**, realiza lo siguiente:

## REGISTRO en el SACP

1. Ingresa a <http://cecap.inai.org.mx/> Se recomienda el uso de Chrome o Firefox
2. En la parte superior da clic a la sección “**Registrar**”:

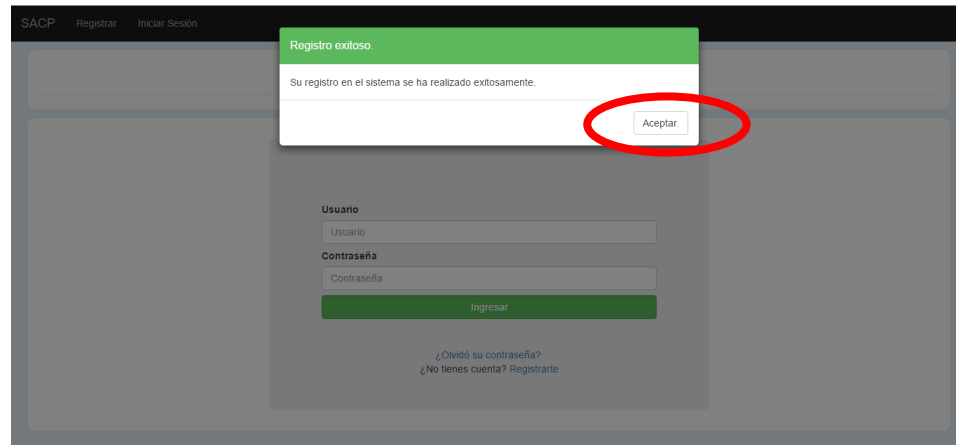


3. A continuación, en el formulario “**Sujetos Obligados**”, inicia con el registro de los datos de la persona:

Te sugerimos que el “*nombre de usuario*” lo generes con el nombre y apellido; **por ejemplo:** *jaimed.quintero* y que la contraseña sea muy fácil de recordar (mínimo 8 caracteres), **por ejemplo:** *inai2017*.

**Asegúrate de capturar los datos correctamente; toma en cuenta que tal y como captures el nombre de las personas, así aparecerá en las constancias de participación.**

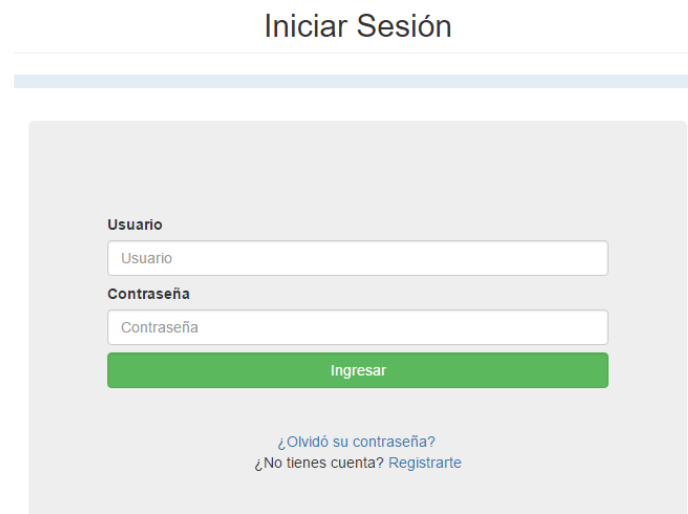
4. El sistema confirmará que el registro ha sido exitoso; da clic en “Aceptar”:



No olvides que, con este registro, podrás inscribir a las personas a todos los cursos presenciales a los que se les haya programado de acuerdo con lo establecido en el Programa de Capacitación del sujeto obligado, es decir, **no tendrás que volver a registrar sus datos sino solamente inscribirlos.**

## **Inscripción a los cursos de capacitación.**

1. A continuación, deberás iniciar sesión con las claves que le definiste a la persona:



- Una vez en su sesión, da clic en el menú "**Administración de cursos**" y luego en la opción "**Cursos**":

The screenshot shows the SACP (Sistema de Acceso a Cursos Personales) interface. The top navigation bar includes 'SACP', 'Inicio', 'Administración de cursos', 'Registro de asistencia', and 'Evaluaciones'. The 'Administración de cursos' dropdown menu is open, showing 'Historico' and 'Cursos', with 'Cursos' circled in red. The main header area displays 'Perfil de usuario Sujeto Obligado'. Below this, there are sections for 'Datos del usuario' (User Data) and 'Cursos actuales' (Current Courses). The 'Datos del usuario' section shows fields for 'Usuario' (claudia.diaz), 'Nombre' (Claudia Díaz Rosales), and 'Correo' (claudia.diaz@inai.org.mx). The 'Cursos actuales' section is currently empty. Below these, there is a section for 'Sesiones próximas' (Upcoming Sessions) with a table header: 'Fecha Sesión', 'H. Inicio', 'H. Término', and 'Clave'. The table content shows 'Ningún dato disponible en esta tabla' (No data available in this table) and 'Se encontraron 0 registros' (0 records found).

- Podrás visualizar los cursos que están próximos a impartirse; para ubicar el de tu interés puedes hacer uso de los filtros disponibles:

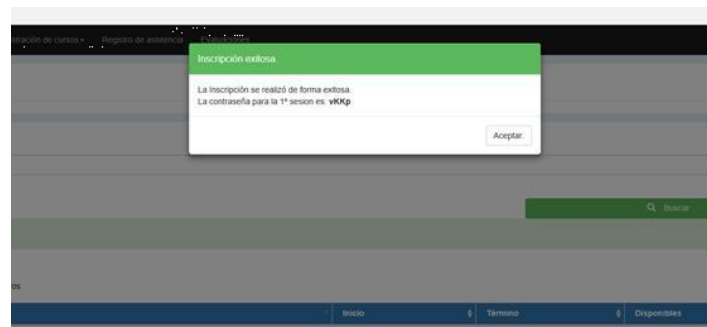
The screenshot shows the SACP search interface. The top navigation bar includes 'SACP', 'Inicio', 'Administración de cursos', 'Registro de asistencia', and 'Evaluaciones'. The main header area displays 'Buscar curso' (Search course). Below this, there are filter options: 'Tipo de filtro:' (Filter type) with a dropdown menu set to 'Temas' (Topics), and 'Selección tema' (Topic selection) with a dropdown menu set to 'Seleccionar...' (Select...). A green 'Buscar' (Search) button is located to the right of the filter options. Below the filter options, there is a 'Mostrar' (Show) dropdown menu set to '10' and 'registros' (records). The main content area displays a table with the following columns: 'Nombre curso' (Course name), 'Inicio' (Start), 'Término' (End), and 'Disponibles' (Available). The table contains three rows of data:

Nombre curso	Inicio	Término	Disponibles
TALLER DE PLANEACIÓN - RED DE ENLACES DE CAPACITACIÓN   Sectores convocados: Agricultura, Ganadería, Pesca y Medio Ambiente - Comunicaciones y Transportes - Educación	2017-02-22	2017-02-22	26
TALLER DE PLANEACIÓN - RED DE ENLACES DE CAPACITACIÓN   Sectores convocados: Ciencia y Tecnología - Energía - Seguridad Nacional	2017-02-24	2017-02-24	43
TALLER DE PLANEACIÓN - RED DE ENLACES DE CAPACITACIÓN   Sectores convocados: Económico Laboral - Financiero y de Instituciones Nacionales de Crédito - Salud y Seguridad Social	2017-03-01	2017-03-01	38

Below the table, it says 'Se encontrarán 3 registros' (3 records will be found). At the bottom right, there are navigation buttons: '<<', '<', '1', '>', and '>>'.

- Al dar clic en el nombre del curso al que deseas inscribir a la persona, da clic en el botón **"Aceptar e inscribir"** para asegurar su inscripción:

Se le asignará una clave de asistencia lo que indicará que su inscripción ha sido completada:



**Soporte**

[jaime.quintero@inai.org.mx](mailto:jaime.quintero@inai.org.mx)