

**CASA DE MONEDA DE  
MÉXICO**

**ESTADOS FINANCIEROS AL 31  
DE DICIEMBRE DE 2017 Y 2016  
Y DICTAMEN DE LOS  
AUDITORES  
INDEPENDIENTES**

---

**INFORME DE AUDITORIA EXTERNA**

Despacho	Zepeda Olivares y Asociados, S.C.
No. Auditoria	30/2017
Institución	CASA DE MONEDA DE MÉXICO
Informe	Informe de Auditoría Independiente Definitivo
Fecha de recepción	26/03/2018 18:39

---

**DATOS DEL INFORME**

Salvedades

---

**DOCUMENTACIÓN ANEXA**

NOMBRE DEL ARCHIVO	CÓDIGO DE AUTENTICIDAD
CMM IAI 2017.pdf	F66B36F9846E2A8C2D8538A391BFC4468EEA1500

**ACUSE DE RECEPCIÓN DE INFORME DE AUDITORIA 30/2017 - CASA DE MONEDA DE MÉXICO - Informe de Auditoría  
Independiente Definitivo**

---

DESPACHO: **Zepeda Olivares y Asociados, S.C.**

RFC: **ZAC120720IU6**

CADENA CRIPTOGRÁFICA ORIGINAL: **66 2a 78 3e 35 1c 6e 90 fe 57 1f 8a f7 7b b4 da bf 8d bc 99**

FECHA DE LA TRANSACCIÓN: **26/03/2018 18:39**

CERTIFICADO CON EL QUE SE FIRMÓ: **N.D.**

FOLIO DE LA TRANSACCIÓN: **N.D.**

Cadena de validación del acuse: **7d 91 e4 62 cc 02 ee 89 71 99 6d f0 3e a2 c2 3b 32 fb 6f b6**

Ciudad de México, a 26 de Marzo de 2018.

**DIRECCIÓN GENERAL DE AUDITORIAS EXTERNAS  
SECRETARÍA DE LA FUNCIÓN PÚBLICA  
BARRANCA DEL MUERTO 209, NOVENO PISO  
COL. SAN JOSÉ INSURGENTES, C.P. 03900  
BENITO JUÁREZ, CIUDAD DE MÉXICO**

**AT'N: C.P. ARTEMIO JESÚS CANCINO SÁNCHEZ**

En cumplimiento a los lineamientos contenidos en los "Términos de Referencia para Auditorías Externas de los Estados y la Información Financiera Contable y Presupuestaria", aplicables a auditorías del ejercicio 2017, por este medio nos permitimos hacerles entrega del **Informe del Auditor Independiente / Dictamen Financiero**, relativo a la auditoría que estamos efectuando en **CASA DE MONEDA DE MÉXICO**, por el ejercicio de 2017.

Sin más por el momento le enviamos un cordial saludo.

**ATENTAMENTE,  
ZEPEDA OLIVARES Y ASOCIADOS, S.C**



**C.P.C. LUIS GERARDO ZEPEDA DÁVILA**  
SOCIO DIRECTOR

c.c.p. **Lic. Guillermo Hopkins Gámez.-** Director General de Casa de Moneda de México. Ejemplar 02  
**Mtro. Luis Alfredo Sánchez Romea.-** Titular del Órgano Interno de Control en Casa de Moneda de México. Ejemplar 03  
**C.P. Juana García Anaya.-** Directora Corporativa de Finanzas y Enlace con los Auditores Externos de Casa de Moneda de México. Ejemplar 04



## **CASA DE MONEDA DE MÉXICO**

- Opinión del Auditor Independiente.
- Estado de Actividades.
- Estado de Situación Financiera.
- Estado de Cambios en la Situación Financiera.
- Estado de Variación en la Hacienda Pública.
- Estado Analítico del Activo.
- Estado Analítico de la Deuda y Otros Pasivos.
- Estado de Flujos de Efectivo.
- Patrimonio del Ente Público
- Informe sobre Pasivos Contingentes.
- Notas a los Estados Financieros.

**A la Secretaría de la Función Pública  
Al H. Órgano de Gobierno de la Entidad**

**Opinión**

Hemos auditado los estados financieros de la Entidad Gubernamental **CASA DE MONEDA DE MÉXICO**, que comprenden los estados de situación financiera, los estados analíticos del activo y los estados analíticos de la deuda y otros pasivos al 31 de diciembre de 2017 y 2016, y los estados de actividades, los estados de variaciones en el patrimonio, los estados de flujos de efectivo y los estados de cambios en la situación financiera, Reporte de Patrimonio e Informe sobre los Pasivos Contingentes correspondientes a los años terminados en dichas fechas, así como las notas explicativas a los estados financieros que incluyen un resumen de las políticas contables significativas.

En nuestra opinión, los estados financieros adjuntos, que se describen en el párrafo anterior, están preparados, en todos los aspectos materiales, de conformidad con las disposiciones en materia de información financiera que se indican en la Nota C.5 a los estados financieros que se acompañan y que están establecidas en la Ley General de Contabilidad Gubernamental, en el Manual de Contabilidad Gubernamental para el Sector Paraestatal Federal emitido por la Unidad de Contabilidad Gubernamental de la Secretaría de Hacienda y Crédito Público y en las Normas de Información Financiera Mexicanas emitidas por el Consejo Mexicano de Normas de Información Financiera, que en su caso sean aplicables de manera supletoria previa autorización por dicha Secretaría.

**Fundamento de la opinión**

Hemos llevado a cabo nuestras auditorías de conformidad con las Normas Internacionales de Auditoría. Nuestras responsabilidades, de acuerdo con estas normas, se describen con más detalle en la sección "Responsabilidades del auditor para la auditoría de los estados financieros" de nuestro informe. Somos independientes de la entidad de conformidad con el Código de Ética Profesional del Instituto Mexicano de Contadores Públicos, A. C., junto con los requerimientos de ética que son aplicables a nuestras auditorías de los estados financieros en México, y hemos cumplido con las demás responsabilidades de ética de conformidad con esos requerimientos y con el Código de Ética Profesional. Consideramos que la evidencia de auditoría que hemos obtenido proporciona una base suficiente y adecuada para nuestra opinión.

**Párrafo de énfasis base de preparación contable y utilización de este informe**

Llamamos la atención sobre la Nota C.5 a los estados financieros adjuntos en la que se describen las bases contables utilizadas para la preparación de los mismos. Dichos estados financieros fueron preparados para cumplir con los requerimientos normativos gubernamentales a que está sujeta la entidad y para ser integrados en el Reporte de la Cuenta Pública Federal, los cuales están presentados en los formatos que para tal efecto fueron establecidos por la Unidad de Contabilidad Gubernamental de la Secretaría de Hacienda y Crédito Público; consecuentemente, éstos pueden no ser apropiados para otra finalidad.

Respecto a Litigios, Casa de Moneda de México, informa en su nota B. Notas de Memoria (Cuentas de Orden) Pasivos Laborales Contingentes, que la cuenta es utilizada para consignar las responsabilidades contingentes que se presentan con relación a los juicios laborales a cargo de la Entidad, para resolver si proceden total o parcialmente. Los cuales al 31 de diciembre de 2017 muestra un saldo de \$2,559,564.



En las sesiones del Comité de Control y Desempeño Institucional de Casa de Moneda de México, la Dirección Corporativa Jurídica y de Seguridad, reportó como última relación la de 9 juicios laborales con importe estimado por \$2,559,564. Los cuales se integran por 5 juicios de demandas iniciadas en 2009 por \$702,243; 3 juicios iniciados en 2014 por \$1,157,321, y 1 juicio iniciado en 2015 por \$ 700,000.00. En relación a los cuales no se constituye provisión alguna, para cubrir las erogaciones que pudieran derivarse de acuerdo con el estado procesal y resolución de tales juicios, en virtud de que su pago, en caso de proceder, se efectúa con cargo a los resultados del ejercicio en que se conoce la sentencia respectiva, afectando las partidas presupuestales y contables correspondientes.

Nuestra opinión no se modifica por los tres párrafos de énfasis antes descritos.

### **Responsabilidades de la administración y de los encargados del gobierno de la entidad sobre los estados financieros**

La administración es responsable de la preparación de los estados financieros adjuntos de conformidad con las disposiciones en materia de información financiera establecidas en la Ley General de Contabilidad Gubernamental, en el Manual de Contabilidad Gubernamental para el Sector Paraestatal Federal emitido por la Unidad de Contabilidad Gubernamental de la Secretaría de Hacienda y Crédito Público y en las Normas de Información Financiera Mexicanas emitidas por el Consejo Mexicano de Normas de Información Financiera, que en su caso sean aplicables de manera supletoria previa autorización por dicha Secretaría que se describen en la Nota C.5 a dichos estados financieros, y del control interno que la administración consideró necesario para permitir la preparación de estados financieros libres de incorrección material debida a fraude o error.

En la preparación de los estados financieros, la administración es responsable de la valoración de la capacidad de la entidad para continuar operando como una entidad en funcionamiento, revelando, en su caso, las cuestiones relativas a la entidad en funcionamiento y utilizando las bases contables aplicables a una entidad en funcionamiento, a menos que la administración tenga la intención de liquidar la entidad o cesar sus operaciones, o bien no exista una alternativa realista.

Los encargados del gobierno de la entidad son responsables de la supervisión del proceso de información financiera de la entidad.

### **Responsabilidades del auditor sobre la auditoría de los estados financieros**

Nuestros objetivos son obtener una seguridad razonable sobre de que los estados financieros, en su conjunto, se encuentran libres de incorrección material, debido a fraude o error, y emitir un informe de auditoría que contiene nuestra opinión. Seguridad razonable es un alto nivel de seguridad, pero no es una garantía, de que una auditoría realizada de conformidad con las Normas Internacionales de Auditoría siempre detecte una incorrección material cuando existe. Las incorrecciones pueden deberse a fraude o error y son consideradas materiales si individualmente, o en su conjunto, puede preverse razonablemente que influyan en las decisiones económicas que los usuarios hacen basándose en los estados financieros.

Como parte de una auditoría de conformidad con las Normas Internacionales de Auditoría, aplicamos nuestro juicio profesional y mantenemos una actitud de escepticismo profesional durante toda la auditoría. También:

- Identificamos y evaluamos los riesgos de incorrección material en los estados financieros, debida a fraude o error, diseñamos y aplicamos los procedimientos de auditoría para responder a esos riesgos y obtener evidencia de auditoría suficiente y apropiada para obtener una base para nuestra opinión. El riesgo de no detectar una incorrección material debida a fraude es mayor que en el caso de una incorrección material, ya que el fraude puede implicar colusión, falsificación, manifestaciones intencionalmente erróneas, omisiones intencionales o la anulación del control interno.

- Obtenemos conocimiento del control interno importante para la auditoría con el fin de diseñar los procedimientos de auditoría que consideramos adecuados en las circunstancias, y no con la finalidad de expresar una opinión sobre la eficacia del control interno de la entidad.
- Evaluamos lo apropiado de las políticas contables utilizadas y la razonabilidad de las estimaciones contables, así como las revelaciones hechas por la administración de la entidad.
- Concluimos sobre lo apropiado del uso de la administración de las bases contables aplicables a una entidad en funcionamiento y, con base en la evidencia de auditoría obtenida, concluimos sobre si existe o no una incertidumbre importante relacionada con eventos o con condiciones que pueden originar dudas significativas sobre la capacidad de la entidad para continuar como entidad en funcionamiento. Si concluimos que existe una incertidumbre importante, se nos requiere que llamemos la atención en nuestro informe de auditoría sobre la correspondiente información revelada en los estados financieros o, si dicha revelación es insuficiente, que expresemos una opinión modificada. Nuestras conclusiones se basan en la evidencia de auditoría obtenida hasta la fecha de nuestro informe. Sin embargo, hechos o condiciones futuros pueden ser causa de que la entidad deje de ser una entidad en funcionamiento.

Nos comunicamos con los responsables del gobierno de la entidad en relación, entre otras cuestiones, con el alcance planeado y el momento de realización de la auditoría y los hallazgos importantes de la auditoría, así como cualquier deficiencia significativa en el control interno que identificamos durante nuestra auditoría.

**Zepeda Olivares y Asociados, S.C.**



**C.P.C. Luis Gerardo Zepeda Dávila**  
Socio Director

**Acordada No. 33, Piso 7  
San José Insurgentes  
039000, Benito Juárez  
Ciudad de México**

**Ciudad de México, a 26 de marzo de 2018**



# CUENTA PÚBLICA 2017

CUENTA PÚBLICA 2017  
ESTADO DE ACTIVIDADES  
DEL 1o. DE ENERO AL 31 DE DICIEMBRE DE 2017 Y 2016  
(PESOS)

Ente Público:

Casa de Moneda de México

Concepto	2017	2016	Concepto	2017	2016
<b>INGRESOS Y OTROS BENEFICIOS</b>			<b>GASTOS Y OTRAS PÉRDIDAS</b>		
<b>Ingresos de la Gestión</b>	<b>3,142,323,451</b>	<b>2,213,265,910</b>	<b>Gastos de Funcionamiento</b>	<b>2,947,115,809</b>	<b>2,111,772,367</b>
Impuestos	0	0	Servicios Personales	479,679,933	411,519,357
Cuotas y Aportaciones de Seguridad Social	0	0	Materiales y Suministros	2,271,924,136	1,535,277,302
Contribuciones de Mejoras	0	0	Servicios Generales	195,511,740	164,975,708
Derechos	0	0	<b>Transferencia, Asignaciones, Subsidios y Otras Ayudas</b>	<b>0</b>	<b>0</b>
Productos de Tipo Corriente	0	0	Transferencias Internas y Asignaciones al Sector Público	0	0
Aprovechamientos de Tipo Corriente	0	0	Transferencias al Resto del Sector Público	0	0
Ingresos por Venta de Bienes y Servicios	3,142,323,451	2,213,265,910	Subsidios y Subvenciones	0	0
Ingresos no Comprendidos en las Fracciones de la Ley de	0	0	Ayudas Sociales	0	0
Ingresos Causados en Ejercicios Fiscales Anteriores Pendientes de Liquidación o Pago	0	0	Pensiones y Jubilaciones	0	0
<b>Participaciones, Aportaciones, Transferencias, Asignaciones, Subsidios y Otras Ayudas</b>	<b>0</b>	<b>0</b>	Transferencias a Fideicomisos, Mandatos y Contratos Análogos	0	0
Participaciones y Aportaciones	0	0	Transferencias a la Seguridad Social	0	0
Transferencias, Asignaciones, Subsidios y Otras Ayudas	0	0	Donativos	0	0
<b>Otros Ingresos y Beneficios</b>	<b>109,206,860</b>	<b>90,485,053</b>	Transferencias al Exterior	0	0
Ingresos Financieros	25,947,734	25,069,078	<b>Participaciones y Aportaciones</b>	<b>0</b>	<b>0</b>
Incremento por Variación de Inventarios	25,935,752	9,281,419	Participaciones	0	0
Disminución del Exceso de Estimaciones por Pérdida o Deterioro u Obsolescencia	0	0	Aportaciones	0	0
Disminución del Exceso de Provisiones	0	0	Convenios	0	0
Otros Ingresos y Beneficios Varios	57,323,374	56,134,556	<b>Intereses, Comisiones y Otros Gastos de la Deuda Pública</b>	<b>0</b>	<b>0</b>
<b>Total de Ingresos y Otros Beneficios</b>	<b>3,251,530,311</b>	<b>2,303,750,963</b>	Intereses de la Deuda Pública	0	0
			Comisiones de la Deuda Pública	0	0
			Gastos de la Deuda Pública	0	0
			Costo por Coberturas	0	0
			Apoyos Financieros	0	0
			<b>Otros Gastos y Pérdidas Extraordinarias</b>	<b>140,347,848</b>	<b>107,040,631</b>
			Estimaciones, Depreciaciones, Deterioros, Obsolescencia y Amortizaciones	74,814,370	66,473,178
			Provisiones	0	0
			Disminución de Inventarios	30,084,384	14,415,744
			Aumento por Insuficiencia de Estimaciones por Pérdida o Deterioro y Obsolescencia	0	0
			Aumento por Insuficiencia de Provisiones	0	0
			Otros gastos	35,449,094	26,151,709
			<b>Inversión Pública</b>	<b>0</b>	<b>0</b>
			Inversión Pública no Capitalizable	0	0
			<b>Total de Gastos y Otras Pérdidas</b>	<b>3,087,463,657</b>	<b>2,218,812,998</b>
			<b>Resultados del Ejercicio (Ahorro/Desahorro)</b>	<b>164,066,654</b>	<b>84,937,965</b>

Bajo protesta de decir verdad declaramos que los Estados Financieros y sus Notas son razonablemente correctos y responsabilidad del emisor.

Autorizó: Lic. Guillermo Hopkins Gámez  
Director General

Elaboró: C.P. Juana García Anaya  
Directora Corporativa de Finanzas

# CUENTA PÚBLICA 2017

CUENTA PÚBLICA 2017  
ESTADO DE SITUACIÓN FINANCIERA  
AL 31 DE DICIEMBRE DE 2017 Y 2016  
(PESOS)

Ente Público:

Casa de Moneda de México

Concepto	2017	2016	Concepto	2017	2016
<b>ACTIVO</b>			<b>PASIVO</b>		
<b>Activo Circulante</b>			<b>Pasivo Circulante</b>		
Efectivo y Equivalentes	617,799,361	671,565,969	Cuentas por Pagar a Corto Plazo	474,816,419	424,198,358
Derechos a Recibir Efectivo o Equivalentes	459,136,690	348,189,292	Documentos por Pagar a Corto Plazo	0	0
Derechos a Recibir Bienes o Servicios	35,153,806	28,194,730	Porción a Corto Plazo de la Deuda Pública a Largo Plazo	0	0
Inventarios	481,682,148	328,424,536	Títulos y Valores a Corto Plazo	0	0
Almacenes	65,757,360	53,043,606	Pasivos Diferidos a Corto Plazo	0	0
Estimación por Pérdida o Deterioro de Activos Circulantes	0	0	Fondos y Bienes de Terceros en Garantía y/o Administración a Corto Plazo	0	0
Otros Activos Circulantes	0	0	Provisiones a Corto Plazo	8,336,771	7,695,216
<b>Total de Activos Circulantes</b>	<b>1,659,529,365</b>	<b>1,429,418,133</b>	Otros Pasivos a Corto Plazo	0	0
<b>Activo No Circulante</b>			<b>Total de Pasivos Circulantes</b>	<b>483,153,190</b>	<b>431,893,574</b>
Inversiones Financieras a Largo Plazo	0	0	<b>Pasivo No Circulante</b>		
Derechos a Recibir Efectivo o Equivalentes a Largo Plazo	0	0	Cuentas por Pagar a Largo Plazo	0	0
Bienes Inmuebles, Infraestructura y Construcciones en Proceso	656,608,397	629,819,898	Documentos por Pagar a Largo Plazo	0	0
Bienes Muebles	884,201,906	849,284,477	Deuda Pública a Largo Plazo	0	0
Activos Intangibles	0	0	Pasivos Diferidos a Largo Plazo	9,021,742	6,930,412
Depreciación, Deterioro y Amortización Acumulada de Bienes	-927,195,717	-853,561,412	Fondos y Bienes de Terceros en Garantía y/o en Administración a Largo Plazo	0	0
Activos Diferidos	475,774	475,774	Provisiones a Largo Plazo	0	0
Estimación por Pérdida o Deterioro de Activos no Circulantes	0	0	<b>Total de Pasivos No Circulantes</b>	<b>9,021,742</b>	<b>6,930,412</b>
Otros Activos no Circulantes	0	0	<b>Total del Pasivo</b>	<b>492,174,932</b>	<b>438,823,986</b>
<b>Total de Activos No Circulantes</b>	<b>614,090,360</b>	<b>626,018,737</b>	<b>HACIENDA PÚBLICA/ PATRIMONIO</b>		
<b>Total del Activo</b>	<b>2,273,619,725</b>	<b>2,055,436,870</b>	<b>Hacienda Pública/Patrimonio Contribuido</b>	<b>145,746,217</b>	<b>144,980,962</b>
			Aportaciones	98,780,583	98,027,465
			Donaciones de Capital	46,965,634	46,953,497
			Actualización de la Hacienda Pública / Patrimonio	0	0
			<b>Hacienda Pública/Patrimonio Generado</b>	<b>1,198,922,973</b>	<b>1,034,856,319</b>
			Resultados del Ejercicio (Ahorro/Desahorro)	164,066,654	84,937,965
			Resultados de Ejercicios Anteriores	1,034,856,319	949,918,354
			Revalúos	0	0
			Reservas	0	0
			Rectificaciones de Resultados de Ejercicios Anteriores	0	0
			<b>Exceso o Insuficiencia en la Actualización de la Hacienda Pública/Patrimonio</b>	<b>436,775,603</b>	<b>436,775,603</b>
			Resultado por Posición Monetaria	436,775,603	436,775,603
			Resultado por Tenencia de Activos no Monetarios	0	0
			<b>Total Hacienda Pública/ Patrimonio</b>	<b>1,781,444,793</b>	<b>1,616,612,884</b>
			<b>Total del Pasivo y Hacienda Pública/Patrimonio</b>	<b>2,273,619,725</b>	<b>2,055,436,870</b>

Bajo protesta de decir verdad declaramos que los Estados Financieros y sus Notas son razonablemente correctos y responsabilidad del emisor.

Autorizó: Lic. Guillermo Hopkins Gámez  
Director General

Elaboró: C.P. Juana García Anaya  
Directora Corporativa de Finanzas

# CUENTA PÚBLICA 2017

## CUENTA PÚBLICA 2017 ESTADO DE CAMBIOS EN LA SITUACIÓN FINANCIERA DEL 1o. DE ENERO AL 31 DE DICIEMBRE DE 2017 (PESOS)

Ente Público:

Casa de Moneda de México

Concepto	Origen	Aplicación	Concepto	Origen	Aplicación
<b>ACTIVO</b>	<b>127,400,913</b>	<b>345,583,768</b>	<b>PASIVO</b>	<b>53,350,946</b>	<b>0</b>
<b>Activo Circulante</b>	<b>53,766,608</b>	<b>283,877,840</b>	<b>Pasivo Circulante</b>	<b>51,259,616</b>	<b>0</b>
Efectivo y Equivalentes	53,766,608	0	Cuentas por Pagar a Corto Plazo	50,618,061	0
Derechos a Recibir Efectivo o Equivalentes	0	110,947,398	Documentos por Pagar a Corto Plazo	0	0
Derechos a Recibir Bienes o Servicios	0	6,959,076	Porción a Corto Plazo de la Deuda Pública a Largo Plazo	0	0
Inventarios	0	153,257,612	Títulos y Valores a Corto Plazo	0	0
Almacenes	0	12,713,754	Pasivos Diferidos a Corto Plazo	0	0
Estimación por Pérdida o Deterioro de Activos Circulantes	0	0	Fondos y Bienes de Terceros en Garantía y/o Administración a Corto Plazo	0	0
Otros Activos Circulantes	0	0	Provisiones a Corto Plazo	641,555	0
<b>Activo No Circulante</b>	<b>73,634,305</b>	<b>61,705,928</b>	Otros Pasivos a Corto Plazo	0	0
Inversiones Financieras a Largo Plazo	0	0	<b>Pasivo No Circulante</b>	<b>2,091,330</b>	<b>0</b>
Derechos a Recibir Efectivo o Equivalentes a Largo Plazo	0	0	Cuentas por Pagar a Largo Plazo	0	0
Bienes Inmuebles, Infraestructura y Construcciones en Proceso	0	26,788,499	Documentos por Pagar a Largo Plazo	0	0
Bienes Muebles	0	34,917,429	Deuda Pública a Largo Plazo	0	0
Activos Intangibles	0	0	Pasivos Diferidos a Largo Plazo	2,091,330	0
Depreciación, Deterioro y Amortización Acumulada de Bienes	73,634,305	0	Fondos y Bienes de Terceros en Garantía y/o en Administración a Largo Plazo	0	0
Activos Diferidos	0	0	Provisiones a Largo Plazo	0	0
Estimación por Pérdida o Deterioro de Activos no Circulantes	0	0	<b>HACIENDA PÚBLICA/ PATRIMONIO</b>	<b>164,831,909</b>	<b>0</b>
Otros Activos no Circulantes	0	0	<b>Hacienda Pública/Patrimonio Contribuido</b>	<b>765,255</b>	<b>0</b>
			Aportaciones	753,118	0
			Donaciones de Capital	12,137	0
			Actualización de la Hacienda Pública / Patrimonio	0	0
			<b>Hacienda Pública/Patrimonio Generado</b>	<b>164,066,654</b>	<b>0</b>
			Resultados del Ejercicio (Ahorro/Desahorro)	79,128,689	0
			Resultados de Ejercicios Anteriores	84,937,965	0
			Revalúos	0	0
			Reservas	0	0
			Rectificaciones de Resultados de Ejercicios Anteriores	0	0
			<b>Exceso o Insuficiencia en la Actualización de la Hacienda Pública/Patrimonio</b>	<b>0</b>	<b>0</b>
			Resultado por Posición Monetaria	0	0
			Resultado por Tenencia de Activos no Monetarios	0	0

Bajo protesta de decir verdad declaramos que los Estados Financieros y sus Notas son razonablemente correctos y responsabilidad del emisor.

Autorizó: Lic. Guillermo Hopkins Gámez  
Director General

Elaboró: C.P. Juana García Anaya  
Directora Corporativa de Finanzas



# CUENTA PÚBLICA 2017

## CUENTA PÚBLICA 2017 ESTADO DE VARIACIÓN EN LA HACIENDA PÚBLICA DEL 1o. DE ENERO AL 31 DE DICIEMBRE DE 2017 (PESOS)

Ente Público: Casa de Moneda de México

Concepto	Hacienda Pública/Patrimonio Contribuido	Hacienda Pública/Patrimonio Generado de Ejercicios Anteriores	Hacienda Pública/Patrimonio Generado del Ejercicio	Ajustes por Cambios de Valor	TOTAL
Rectificaciones de Resultados de Ejercicios Anteriores	0	0	0	0	0
Patrimonio Neto Inicial Ajustado del Ejercicio	144,980,962	0	0	0	144,980,962
Aportaciones	98,027,465	0	0	0	98,027,465
Donaciones de Capital	46,953,497	0	0	0	46,953,497
Actualización de la Hacienda Pública / Patrimonio	0	0	0	0	0
Variaciones de la Hacienda Pública/Patrimonio Neto del Ejercicio	0	949,918,354	84,937,965	436,775,603	1,471,631,922
Resultados del Ejercicio (Ahorro/Desahorro)	0	0	84,937,965	0	84,937,965
Resultados de Ejercicios Anteriores	0	949,918,354	0	0	949,918,354
Revalúos	0	0	0	436,775,603	436,775,603
Reservas	0	0	0	0	0
Hacienda Pública / Patrimonio Neto Final del Ejercicio 2016	144,980,962	949,918,354	84,937,965	436,775,603	1,616,612,884
Cambios en la Hacienda Pública / Patrimonio Neto del Ejercicio 2017	765,255	0	0	0	765,255
Aportaciones	753,118	0	0	0	753,118
Donaciones de Capital	12,137	0	0	0	12,137
Actualización de la Hacienda Pública/Patrimonio	0	0	0	0	0
Variaciones de la Hacienda Pública/Patrimonio Neto del Ejercicio	0	84,937,965	164,066,654	0	249,004,619
Resultados del Ejercicio (Ahorro/Desahorro)	0	0	164,066,654	0	164,066,654
Resultados de Ejercicios Anteriores	0	84,937,965	0	0	84,937,965
Revalúos	0	0	0	0	0
Reservas	0	0	0	0	0
Saldo Neto en la Hacienda Pública / Patrimonio 2017	145,746,217	1,034,856,319	164,066,654	436,775,603	1,781,444,793

Bajo protesta de decir verdad declaramos que los Estados Financieros y sus Notas son razonablemente correctos y responsabilidad del emisor.

  
Autorizo: Lic. Guillermo Hopkins Gámez  
Director General

  
Elaboró: C.P. Juana García Anaya  
Directora Corporativa de Finanzas



# CUENTA PÚBLICA 2017

CUENTA PÚBLICA 2017  
ESTADO ANALÍTICO DEL ACTIVO  
DEL 1o. DE ENERO AL 31 DE DICIEMBRE DE 2017  
(PESOS)

Ente Público: Casa de Moneda de México

Concepto	Saldo Inicial	Cargos del Periodo	Abonos del Periodo	Saldo Final	Variación del Periodo
<b>ACTIVO</b>	<b>2,055,436,870</b>	<b>209,191,274,942</b>	<b>208,973,092,087</b>	<b>2,273,619,725</b>	<b>218,182,855</b>
<b>Activo Circulante</b>	<b>1,429,418,133</b>	<b>208,961,086,283</b>	<b>208,730,975,051</b>	<b>1,659,529,365</b>	<b>230,111,232</b>
Efectivo y Equivalentes	671,565,969	11,511,268,180	11,565,034,788	617,799,361	-53,766,608
Derechos a Recibir Efectivo o Equivalentes	348,189,292	5,982,674,499	5,871,727,101	459,136,690	110,947,398
Derechos a Recibir Bienes o Servicios	28,194,730	115,447,676	108,488,600	35,153,806	6,959,076
Inventarios	328,424,536	191,237,167,794	191,083,910,182	481,682,148	153,257,612
Almacenes	53,043,606	114,528,134	101,814,380	65,757,360	12,713,754
Estimación por Pérdida o Deterioro de Activos Circulantes	0	0	0	0	0
Otros Activos Circulantes	0	0	0	0	0
<b>Activo No Circulante</b>	<b>626,018,737</b>	<b>230,188,659</b>	<b>242,117,036</b>	<b>614,090,360</b>	<b>-11,928,377</b>
Inversiones Financieras a Largo Plazo	0	0	0	0	0
Derechos a Recibir Efectivo o Equivalentes a Largo Plazo	0	0	0	0	0
Bienes Inmuebles, Infraestructura y Construcciones en Proceso	629,819,898	126,607,773	99,819,274	656,608,397	26,788,499
Bienes Muebles	849,284,477	102,400,820	67,483,391	884,201,906	34,917,429
Activos Intangibles	0	0	0	0	0
Depreciación, Deterioro y Amortización Acumulada de Bienes	-853,561,412	1,180,066	74,814,371	-927,195,717	-73,634,305
Activos Diferidos	475,774	0	0	475,774	0
Estimación por Pérdida o Deterioro de Activos no Circulantes	0	0	0	0	0
Otros Activos no Circulantes	0	0	0	0	0

Bajo protesta de decir verdad declaramos que los Estados Financieros y sus Notas son razonablemente correctos y responsabilidad del emisor.

  
 Autorizó: Lic. Guillermo Hopkins Gámez  
 Director General

  
 Elaboró: C.P. Juana García Anaya  
 Directora Corporativa de Finanzas


# CUENTA PÚBLICA 2017

## CUENTA PÚBLICA 2017 ESTADO ANALÍTICO DE LA DEUDA Y OTROS PASIVOS DEL 1o. DE ENERO AL 31 DE DICIEMBRE DE 2017 (PESOS)

Ente Público: Casa de Moneda de México

Concepto	Moneda de Contratación	Institución o País Acreedor	Saldo Inicial del Periodo	Saldo Final del Periodo
<b>DEUDA PÚBLICA</b>				
<b>Corto Plazo</b>				
<b>Deuda Interna</b>			0	0
Instituciones de Crédito			0	0
Títulos y Valores			0	0
Arrendamientos Financieros			0	0
<b>Deuda Externa</b>			0	0
Organismos Financieros Internacionales			0	0
Deuda Bilateral			0	0
Títulos y Valores			0	0
Arrendamientos Financieros			0	0
<b>Subtotal Corto Plazo</b>			0	0
<b>Largo Plazo</b>				
<b>Deuda Interna</b>			0	0
Instituciones de Crédito			0	0
Títulos y Valores			0	0
Arrendamientos Financieros			0	0
<b>Deuda Externa</b>			0	0
Organismos Financieros Internacionales			0	0
Deuda Bilateral			0	0
Títulos y Valores			0	0
Arrendamientos Financieros			0	0
<b>Subtotal Largo Plazo</b>			0	0
<b>Otros Pasivos</b>	PESOS, DOLARES Y EUROS	VARIOS	438,823,986	492,174,932
<b>Total Deuda y Otros Pasivos</b>			438,823,986	492,174,932

Bajo protesta de decir verdad declaramos que los Estados Financieros y sus Notas son razonablemente correctos y responsabilidad del emisor.

  
Autorizó: Lic. Guillermo Hopkins Gámez  
Director General

  
Elaboró: C.P. Juana García Araya  
Directora Corporativa de Finanzas

# CUENTA PÚBLICA 2017

CUENTA PÚBLICA 2017  
ESTADO DE FLUJOS DE EFECTIVO  
DEL 1o. DE ENERO AL 31 DE DICIEMBRE DE 2017 Y 2016  
(PESOS)

Ente Público:

Casa de Moneda de México

Concepto	2017	2016	Concepto	2017	2016
<b>Flujos de Efectivo de las Actividades de Operación</b>			<b>Flujos de Efectivo de las Actividades de Inversión</b>		
<b>Origen</b>	<b>3,458,213,293</b>	<b>2,586,001,657</b>	<b>Origen</b>	<b>0</b>	<b>0</b>
Impuestos	0	0	Bienes Inmuebles, Infraestructura y Construcciones en Proceso	0	0
Cuotas y Aportaciones de Seguridad Social	0	0	Bienes Muebles	0	0
Contribuciones de Mejoras	0	0	Otros Orígenes de Inversión	0	0
Derechos	0	0	<b>Aplicación</b>	<b>77,153,150</b>	<b>135,540,925</b>
Productos de Tipo Corriente	0	0	Bienes Inmuebles, Infraestructura y Construcciones en Proceso	29,191,478	135,540,925
Aprovechamientos de Tipo Corriente	0	0	Bienes Muebles	47,961,672	0
Ingresos por Venta de Bienes y Servicios	2,699,296,751	2,109,012,177	Otras Aplicaciones de Inversión	0	0
Ingresos no Comprendidos en las Fracciones de la Ley de	0	0	<b>Flujos Netos de Efectivo por Actividades de Inversión</b>	<b>-77,153,150</b>	<b>-135,540,925</b>
Ingresos Causados en Ejercicios Fiscales Anteriores Pendientes	0	0	<b>Flujo de Efectivo de las Actividades de Financiamiento</b>		
de Liquidación o Pago	0	0	<b>Origen</b>	<b>0</b>	<b>0</b>
Participaciones y Aportaciones	0	0	Endeudamiento Neto	0	0
Transferencias, Asignaciones, Subsidios y Otras Ayudas	0	0	Interno	0	0
Otros Orígenes de Operación	758,916,542	476,989,480	Externo	0	0
<b>Aplicación</b>	<b>3,434,826,751</b>	<b>2,436,983,153</b>	Otros Orígenes de Financiamiento	0	0
Servicios Personales	475,599,978	344,194,753	<b>Aplicación</b>	<b>0</b>	<b>0</b>
Materiales y Suministros	2,718,554,293	1,826,494,638	Servicios de la Deuda	0	0
Servicios Generales	240,672,480	266,293,762	Interno	0	0
Transferencias Internas y Asignaciones al Sector Público	0	0	Externo	0	0
Transferencias al Resto del Sector Público	0	0	Otras Aplicaciones de Financiamiento	0	0
Subsidios y Subvenciones	0	0	<b>Flujos netos de Efectivo por Actividades de Financiamiento</b>	<b>0</b>	<b>0</b>
Ayudas Sociales	0	0	<b>Incremento/Disminución Neta en el Efectivo y Equivalentes al</b>	<b>-53,766,608</b>	<b>13,477,579</b>
Pensiones y Jubilaciones	0	0	<b>Efectivo</b>	<b>671,565,969</b>	<b>658,088,390</b>
Transferencias a Fideicomisos, Mandatos y Contratos Análogos	0	0	<b>Efectivo y Equivalentes al Efectivo al Inicio del Ejercicio</b>	<b>671,565,969</b>	<b>671,565,969</b>
Transferencias a la Seguridad Social	0	0	<b>Efectivo y Equivalentes al Efectivo al Final del Ejercicio</b>	<b>671,565,969</b>	<b>671,565,969</b>
Donativos	0	0			
Transferencias al Exterior	0	0			
Participaciones	0	0			
Aportaciones	0	0			
Convenios	0	0			
Otras Aplicaciones de Operación	0	0			
<b>Flujos Netos de Efectivo por Actividades de Operación</b>	<b>23,386,542</b>	<b>149,018,504</b>			

Bajo protesta de decir verdad declaramos que los Estados Financieros y sus Notas son razonablemente correctos y responsabilidad del emisor.

Autorizó: Lic. Guillermo Hopkins Gámez  
Director General

Elaboró: C.P. Juana García Anaya  
Directora Corporativa de Finanzas

# CUENTA PÚBLICA 2017

CUENTA PÚBLICA 2017  
PATRIMONIO DEL ENTE PÚBLICO DEL SECTOR PARAESTATAL

(PESOS)


Ente Público: Casa de Moneda de México

Concepto	Monto
Total de Patrimonio del ente público	1,781,444,793
% del Patrimonio del Ente Público que es propiedad del Poder Ejecutivo	100.00
Patrimonio del ente público que es propiedad del Poder Ejecutivo	1,781,444,793

Bajo protesta de decir verdad declaramos que los Estados Financieros y sus Notas son razonablemente correctos y responsabilidad del emisor.



Autorizó: Lic. Guillermo Hopkins Gámez  
Director General




Elaboró: C.P. Juana García Anaya  
Directora Corporativa de Finanzas



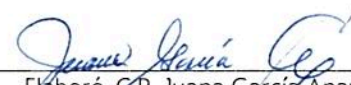
CUENTA PÚBLICA 2017  
CASA DE MONEDA DE MÉXICO  
INFORME DE PASIVOS CONTINGENTES

La Casa de Moneda de México no cuenta con pasivos contingentes que reportar durante el ejercicio.



---

Autorizó: Lic. Guillermo Hopkins Gámez  
Director General



---

Elaboró: C.P. Juana García Anaya  
Directora Corporativa de Finanzas

# CUENTA PÚBLICA 2017

## CASA DE MONEDA DE MÉXICO

### NOTAS A LOS ESTADOS FINANCIEROS

#### A. NOTAS DE DESGLOSE

#### I. NOTAS AL ESTADO DE SITUACIÓN FINANCIERA

##### - ACTIVO

##### Activo Circulante

##### 1. Efectivo y equivalentes

Se integra de la siguiente manera:

Concepto	2017	2016
Bancos/Dependencias y otros	\$ 7,198,659	\$ 2,579,306
Inversiones Temporales (Hasta 3 Meses)	610,600,702	668,986,663
<b>Total de Efectivo y Equivalentes</b>	<b>\$ 617,799,361</b>	<b>\$ 671,565,969</b>

- Bancos / Tesorería

A continuación se enlistan las diferentes cuentas de cheques con las que la Entidad dispone:

Nombre del Banco	No. de Cuenta	Moneda	2017	2016
Banco Santander (México)	501337487	Pesos	\$ 202,519	\$ 112,219
Banco Mercantil del Norte	157192278	Pesos	209,155	784,145
BBVA Bancomer, S.A.	451421964	Pesos	61,653	53,409
BBVA Bancomer, S.A.	185390338	Pesos	1,050,661	751,297
HSBC México, S.A.	4054719117	Pesos	768,702	233,728
BBVA Bancomer, S.A.	191514601	Pesos	34,818	99,629
Banco Mercantil del Norte	204112620	Pesos	4,172,432	51,274
Banco Inbursa	75955	Pesos	684,965	354,984
BBVA Bancomer, S.A.	131509926	Dólares	13,385	137,898
BBVA Bancomer, S.A.	149230335	Euros	369	723
<b>Total</b>			<b>\$ 7,198,659</b>	<b>\$ 2,579,306</b>

- **Inversiones Temporales (hasta tres meses)**

Las inversiones en valores corresponden a instrumentos gubernamentales de deuda con tasas de rendimiento de CETES.

Estas inversiones en valores son a la vista, por lo tanto su vencimiento es menor a 3 meses y se integran de la siguiente manera, al 31 de diciembre de 2017 y 2016:

Nombre del Banco	No. de Cuenta	Fecha	2017	2016
Evercore Casa de Bolsa	338	16/12/2005	\$ 580,140,537	\$ 649,616,580
BBVA Bancomer	2044293983	01/04/2006	30,460,165	12,384,988
Banco Mercantil del Norte	502313839	01/12/2013	0	6,985,095
<b>Total</b>			<b>\$ 610,600,702</b>	<b>\$ 668,986,663</b>

Las inversiones financieras son realizadas por el Ente con base a su disponibilidad diaria de efectivo, en valores gubernamentales en cumplimiento a los lineamientos para el manejo de Disponibilidades Financieras de las Entidades Paraestatales de la Administración Pública Federal.

## 2. Derechos a Recibir Efectivo o Equivalentes

Al 31 de diciembre de 2017 y 2016 los derechos a recibir efectivo o equivalentes se integran de la siguiente manera:

Concepto	2017	2016
Cuentas por Cobrar a Corto Plazo	\$ 103,293,464	\$ 68,669,135
Deudores Diversos por Cobrar a Corto Plazo	2,979,271	248,402
Impuesto al Valor Agregado Acreditable	352,863,955	279,271,755
<b>Total de efectivo o equivalentes a recibir</b>	<b>\$ 459,136,690</b>	<b>\$ 348,189,292</b>

- **Cuentas por Cobrar a corto plazo**

La integración del saldo pendiente de cobro al 31 de diciembre de 2017, se integra de la siguiente manera:

Cuenta por cobrar	Vencimiento a 90 días	Vencimiento a 180 días	Vencimiento menor o igual a 365 días	Vencimiento mayor a 365 días	Total
Banco de México	\$ 48,500,756	-	-	-	\$ 48,500,756
Omega Aleaciones	33,939,318	-	-	-	33,939,318
Nacional de Cobre	6,869,510	-	-	-	6,869,510
Ventas Mostrador Altavista y Reforma	86,416	\$ 4,830,990	-	-	4,917,406
Otros menores	9,066,474	-	-	-	9,066,474
<b>Total de Cuentas por Cobrar</b>	<b>\$ 98,462,474</b>	<b>\$ 4,830,990</b>	<b>\$ -</b>	<b>\$ -</b>	<b>\$ 103,293,464</b>

La integración del saldo pendiente de cobro al 31 de diciembre de 2016, se integra de la siguiente manera:

Cuenta por cobrar	Vencimiento a 90 días	Vencimiento a 180 días	Vencimiento menor o igual a 365 días	Vencimiento mayor a 365 días	Total
Banco de México	25,830,947	-	-	-	\$ 25,830,947
Omega Aleaciones	15,992,358	-	-	-	15,992,358
Banco Central Reserva del Perú	14,777,192	-	-	-	14,777,192
Nacional de Cobre	7,600,549	-	-	-	7,600,549
Otros menores	4,468,089	-	-	-	4,468,089
<b>Total de Cuentas por Cobrar</b>	<b>\$ 68,669,135</b>	<b>\$ -</b>	<b>\$ -</b>	<b>\$ -</b>	<b>\$ 68,669,135</b>

- **Impuesto al Valor Agregado Acreditable**

Al 31 de diciembre de 2017 y 2016, esta cuenta se integra de la siguiente:

Concepto	2017	2016
Impuesto al Valor Agregado no pagado pendiente de acreditar	\$ 39,042,501	\$ 31,222,747
Impuesto al Valor Agregado por recuperar	313,821,454	248,049,008
<b>Total</b>	<b>\$ 352,863,955</b>	<b>\$ 279,271,755</b>



Como puede observarse la cuenta de IVA por recuperar muestra un saldo de \$ 313, 821,454 los cuales corresponden a trámites de devoluciones por los meses de Diciembre del 2016 así como de Febrero a Diciembre del 2017, los cuales se tramitó de manera oportuna la solicitud de devolución vía internet y no se ha tenido resolución por parte del Servicio de Administración Tributaria.

### 3. Derechos a recibir bienes o servicios

- Anticipos a Proveedores

La integración del saldo al 31 de diciembre de 2017, se refleja de la siguiente manera:

Anticipos a proveedores	Vencimiento a 90 días	Vencimiento a 180 días	Vencimiento menor o igual a 365 días	Vencimiento mayor a 365 días	Total
Shuler Pressen GMBH (Compra de máquinas labiadoras y refacciones)	\$ 5,747,836	\$ 2,494,016	\$ 2,564,579		\$ 10,806,431
Integra automation, S.A. de C.V. (máquina rectificadora)	1,853,816	3,089,693			4,943,509
NAC Soluciones Integrales (servicio de telefonía y telecomunicaciones)			4,707,917		4,707,917
Global Voip de México (servicio integral de centro de datos)				\$ 3,284,582	3,284,582
Protenic de México (centro de torneado)	1,011,496	1,685,827			2,697,323
Otros Menores	1,275,647	1,950,822	3,263,867	2,223,708	8,714,044
<b>Total de Anticipo a proveedores</b>	<b>\$ 9,888,795</b>	<b>\$ 9,220,358</b>	<b>\$ 10,536,363</b>	<b>\$ 5,508,290</b>	<b>\$ 35,153,806</b>

La integración del saldo al 31 de diciembre de 2016, se refleja de la siguiente manera:

Anticipos a proveedores	Vencimiento a 90 días	Vencimiento a 180 días	Vencimiento menor o igual a 365 días	Vencimiento mayor a 365 días	Total
Consultoría integral (Plataforma Adm. Act. Emp)	\$ 8,241,212				\$ 8,241,212
Comercializadora Tamaur	2,860,933				2,860,933
Soluciones Tecnológicas (equipo de cómputo, digitalización e impresión)		\$ 3,773,250			3,773,250
GLOBAL VOIP DE MÉXICO SA (Servicio Integral de Datos)		3,433,882			3,433,882
PABE Estructuras (Almacén de materia prima y obras complementarias)		1,582,135			1,582,135
Otros Menores	8,303,318				8,303,318
<b>Total de Anticipo a proveedores</b>	<b>\$ 19,405,463</b>	<b>\$ 8,789,267</b>	<b>\$ -</b>	<b>\$ -</b>	<b>\$ 28,194,730</b>

**4. Bienes Disponibles para su Transformación o Consumo (Inventarios)**

Los Inventarios y almacenes al cierre del ejercicio están valuados a costo promedio y sobre la base de costo histórico. El inventario de materias primas de Metales Finos (Oro y Plata) se valúa al importe de la última compra. En ninguno de los casos, el valor respectivo excede a su valor de realización. Cabe mencionar que en el ejercicio no se presentaron cambios en el método o sistema de valuación de inventarios.

Al 31 de diciembre de 2017 y 2016 está integrada de la siguiente manera:

Concepto	2017	2016
Inventarios de Mercancías Terminadas	\$ 11,822,650	\$ 16,029,291
Inventarios de Mercancías en Proceso de Elaboración	265,925,383	101,637,087
Inventarios de Materias Primas, Materiales y Suministros para Producción	203,934,115	210,758,158
<b>Total</b>	<b>\$ 481,682,148</b>	<b>\$ 328,424,536</b>

**5. Bienes Disponibles para su Transformación o Consumo (almacenes)**

Los saldos de la cuenta de Almacén al 31 de diciembre de 2017 y 2016, son los siguientes:

Concepto	2017	2016
Almacén de Materiales y Suministros de Consumo	\$ 65,757,360	\$ 53,043,606

**6. Inversiones Financieras**

El detalle de las inversiones financieras se muestra en la nota 1 "Efectivo y equivalentes", las cuales muestran un saldo al 31 de diciembre del 2017 por \$610,600,702 y de \$668,986,663 al 31 de diciembre de 2016. Así mismo se informa que la entidad no cuenta con fideicomisos.

## Activo No Circulante

## 7. Bienes Muebles, Inmuebles e Intangibles

Al 31 de diciembre de 2017 y 2016, los bienes muebles están integrados como sigue:

Concepto	2017	2016
Mobiliario y Equipo de Administración	\$ 51,074,729	\$ 41,785,470
Vehículos y Equipo de Transporte	3,380,863	3,558,115
Equipo de Defensa y Seguridad	55,948,802	51,003,985
Maquinaria, Otros Equipos y Herramientas	759,224,535	739,143,098
Colecciones, Obras de Arte y Objetos Valiosos	14,310,062	13,610,539
activos Biológicos	262,915	183,270
<b>Suma de Bienes Muebles</b>	<b>\$ 884,201,906</b>	<b>\$ 849,284,477</b>

Producto de la conciliación contable-física se reporta el siguiente avance al 31 de diciembre de 2017:

Registro Contable	Valor de la Relación de Bienes muebles	Conciliación
\$ 884,201,906	\$ 884,201,906	\$ 0

Al 31 de diciembre de 2017 y 2016, los bienes inmuebles están integrados como sigue:

Concepto	2017	2016
Terrenos	\$ 14,011,266	\$ 14,011,266
Vivienda		
Edificios no Habitacionales	635,369,114	537,345,591
Otros Bienes Inmuebles		
<b>Subtotal de Bienes Inmuebles</b>	<b>\$ 649,380,380</b>	<b>\$ 551,356,857</b>
Infraestructura		
<b>Subtotal de Infraestructura</b>	<b>\$ -</b>	<b>\$ -</b>
Construcciones en Proceso en Bienes de Dominio Público		
Construcciones en Proceso en Bienes Propios	7,228,017	78,463,041
<b>Subtotal de Construcciones en Proceso</b>	<b>\$ 7,228,017</b>	<b>\$ 78,463,041</b>
<b>Suma de Bienes Inmuebles, Infraestructura y Construcciones en Proceso</b>	<b>\$ 656,608,397</b>	<b>\$ 629,819,898</b>



# CUENTA PÚBLICA 2017

Producto de la conciliación contable-física se reporta el siguiente avance al 31 de diciembre de 2017:

Registro Contable	Valor de la Relación de Bienes inmuebles	Conciliación
\$ 656,608,397	\$ 656,608,397	\$ 0

## 8. Monto de depreciación

Concepto	% de Depreciación	Depreciación del Ejercicio 2017	Acumulado al ejercicio 2017	Acumulado al ejercicio 2016
Mobiliario y Equipo de Administración	10%,30%	\$ 6,549,245	\$ 32,578,455	\$ 26,034,740
Vehículos y Equipo de Transporte	25%	-	3,361,658	3,538,911
Equipo de Defensa y Seguridad	10%	5,085,907	15,203,460	10,117,552
Maquinaria, Otros Equipos y Herramientas	10%	42,610,969	582,894,872	541,161,628
Activos Biológicos	10%	-	-	-
<b>Total Depreciación Acumulada de Bienes Muebles</b>		<b>54,246,121</b>	<b>\$634,038,445</b>	<b>\$580,852,831</b>
Edificios no Habitacionales	5%	20,548,422	292,858,350	272,429,486
<b>Total Depreciación Acumulada de Bienes Inmuebles</b>		<b>20,548,422</b>	<b>\$292,858,350</b>	<b>\$272,429,486</b>
<b>Suma de Depreciaciones de Bienes Muebles e Inmuebles</b>		<b>74,794,543</b>	<b>\$926,896,795</b>	<b>\$853,282,317</b>
Activos Diferidos	5%	19,827	298,922	279,095
<b>Suma Activos Diferidos</b>		<b>19,827</b>	<b>\$298,922</b>	<b>\$279,095</b>
<b>Total Depreciación, Deterioro y Amortización Acumulada de Bienes</b>		<b>\$ 74,814,370</b>	<b>\$ 927,195,717</b>	<b>\$ 853,561,412</b>

- *Método de depreciación y tasa aplicadas*

La depreciación se calcula con base en los valores históricos de los activos, por el método de línea recta y aplicando las siguientes tasas anuales para 2017 y 2016:

CONCEPTO	TASA
Edificios y construcciones	5%
Mobiliario y equipo de oficina	10%
Maquinaria y herramientas	10%
Equipo de transporte	25%
Armamento	10%
Equipo de cómputo	30%

- *Criterios de aplicación*

La Inversión, es registrada a su valor de adquisición y se encuentra actualizada al 31 de diciembre de 2007 utilizando el INPC.

Los activos fijos de procedencia extranjera fueron reconocidos a su costo de adquisición.

Los donativos recibidos por este concepto, son registrados a un valor estimado por un perito valuador y han sido actualizados al 31 de diciembre de 2007, con base en el INPC. Los valores de este activo son reconocidos como incremento al patrimonio.

El estado en que se encuentran los activos, en términos generales es óptimo para su correcta utilización y aprovechamiento

### **9. Activos Diferidos**

La cuenta de Activos Diferidos al 31 de diciembre del 2017 y 2016 muestra un saldo por: \$475,774.

### **10. Estimaciones y Deterioros**

Los pagos anticipados y anticipos a proveedores se valúan inicialmente al monto de efectivo o equivalentes de efectivo pagados, cuando pierden su capacidad para generar beneficios económicos futuros, el importe que se considera no será recuperable, se trata como una pérdida por deterioro y se reconoce en los resultados del periodo en que esto sucede.

En caso de presentar un deterioro, se registrará una estimación en el valor de los inventarios por obsolescencia, ya que el aprovechamiento o realización de los artículos que forman parte del inventario resultará inferior al valor registrado.

Al cierre de los ejercicios 2017 y 2016 no se aplicaron estimaciones.

### **11. Otros Activos**

Sin información que revelar.

---



## PASIVO

## 1. Cuentas y documentos por Pagar

Al 31 de diciembre de 2017 y 2016, están integrados como sigue:

CONCEPTO	2017	2016
Sueldos por pagar a corto plazo	\$ -	\$ - 1,016
Proveedores por pagar a corto plazo	302,421,831	232,174,132
Retenciones y contribuciones por pagar a corto plazo	29,077,254	21,468,345
Otras cuentas por pagar a corto plazo	143,317,334	170,556,897
<b>Cuentas por Pagar a Corto Plazo</b>	<b>\$ 474,816,419</b>	<b>\$ 424,198,358</b>
Provisiones a Corto Plazo	8,336,771	7,695,216
<b>Total Pasivos Circulantes</b>	<b>\$ 483,153,190</b>	<b>\$ 431,893,574</b>

Vale la pena mencionar que la entidad liquidó sus pasivos apegándose a los plazos establecidos durante los primeros dos meses del ejercicio siguiente, con excepción de los proveedores Computación Social Contable y Pink Elephant que se encuentran en proceso de litigio, por un importe de \$361,920 y \$40,484 respectivamente.

➤ Proveedores por Pagar a Corto Plazo

La desagregación por vencimiento al 31 de diciembre de 2017 es la siguiente:

Proveedores	Vencimiento a 90 días	Vencimiento a 180 días	Vencimiento menor o igual a 365 días	Vencimiento mayor a 365 días	Total
Nacional de Cobre, S.A. de C.V.	\$ 154,054,622	-	-	-	\$ 154,054,622
Outokumpu Mexinox, S.A. de C.V.	85,209,731	-	-	-	85,209,731
Omega Aleaciones, S.A. de C.V.	44,412,136	-	-	-	44,412,136
Otros Menores	18,277,590	\$ 64,208	-	\$ 403,544	18,745,342
<b>Total de Proveedores</b>	<b>\$ 301,954,079</b>	<b>\$ 64,208</b>	<b>-</b>	<b>\$ 403,544</b>	<b>\$ 302,421,831</b>



La desagregación por vencimiento al 31 de diciembre de 2016 es la siguiente:

Proveedores	Vencimiento a 90 días	Vencimiento a 180 días	Vencimiento menor o igual a 365 días	Vencimiento mayor a 365 días	Total
Outokumpu Mexinox, S.A. de C.V.	\$ 111,760,257	-	-	-	\$ 111,760,257
Nacional de Cobre, S.A. de C.V.	80,149,666	-	-	-	80,149,666
Omega Aleaciones, S.A. de C.V.	22,775,548	-	-	-	22,775,548
Otros Menores	17,488,661	-	-	-	17,488,661
<b>Total de Proveedores</b>	<b>\$ 232,174,132</b>	<b>\$ -</b>	<b>\$ -</b>	<b>\$ -</b>	<b>\$ 232,174,132</b>

➤ Retenciones y Contribuciones por pagar

Se integra de los siguientes conceptos:

CONCEPTO	2017	2016
Impuesto sobre la Renta retenido:		
Sobre sueldos y salarios	\$ 12,357,267	\$ 9,770,545
Sobre honorarios	135,016	47,707
Impuesto al Valor Agregado trasladado no cobrado:		5,051,309
Impuesto al Valor Agregado retenido:	7,760,494	
Sobre fletes	6,799	1,657
Sobre honorarios	144,008	50,884
Aportación al SAR	537,380	558,142
Aportaciones al ISSSTE	4,455,518	2,755,793
Cuotas al FOVISSSTE	1,343,343	1,395,373
Impuesto estatal sobre nóminas	1,134,721	921,009
Otros impuestos por pagar	1,202,708	915,926
<b>Total</b>	<b>\$ 29,077,254</b>	<b>\$ 21,468,345</b>

Estas obligaciones corresponden a los impuestos y contribuciones generadas en el último mes del cuarto trimestre del ejercicio.

• **Otras cuentas por pagar a corto plazo.**

La desagregación por vencimiento al 31 de diciembre de 2017 es la siguiente:

Otras Cuentas por Pagar	Vencimiento a 90 días	Vencimiento a 180 días	Vencimiento menor o igual a 365 días	Vencimiento mayor a 365 días	Total
Banco de México	\$ 104,039,676	\$ 33,677,200	-	-	\$ 137,716,876
Otros Menores	5,600,458	-	-	-	5,600,458
<b>Total de Anticipo de Clientes</b>	<b>\$ 109,640,134</b>	<b>\$ 33,677,200</b>	<b>-</b>	<b>-</b>	<b>\$ 143,317,334</b>

La desagregación por vencimiento al 31 de diciembre de 2016 es la siguiente:

Otras Cuentas por Pagar	Vencimiento a 90 días	Vencimiento a 180 días	Vencimiento menor o igual a 365 días	Vencimiento mayor a 365 días	Total
Banco de México	\$ 166,591,678	-	-	-	\$ 166,591,678
Otros Menores	3,965,219	-	-	-	3,965,219
<b>Total de Anticipo de Clientes</b>	<b>\$ 170,556,897</b>	<b>\$ -</b>	<b>\$ -</b>	<b>\$ -</b>	<b>\$ 170,556,897</b>

**2. Fondo de Bienes de Terceros en Administración y/o Garantía a Corto y Largo Plazo**

Sin información que revelar.

**3. Pasivos diferidos y otros**

La Entidad reconoce, con base en la NIF D-3 del CINIF, los pasivos por primas de antigüedad, los cuales son determinados a través de cálculos actuariales y se registran al finalizar el ejercicio.

A continuación se resumen los principales datos financieros de dicho plan al 31 de diciembre de 2017 y 2016:

CONCEPTO	2017	2016
Pasivo por Beneficios Definidos Inicial	\$ 6,930,412	\$ 7,503,394
Ganancia Actuarial	2,091,330	-572,982
	<b>\$ 9,021,742</b>	<b>\$ 6,930,412</b>

El costo, las obligaciones y otros elementos de las primas de antigüedad, se determinaron en base en cálculos actuariales preparados por actuarios independientes.



**II. NOTAS AL ESTADO DE ACTIVIDADES****1. Ingresos de Gestión**

Los Ingresos percibidos por Venta de Bienes y Servicios, al 31 de diciembre de 2017 y 2016 se integran de la siguiente manera:

**Ingresos de Operación Entidades Paraestatales Empresariales y no Financieras**

CONCEPTO	2017	2016
Ventas Nacionales	\$ 365,281,393	\$ 356,366,239
Ventas Internacionales	60,069,476	14,600,143
Lámina Perforada	495,774,699	265,534,459
Banco De México Curso Legal	2,129,000,387	1,496,504,402
Otros Servicios Banco De México	46,589,778	42,300,494
Prestación De Servicios Banco De México	45,607,718	37,960,173
<b>Total de Ingresos de la gestión</b>	<b>\$ 3,142,323,451</b>	<b>\$ 2,213,265,910</b>

**2. Otros Ingresos**➤ **Ingresos Financieros**

Por las inversiones financieras realizadas, la Entidad obtuvo intereses por un monto de \$25,947,734 en el ejercicio 2017 y de \$25,069,078 en el ejercicio 2016.

➤ **Otros Ingresos y Beneficios Varios**

Al 31 de diciembre de 2017 y 2016, se muestran las siguientes cifras:

CONCEPTO	2017	2016
Diferencia Variación Cambiaria a Favor	\$ 21,405,901	\$ 32,952,984
Premio Monedas Banco de México	16,515,497	14,701,551
Recuperación de Primas de Seguro	1,178,898	259,482
Pena convencional a proveedor	1,259,873	563,838
Actualización de IVA	11,571,283	5,560,127
Recuperación de Activo Fijo	401,7496	-
Servicios Comerciales a Particulares	586,332	352,772
Otros menores	788,094	1,743,802
	<b>\$ 57,323,374</b>	<b>\$ 56,134,556</b>

- Gastos y Otras Pérdidas:

1. Gastos de Funcionamiento

Los gastos de funcionamiento incurridos durante los ejercicios de 2017 y 2016, se integran como sigue:

• Servicios Personales:

CONCEPTO	2017	2016
Remuneraciones al personal de carácter permanente	\$ 62,962,796	\$ 61,910,349
Remuneraciones al personal de carácter transitorio	47,238,520	34,171,216
Remuneraciones adicionales especiales	120,424,368	96,954,019
Seguridad Social	50,672,760	44,394,381
Otras prestaciones sociales y económicas	196,754,551	172,750,247
Pago de estímulos a servidores públicos	1,626,938	1,339,145
<b>Total de Servicios Personales</b>	<b>\$ 479,679,933</b>	<b>\$ 411,519,357</b>

En la cuenta de Remuneraciones adicionales especiales con saldo al 31 de diciembre de 2017 por \$120,424,368, se contemplan el pago de primas quinquenales, primas vacacionales y dominicales, gratificaciones de fin de año y horas extras del personal.

La cuenta de Otras prestaciones sociales y económicas con saldo al 31 de diciembre de 2017 por \$ 196,754,551, contempla el pago a los trabajadores de las prestaciones establecidas en las condiciones generales de trabajo de la Entidad y liquidaciones de personal.



• **Materiales y Suministros:**

CONCEPTO	2017	2016
Materiales de administración, emisión de documentos y artículos oficiales	\$ 3,803,261	\$ 3,000,665
Alimentos y Utensilios	7,097,678	6,316,407
Materias primas y materiales de producción y comercialización	2,178,575,231	1,457,583,336
Materiales y artículos de construcción y de Reparación	3,957,527	2,768,803
Productos químicos, farmacéuticos y de laboratorio	13,302,095	10,036,020
Combustibles, lubricantes y aditivos	18,202,207	15,944,651
Vestuario, blancos, prendas de protección y artículos deportivos	7,097,292	5,751,191
Materiales y Suministros para Seguridad	913,613	110,940
Herramientas, refacciones y accesorios menores	38,975,232	33,765,289
<b>Total de Materiales y Suministros</b>	<b>\$ 2,271,924,136</b>	<b>\$ 1,535,277,302</b>

La cuenta de "Materias primas y materiales de producción y comercialización" con saldo al 31 de diciembre de 2017 por \$ 2,178,575,231 se integra principalmente por el costo de ventas, donde se incluye la materia prima que se utiliza para la fabricación de las monedas (curso legal) y medallas (metal fino).

• **Servicios generales:**

CONCEPTO	2017	2016
Servicios básicos	\$ 27,605,455	\$ 20,154,074
Servicios de arrendamiento	16,902,949	13,613,392
Servicios profesionales, científicos y técnicos y otros servicios	60,184,958	53,083,340
Servicios financieros, bancarios y comerciales	10,543,639	10,280,256
Servicios de instalación, reparación, mantenimiento y conservación	35,897,867	34,323,841
Servicios de comunicación social y publicidad	25,378,040	17,078,230
Servicios de traslado y viáticos	2,122,564	2,874,801
Servicios oficiales	232,815	248,396
Otros servicios generales	16,643,453	13,319,378
<b>Total de Servicios Generales</b>	<b>\$ 195,511,740</b>	<b>\$ 164,975,708</b>
<b>Total de Gastos de Funcionamiento</b>	<b>\$ 2,947,115,809</b>	<b>\$ 2,111,772,367</b>



**Otros Gastos y Pérdidas Extraordinarias**

➤ Estimaciones, Depreciaciones, Deterioros, Obsolescencias, Amortizaciones y Provisiones

En este rubro se presenta la Depreciación, la cual es calculada sobre el monto original de la inversión siguiendo el método de línea recta a partir del mes siguiente al de su adquisición.

Los importes ejercidos durante el cuarto trimestre del 2017 y 2016 se integran de la siguiente manera:

CONCEPTO	2017	2016
Depreciación del periodo	\$ 74,794,543	\$ 66,453,351
Amortización del periodo	19,827	19,827
<b>Total</b>	<b>\$ 74,814,370</b>	<b>\$ 66,473,178</b>

➤ Otros Gastos

Al 31 de diciembre de 2017 y 2016, están integradas como sigue:

CONCEPTO	2017	2016
Variación por tipo de cambio a cargo en efectivo y equivalentes	\$ 25,827,828	\$ 25,980,685
Otros gastos	9,621,266	171,024
	<b>\$ 35,449,094</b>	<b>\$ 26,151,709</b>



**III. NOTAS AL ESTADO DE VARIACIÓN EN LA HACIENDA PÚBLICA****1. Modificaciones al Patrimonio contribuido**

## ➤ Patrimonio

El patrimonio de la Entidad está constituido por los siguientes conceptos:

- Los derechos, bienes y demás activos que el gobierno federal tiene destinados a la acuñación de moneda, así como los que, por cualquier título, adquiera en el futuro.
- Las aportaciones que reciba del Gobierno Federal.
- Los ingresos provenientes de su operación y los que perciba por la realización de sus actividades.
- Los derechos que le correspondan por las operaciones que realice y que adquiera.
- El valor, según avalúo, de los bienes recibidos en donación de la extinta Productora de Copeles, S.A de C.V.

Al 31 de diciembre de 2017 y 2016 el patrimonio Contribuido se integra de la siguiente manera:

CONCEPTO	2017	2016	INCREMENTO
Patrimonio	\$ 98,780,583	\$ 98,027,465	\$ 753,118
Donaciones de Capital	46,965,634	46,953,497	12,137
	<b>\$ 145,746,217</b>	<b>\$ 144,980,962</b>	<b>\$ 765,255</b>

Como se puede observar en las cifras anteriores, el patrimonio muestra una variación favorable por un importe de \$765,255 esto debido al aumento de piezas en el acervo del museo numismático de la Entidad, las cuales son registradas de acuerdo a los oficios emitidos por las Direcciones Corporativas de Jurídico y Seguridad, Comercialización y Museo Numismático Nacional; así como también de la Gerencia de Almacenes y Servicios.

**2. Información sobre Modificaciones al Patrimonio Generado**Resultado del ejercicio: Ahorro/Desahorro

Es el resultado de la actuación total de la Entidad durante el periodo y está representado por el Resultado del ejercicio: Ahorro/Desahorro, por un importe de \$ 164,066,654 y \$84,937,965 en 2017 y 2016 respectivamente.

Resultado de ejercicios anteriores

Al 31 de diciembre de 2017 y 2016 el saldo acumulado que incluye el resultado del ejercicio, asciende a \$ 1,034,856,319 y \$ 949,918,354 respectivamente.

**IV. NOTAS AL ESTADO DE FLUJOS DE EFECTIVO****1. Efectivo y equivalentes**

El análisis de los saldos inicial y final que figuran en la última parte del Estado de Flujo de Efectivo en la cuenta de efectivo y equivalentes de efectivo es como sigue:

Concepto	2017	2016
Efectivo en Bancos-Tesorería	\$ -	\$ -
Efectivo en Bancos-Dependencias	7,198,659	2,579,306
Inversiones temporales(hasta 3 meses)	610,600,702	668,986,663
Fondos con afectación específica		
Depósitos de fondos de terceros y otros		
<b>Total Efectivo y Equivalentes</b>	<b>\$ 617,799,361</b>	<b>\$ 671,565,969</b>

**2. Detalle de Adquisición de Bienes Muebles e Inmuebles con su monto global y en su caso el porcentaje de las que fueron realizadas mediante subsidios de capital del sector central. Revelando los pagos que se hicieron por la compra.**

Concepto	2017	2016
Mobiliario y Equipo de Administración	\$ 356,096	\$ 12,385,589
Mobiliario y Equipo Educacional y Recreativo		
Equipo e Instrumental Médico y de Laboratorio		
Vehículos y Equipo de Transporte		
Equipo de Defensa y Seguridad		18,777,172
Maquinaria, Otros Equipos y Herramientas	18,458,777	44,479,708
Colecciones, Obras de Arte y Objetos Valiosos	579,448	214
Activos Biológicos	85,000	85,000
<b>Suma de Bienes Muebles</b>	<b>\$ 19,479,322</b>	<b>\$ 75,727,683</b>

### 3. Conciliación de los flujos de Efectivo Neto de las Actividades de Operación y la cuenta de Ahorro/Desahorro antes de Rubros Extraordinarios

Se presenta la siguiente conciliación entre los flujos netos de operación y el resultado de Ahorro / Desahorro a la fecha.

Concepto	2017	2016
Ahorro/Desahorro antes rubros Extraordinarios	\$ 164,066,654	\$ 84,937,965
Movimientos de partidas(o rubros) que no afectan al efectivo		
Depreciación y amortización	74,814,370	64,663,197
Incrementos en las provisiones	-	-
Incremento en inversiones producido por revaluación	-	-
Ganancia/pérdida en venta de propiedad, planta y equipo	-	-
(Incremento) Disminución en cuentas por cobrar	- 283,877,840	- 223,295,298
Incremento (Disminución) cuentas por pagar	53,350,946	240,691,943
(Incremento) en Inmuebles, Planta Y Equipo	- 62,885,993	- 154,088,489
Efectivo en Actividades de financiamiento	765,255	568,261
Partidas extraordinarias	-	-
<b>Incremento Neto de Efectivo y demás Equivalentes de Efectivo</b>	<b>\$ - 53,766,608</b>	<b>\$13,477,579</b>



**V) CONCILIACIÓN ENTRE LOS INGRESOS PRESUPUESTARIOS Y CONTABLES, ASÍ COMO ENTRE LOS EGRESOS PRESUPUESTARIOS Y LOS GASTOS CONTABLES**

La conciliación entre Ingresos-Egresos Contables y Presupuestarios, se presenta la siguiente manera:

Casa de Moneda de México		
Conciliación entre los Ingresos Presupuestarios y Contables		
Correspondiente del 01/01/2017 al 31/12/2017		
(Cifras en pesos)		
<b>1. Ingresos Presupuestarios</b>		<b>\$3,224,586,887</b>
<b>2. Más ingresos contables no presupuestarios</b>		<b>334,656,911</b>
Incremento por variación de inventarios	\$25,935,752	
Disminución del exceso de estimaciones por pérdida o deterioro u obsolescencia		
Disminución del exceso de provisiones		
Otros ingresos y beneficios varios		
Otros ingresos contables no presupuestarios	308,721,159	
<b>3. Menos ingresos presupuestarios no contables</b>		<b>307,713,487</b>
Productos de capital		
Aprovechamientos capital		
Ingresos derivados de financiamientos		
Otros Ingresos presupuestarios no contables	307,713,487	
<b>4. Ingresos Contables ( 4 = 1 + 2 - 3)</b>		<b>\$3,251,530,311</b>



- Otros ingresos contables no presupuestarios

Concepto	2017
Clientes del Ejercicio del 2017	\$ 94,374,057
Anticipos cobrados en 2016 facturados en 2017	168,817,577
Variación en tipo de cambio	21,405,901
Piezas Banco de México	2,636,959
Ingresos Virtuales	18,130,389
Fluctuaciones Derivadas de Ventas Internacionales	3,356,276
<b>Total de Otros ingresos contables no presupuestarios</b>	<b>\$ 308,721,159</b>

- Otros Ingresos presupuestarios no contables

Concepto	2017
SALDO DE CLIENTES DE 2016 COBRADOS EN 2017	\$ 63,860,876
OPERACIONES DE BANCO DE MÉXICO	4,673,513
ANTICIPOS COBRADOS EN 2017	142,135,513
FLUCTUACIONES DERIVADAS DE VENTAS SCRAP	279,534
Pasivos 2017	96,764,051
<b>Total de Otros Ingresos presupuestarios no contables</b>	<b>\$ 307,713,487</b>

# CUENTA PÚBLICA 2017

Casa de Moneda de México		
Conciliación entre los Egresos Presupuestarios y Contables		
Correspondiente del 01/01/2017 al 31/12/2017		
(Cifras en pesos)		
<b>1. Total de egresos (presupuestarios)</b>		<b>\$3,505,328,074</b>
<b>2. Menos egresos presupuestarios no contables</b>		<b>859,841,241</b>
Mobiliario y equipo de administración	\$ 194,066	
Mobiliario y equipo educacional y recreativo		
Equipo e instrumental médico y de laboratorio		
Vehículos y equipo de transporte		
Equipo de defensa y seguridad		
Maquinaria, otros equipos y herramientas	33,136,194	
Activos biológicos		
Bienes inmuebles		
Activos intangibles	7,068,395	
Obra pública en bienes propios	25,169,450	
Acciones y participaciones de capital		
Compra de títulos y valores		
Inversiones en fideicomisos, mandatos y otros análogos		
Provisiones para contingencias y otras erogaciones especiales	266,054,557	
Amortización de la deuda pública		
Adeudos de ejercicios fiscales anteriores (ADEFAS)		
Otros Egresos Presupuestales no Contables	528,218,579	
<b>3. Más gastos contables no presupuestales</b>		<b>441,976,824</b>
Estimaciones, depreciaciones, deterioros, obsolescencia y amortizaciones	\$ 74,814,370	
Provisiones		
Disminución de inventarios	30,084,384	
Aumento por insuficiencia de estimaciones por pérdida o deterioro u obsolescencia		
Aumento por insuficiencia de provisiones		
Otros Gastos	25,827,827	
Otros Gastos Contables No Presupuestales	311,250,243	
<b>4. Total de Gasto Contable (4 = 1- 2 + 3)</b>		<b>\$3,087,463,657</b>

## CUENTA PÚBLICA 2017

- Otros Egresos Presupuestales No Contables

Concepto	2017
Variaciones de Costo	205,798,908
Pasivos 2017	322,419,671
<b>Total de Otros Egresos Presupuestales No Contables</b>	<b>\$ 528,218,579</b>

- Otros Gastos Contables No Presupuestales

Concepto	2017
Proveedores	\$ 263,379,331
Descuentos y percepciones	15,605,035
Provisiones	8,288,526
Impuestos y cuotas por pagar	13,472,218
Gastos Financieros	10,505,133
<b>Total de Otros Gastos Contables no Presupuestales</b>	<b>\$ 311,250,243</b>





## **B. NOTAS DE MEMORIA (CUENTAS DE ORDEN)**

Los conceptos que se registran en las cuentas de orden son los siguientes:

- **Cuentas de Orden Contables y Presupuestales**
  - **Contables**
    - **Pasivos Laborales Contingentes**

Esta cuenta es utilizada para consignar las responsabilidades contingentes que se presentan con relación a los juicios laborales a cargo de la Entidad, para resolver si proceden total o parcialmente.

Los cuales al 31 de diciembre de 2017 muestran un saldo de \$ 2, 559,564 pesos.

- **Presupuestales**

Estas cuentas consideran los rubros de Ingresos Presupuestales y Egresos Presupuestales las cuales se utilizan para el control y registro diario de las operaciones financieras presupuestales a nivel flujo de efectivo.

Al 31 de Diciembre de 2017 se obtuvo un saldo de Ingresos por \$ 3, 127, 822,836 pesos y en Egresos un saldo por \$ 3, 181, 589,483 pesos.

Es importante mencionar que al final del ejercicio fiscal dichas cuentas se cancelan a fin de iniciar los registros correspondientes al ejercicio subsecuente, de conformidad con lo establecido en el Reglamento de la Ley Federal de Presupuesto y Responsabilidad Hacendaria.

---



## **C. NOTAS DE GESTIÓN ADMINISTRATIVA**

### **1. Introducción**

Los estados financieros de los entes públicos, proveen de información financiera a los principales usuarios de la misma, al Congreso y a los ciudadanos.

El objetivo del presente documento es la revelación del contexto y de los aspectos económicos-financieros más relevantes que influyeron en las decisiones del período, y que deberán ser considerados en la elaboración de los estados financieros para la mayor comprensión de los mismos y sus particularidades.

De esta manera, se informa y explica la respuesta del gobierno a las condiciones relacionadas con la información financiera de cada período de gestión; además, de exponer aquellas políticas que podrían afectar la toma de decisiones en períodos posteriores.

### **2. Panorama Económico y Financiero**

Casa de Moneda de México no recibe recursos federales para su operación ya que cuenta con recursos propios provenientes de la realización de sus actividades.

El organismo es una empresa competitiva lo cual le ha permitido participar en los mercados nacionales e internacionales en el diseño de monedas y medallas en metales finos e industriales, actividad que le ha permitido obtener el reconocimiento no sólo en el ámbito nacional, sino mundial por la calidad de las piezas acuñadas, misma que se alcanzó por la experiencia adquirida en varios siglos.

Los ingresos de la Casa de Moneda de México provienen principalmente de la acuñación de moneda de curso legal solicitada por la parte relacionada Banco de México.

Cabe señalar que en el presente ejercicio, las ventas al Banco de México han aumentado debido a la aprobación de nuevos programas de acuñación de moneda de curso legal así como de servicios de metales finos.

Las operaciones que realiza la Entidad la exponen a algunos riesgos como es el riesgo de mercado (precios de metales preciosos), sin embargo, esta volatilidad no es controlable por parte de la Entidad ni tampoco la afecta en su desempeño financiero.

### **3. Autorización e Historia**

#### **a) Autorización.**

El 20 de enero de 1986 se constituyó la **CASA DE MONEDA DE MÉXICO**, como un Organismo Descentralizado de la Administración Pública Federal, con personalidad jurídica y patrimonio propios, para encargarse de la acuñación de moneda, función que ejerce de manera exclusiva el Estado en los términos del artículo 28 de la Constitución Política de los Estados Unidos Mexicanos.

---



## 4. Organización y Objeto Social

### a) Objeto Social

La administración de la Casa de Moneda de México, recaerá en la Junta de Gobierno y en un director General. La Junta de Gobierno estará integrada por cinco miembros propietarios, siendo el primero de ellos el titular de la Secretaría de Hacienda y Crédito Público y los demás designados, dos de ellos por la propia Secretaría, y los dos restantes por el Banco de México.

### b) Principal Actividad

Casa de Moneda de México, tiene por objeto la acuñación de la moneda de curso legal en el país. Esta acuñación procederá conforme a las características y denominaciones que se establecen en los decretos del Congreso de la Unión y a las órdenes de acuñación del Banco de México, en los términos de la ley Monetaria de los Estados Unidos Mexicanos y de la Ley Orgánica del propio Banco de México.

La ley de la Casa de Moneda de México, en su artículo 5 señala además las siguientes actividades:

- Diseñar y producir medallas que otorga el Gobierno Mexicano conforme a la ley de Premios, Estímulos y Recompensas Civiles, así como otras medallas conmemorativas que determinen las leyes o para fines oficiales y particulares.
- Elaborar piezas y placas de metales preciosos conforme a los programas aprobados por la Secretaría de Hacienda y Crédito Público en coordinación con el Banco de México.
- Guardar y custodiar la moneda y los metales que le entreguen en depósito el Banco de México y en su caso, otras instituciones.
- Diseñar y fabricar en su caso, monedas extranjeras, en cumplimiento de convenios y contratos que celebre el Gobierno Federal o que hubiere contratado directamente.
- Promover el desarrollo de tecnología y la fabricación nacional de equipos y materiales destinados a la elaboración de monedas y medallas.

### c) Ejercicio Fiscal

Los estados financieros y sus notas al 31 de diciembre de 2017 y 31 de diciembre de 2016, incluyen saldos y transacciones de pesos de diferente poder adquisitivo.

---





## d) Régimen Jurídico

Constitución Política de los Estados Unidos Mexicanos.  
Ley Federal del Trabajo.  
Ley Federal de los Trabajadores al Servicio del Estado.  
Ley del Instituto de Seguridad y Servicios Sociales de los Trabajadores del Estado.  
Ley de Ingresos de la Federación para el Ejercicio Fiscal vigente.  
Ley del Impuesto al Valor Agregado.  
Ley del Impuesto Sobre la Renta.  
Ley Aduanera.  
Ley Federal de Presupuesto y Responsabilidad Hacendaria.  
Ley General de Contabilidad Gubernamental.  
Ley de Fiscalización y Rendición de Cuentas de la Federación.  
Ley Federal de las Entidades Paraestatales.  
Ley de Adquisiciones, Arrendamientos y Servicios del Sector Público.  
Ley de Obras Públicas y Servicios Relacionados con las Mismas.  
Ley Federal de Responsabilidades Administrativas de los Servidores Públicos.  
Ley Federal de Transparencia y Acceso a la Información Pública Gubernamental.  
Ley Federal de Archivos.  
Ley Federal Anticorrupción en Contrataciones Públicas.  
Ley de la Casa de Moneda de México.  
Ley Monetaria de los Estados Unidos Mexicanos.  
Ley de Presupuesto, Contabilidad y Gasto Público Federal.  
Ley del Banco de México.

## e) Consideraciones Fiscales del Ente

### ➤ *Impuestos a la utilidad.*

La ley del Impuesto sobre la Renta, en su artículo 86, fracción V, sexto párrafo, señala que los organismos descentralizados que no tributen conforme al título II "de las personas morales", como es el caso de la Casa de Moneda de México, sólo "tendrán la obligación de retener y enterar el impuesto y exigir la documentación que reúna los requisitos fiscales cuando hagan pagos a terceros y estén obligados a ello en términos de la ley".

### ➤ *Impuesto al valor agregado*

Respecto del Impuesto al Valor Agregado (IVA), con base en el entonces artículo 53-A de la Ley Federal de Derechos, la Casa de Moneda de México fue tipificada desde su origen en el año de 1986 como una Entidad exenta de ese gravamen.

Con fecha 1° de enero de 1993 fue derogado el mencionado artículo, pero el tratamiento señalado respecto al IVA, esta Entidad lo consideró "indefinido", en virtud de la imposibilidad que en la práctica se le presentó a Casa de Moneda de México para cumplir con las resoluciones fiscales que emitió la Secretaría de Hacienda y Crédito Público, pues ésta resolvió que esta Entidad sí está obligada al pago de dicho gravamen en los términos de la propia ley, pero el Banco de México por su parte, concluyó que la institución no aceptaría el traslado del mencionado impuesto y en consecuencia su pago.

---



Tomando en consideración lo antes expuesto, el Servicio de Administración Tributaria, mediante oficio 600-01-05-2017-55170 con fecha del 11 de julio de 2017 resolvió lo siguiente:

La Casa de Moneda de México podrá acreditar la totalidad del Impuesto al Valor Agregado que le haya sido trasladado y el propio impuesto que dicho organismo descentralizado hubiese pagado con motivo de la importación de metales industriales y preciosos destinados a la acuñación de la moneda.

Respecto al oro, el artículo 25 fracción VII, de la Ley del Impuesto al Valor Agregado establece el tratamiento que se le deberá de dar en su importación, por lo que Casa de Moneda de México deberá estarse a lo señalado en dicho precepto.

**f) Estructura organizacional básica**

Dirección General  
Dirección Corporativa de Operaciones  
Dirección Corporativa de Comercialización  
Dirección Corporativa de Finanzas  
Dirección Corporativa de Administración  
Dirección Corporativa Jurídica y de Seguridad  
Órgano Interno de Control.

**g) Fideicomisos, mandatos y análogos de los cuales es fideicomitente o fideicomisario.**

Sin información que revelar.

### 5. Bases de preparación de los estados financieros

**a) Aspectos reglamentarios.**

Sus actividades y políticas contables están reguladas por las Normas y la Metodología para la Emisión de la Información Financiera y Estructura de los Estados Financieros Básicos del Ente Público y Características de sus Notas, emitidas por el Consejo Nacional de Armonización Contable (CONAC), el cual tiene por objeto la emisión de las normas contables y lineamientos para la generación de la información financiera que aplicarán los entes públicos dentro del Marco Conceptual de la Contabilidad Gubernamental (MCCG), que es la base del Sistema de Contabilidad Gubernamental (SCG), que establece los criterios necesarios para el desarrollo de normas, valuación, contabilización, obtención y presentación de la información contable y presupuestaria, con el fin de lograr una adecuada armonización de la información de la entidades gubernamentales.

**b) Cambios en normatividad.**

La armonización del sistema contable de la entidad se ajusta al desarrollo de los elementos técnicos y normativos definidos para cada año del periodo de transición, conforme al artículo cuarto y sexto transitorios de la Ley General de Contabilidad Gubernamental.

---



## c) Postulados Básicos

La Entidad prepara su información contable en apego a los postulados básicos de contabilidad gubernamental, los cuales son fundamento de la normatividad y la base para establecer criterios, reglas, métodos y procedimientos contables, representando estos el marco de referencia que garantiza la uniformidad de la práctica contable gubernamental, permitiendo organizar y mantener la sistematización y control de los elementos financieros que utilizan los entes públicos en la generación de informes, que por su integridad y comparabilidad, resultan indispensables para la correcta contabilización de las operaciones.

## d) Normatividad supletoria.

Derivado del registro de la provisión del pasivo de la Prima de Antigüedad que se paga a los trabajadores conforme a lo que se establece la Ley Federal del Trabajo en su artículo 162 y la Indemnización por Despido conforme a lo establecido en el Artículo 50 de dicha Ley, la Entidad aplica de manera supletoria, la norma de información financiera D-3 "Beneficios a los Empleados" emitida por el Consejo Mexicano para la Investigación y Desarrollo de Normas de Información Financiera (CINIF), la cual es determinada por un despacho actuarial.

## e) Criterios de contabilidad gubernamental aplicables.

En materia de contabilidad gubernamental, la Casa de Moneda de México, en la preparación de la información financiera, aplica los siguientes elementos para la estructura de la información financiera:

- Marco conceptual.
- Postulados básicos.
- Clasificador por objeto del gasto.
- Clasificador por tipo de gasto.
- Clasificador por rubro de ingresos.
- Catálogo de cuentas de contabilidad.
- Momentos contables de los egresos.
- Momentos contables de los ingresos.
- Manual de contabilidad gubernamental del Sector Paraestatal.
- Normas de registro y valoración del patrimonio.
- Normas de información financiera gubernamental generales.

## 6. Políticas de contabilidad significativas

Para la preparación de los estados financieros, se requiere que la administración de la Casa de Moneda de México efectúe ciertas estimaciones y utilice determinados supuestos para valorar algunas de las partidas de los estados financieros y para efectuar las revelaciones que se requieren en los mismos. Sin embargo, los resultados reales pueden diferir de dichas estimaciones. La administración, aplicando el juicio profesional, considera que las estimaciones y supuestos utilizados fueron los adecuados en las circunstancias. Las principales políticas contables utilizadas son las siguientes:

---





### **a) Reconocimiento de los efectos de la inflación en la información financiera.**

Los estados financieros incluyen los efectos de la inflación que se había determinado hasta el 31 de diciembre de 2007 y no se han hecho actualizaciones a la fecha debido a que se presenta un entorno económico no inflacionario, como lo establece la Norma de información financiera gubernamental general para el sector paraestatal (NIFGG SP 04) emitida por la Unidad de Contabilidad Gubernamental e Informes sobre la Gestión Pública.

### **b) Operaciones en moneda extranjera**

La Entidad registra operaciones en moneda extranjera al tipo de cambio vigente a la fecha en que se realiza cada operación.

Al cierre del ejercicio, los activos y pasivos monetarios denominados en esas monedas se convierten en moneda nacional a los tipos de cambio de las divisas extranjeras, los cuales son proporcionados por la Secretaría de Hacienda y Crédito Público a través de la unidad de Contabilidad Gubernamental.

Casa de Moneda de México efectúa compra de divisas extranjeras en dólares y euros, con la finalidad de realizar el pago de compromisos contraídos en dichas monedas durante el ejercicio, principalmente adquisición de metal fino, activo fijo y herramientas.

La programación para la compra de las divisas se realiza acorde al conocimiento de pasivos a ejercer, los cuales se dan a conocer y se autorizan en los Comités de Adquisiciones que se llevan a cabo en la Entidad.

Es importante mencionar que en la compra de divisas se busca siempre obtener el mejor tipo de cambio con las Instituciones Financieras Autorizadas para llevar a cabo dichas operaciones sin afectar las disponibilidades financieras de la Entidad.

Así mismo todo pago a efectuar en moneda extranjera se lleva a cabo mediante carta instrucción girada a la Institución bancaria con firmas mancomunadas autorizadas.

La Entidad tiene contratadas cuentas en dólares y euros a efecto de resguardar los recursos disponibles en las mismas, las cuales para efectos de cuantificación monetaria y contable se registran en moneda nacional considerando para su valuación el tipo de cambio de cierre de cada mes emitido por la Autoridad Fiscal.

### **c) Método de valuación de la inversión en acciones de Compañías subsidiarias no consolidadas y asociadas**

Sin información que revelar

### **d) Inventarios, almacenes y costo de lo vendido.**

Los inventarios al cierre del ejercicio están valuados a costo promedio y sobre la base de costo histórico. El inventario de materias primas de Metales Finos (Oro y Plata) se valúa al importe de la última compra. En ninguno de los casos, el valor respectivo excede a su valor de realización.

Los inventarios recibidos como donativo son registrados determinando su valor con la cotización del precio internacional que los metales preciosos tienen en el mercado en el momento en que se reciben, reconociendo un incremento en el patrimonio.

El costo de ventas representa el costo de los inventarios terminados al momento de la venta.

---



**e) Beneficios a los empleados.**

Se integra por los siguientes conceptos:

➤ **Beneficios directos a los empleados.**

Se valúan en proporción a los servicios prestados, considerando los sueldos actuales y se reconoce el pasivo conforme se devengan. Principalmente se incluye en este concepto vacaciones, prima vacacional e incentivos y prestaciones.

➤ **Beneficios por terminación, al retiro y otros**

El pasivo por primas de antigüedad se registra conforme se devenga, el cual fue calculado por peritos independientes con base en el método de crédito unitario proyectado utilizando tasas de interés nominales.

Se reconoce el pasivo que a valor presente se estima cubrirá la obligación por este beneficio a la fecha prevista de retiro del conjunto de empleados que labora en la Entidad, de conformidad con la NIFGG SP 05, Norma de Información Financiera sobre el reconocimiento de las obligaciones laborales al retiro de los trabajadores de las Entidades del sector paraestatal.

**f) Provisiones**

La diferentes provisiones de nómina se calculan catorcenalmente, una vez que se hace la liquidación definitiva del respectivo concepto, se hace necesario ajustar los resultados acumulados al valor real al liquidado definitivamente.

Concepto	2017
Gratificación de Fin de Año	\$ 3,975,470
a) S.L.P.	
b) Corporativo	
Productos Alimenticios para Personal Institucional SLP.	245,908
Contratación Otros Servicios SLP	371,673
<b>TOTAL:</b>	<b>\$ 4,593,051</b>

**g) Reservas**

Sin información que revelar.

**h) Cambios en políticas contables**

Sin información que revelar.

## i) Reclasificaciones

Sin información que revelar.

## j) Depuración y cancelación de saldos

Sin información que revelar.

## 7. Posición en Moneda Extranjera y Protección por Riesgo Cambiario

Concepto	Moneda	2017			2016		
		Importe Moneda Extranjera	Tipo de Cambio	Moneda Nacional	Importe Moneda Extranjera	Tipo de Cambio	Moneda Nacional
<b>ACTIVOS:</b>							
Bancos	Dólares	676	19.7867	\$ 13,376	6,652	20.7314	\$ 137,898
Clientes	Dólares	1,736,188	19.7867	34,353,431	1,484,200	20.7314	30,769,550
Anticipo a proveedores	Dólares	795,514	19.7867	15,740,597	144,824	20.7314	3,002,413
		2,532,378		50,107,404	1,635,676		33,909,861
Bancos	Euros	16	23.7549	380	33	21.8716	724
Anticipos a proveedores	Euros	517,988	23.7549	12,304,753	135,770	21.8716	2,969,517
		518,004		12,305,133	135,804		2,970,241
<b>Total Activos</b>		<b>3,050,382</b>		<b>\$ 62,412,537</b>	<b>1,771,480</b>		<b>\$ 36,880,102</b>
<b>PASIVOS:</b>							
Proveedores	Dólares	2,509,457	19.7867	49,653,873	2,276,281	20.7314	47,190,486
Acreedores Diversos	Dólares	1,790	19.7867	35,418	27,681	20.7314	573,870
		<b>2,511,247</b>		<b>\$ 49,689,291</b>	<b>2,303,962</b>		<b>\$ 47,764,335</b>
Proveedores	Euros	9,553	23.7549	226,931	292,479	21.8716	6,396,984
		<b>9,553</b>		<b>\$ 226,931</b>	<b>292,479</b>		<b>\$ 6,396,984</b>
<b>Total Pasivos</b>		<b>2,520,800</b>		<b>\$ 49,916,222</b>	<b>2,596,441</b>		<b>\$ 54,161,339</b>
<b>Posición (corta) / larga</b>				<b>\$ 12,496,315</b>			<b>\$ - 17,281,237</b>





## 8. Reporte Analítico del Activo

CASA DE MONEDA DE MEXICO			
ESTADO ANALITICO DEL ACTIVO			
AL 31 DE DICIEMBRE DE 2017			
(PESOS)			
CONCEPTO	INVERSIONES		
	MONTO ORIGINAL	ACTUALIZACION	VALOR ACTUALIZADO
ACTIVOS NO DEPRECIABLES			
TERRENOS	11,257,047	2,754,219	14,011,266
CONSTRUCCION EN PROCESO	7,228,016		7,228,017
COLECCIONES ARTISTICAS	10,006,613	4,303,449	14,310,062
ACTIVOS FIJOS EN TRANSITO	5,877,309		5,877,309
<b>SUBTOTAL</b>	<b>\$ 34,368,985</b>	<b>\$ 7,057,668</b>	<b>\$ 41,426,654</b>
ACTIVOS DEPRECIABLES			
EDIFICIOS	476,193,351	159,175,764	635,369,114
MOBILIARIO, EQUIPO DE OFICINA Y COMPUTO	48,339,658	2,735,071	51,074,729
EQUIPO DE TRANSPORTE	3,335,721	45,142	3,380,863
MAQUINARIA,EQUIPO DE SEGURIDAD PUBLICA Y ARMAMENTO	55,501,004	447,798	55,948,802
MAQUINARIA Y EQUIPO DE OPERACION	617,055,528	136,291,698	753,347,226
OTROS ACTIVOS	262,915		262,915
<b>SUBTOTAL</b>	<b>\$ 1,200,688,177</b>	<b>\$ 298,695,473</b>	<b>\$ 1,499,383,649</b>
GASTOS DE INSTALACION	396,533	79,241	475,774
<b>TOTAL</b>	<b>\$ 1,235,453,695</b>	<b>\$ 305,832,382</b>	<b>\$ 1,541,286,077</b>

# CUENTA PÚBLICA 2017

CASA DE MONEDA DE MEXICO					
ESTADO ANALITICO DEL ACTIVO					
AL 31 DE DICIEMBRE DE 2017					
		DEPRECIACION ACUMULADA			NETO
CONCEPTO	TASA	HISTORICA	ACTUALIZACION	VALOR ACTUALIZADO	2017
<b>ACTIVOS NO DEPRECIABLES</b>					
TERRENOS					\$ 14,011,266
CONSTRUCCION EN PROCESO					7,228,017
COLECCIONES ARTISTICAS					14,310,062
ACTIVOS FIJOS EN TRANSITO					5,877,309
SUBTOTAL					<b>\$ 41,426,654</b>
<b>ACTIVOS DEPRECIABLES</b>					
EDIFICIOS	5%	-\$ 153,072,638	-\$ 139,785,712	-\$ 292,858,350	\$ 342,510,765
MOBILIARIO, EQUIPO DE OFICINA Y COMPUTO	10%	- 30,229,350	- 2,349,104	- 32,578,454	18,496,275
EQUIPO DE TRANSPORTE	25%	- 3,335,721	- 25,937	- 3,361,658	19,205
MAQUINARIA,EQUIPO DE SEGURIDAD PUBLICA Y ARMAMENTO	10%	- 14,849,338	- 354,122	- 15,203,460	40,745,342
MAQUINARIA Y EQUIPO DE OPERACION	10%	- 455,896,875	- 126,997,997	- 582,894,872	170,452,354
OTROS ACTIVOS					262,915
SUBTOTAL		<b>- \$ 657,383,922</b>	<b>- \$ 269,512,872</b>	<b>- \$ 926,896,794</b>	<b>\$ 572,486,856</b>
GASTOS DE INSTALACION		- 284,182	- 14,741	- 298,923	176,851
<b>TOTAL</b>		<b>- \$ 657,668,104</b>	<b>- \$ 269,527,613</b>	<b>- \$ 927,195,717</b>	<b>\$ 614,090,360</b>

# CUENTA PÚBLICA 2017

CASA DE MONEDA DE MEXICO						
ESTADO ANALITICO DEL ACTIVO						
AL 31 DE DICIEMBRE DE 2017						
(PESOS)						
CONCEPTO	RESUMEN					
	Cuenta pública bienes inmuebles	Cuenta pública bienes muebles	Cuenta pública bienes muebles	Estado de Situación Financiera bienes inmuebles	Cuenta pública bienes muebles	Estado de Situación Financiera bienes muebles
<b>ACTIVOS NO DEPRECIABLES</b>						
TERRENOS	\$14,011,266	-	-	14,011,266		
CONSTRUCCION EN PROCESO	7,228,017			7,228,017		
COLECCIONES ARTISTICAS		14,310,062	885		14,310,947	14,310,062
ACTIVOS FIJOS EN TRANSITO		5,877,309	- 5,877,309		-	5,877,309
SUBTOTAL	<b>\$21,239,283</b>	<b>\$ 20,187,371</b>	<b>\$- 5,876,424</b>	<b>\$21,239,283</b>	<b>\$ 14,310,947</b>	<b>\$20,187,371</b>
<b>ACTIVOS DEPRECIABLES</b>						
EDIFICIOS	635,369,114			635,369,114		
MOBILIARIO, EQUIPO DE OFICINA Y COMPUTO		51,074,729	5,782,333		56,857,062	51,074,729
EQUIPO DE TRANSPORTE		3,380,863	-		3,380,863	3,380,863
MAQUINARIA, EQUIPO DE SEGURIDAD PUBLICA Y ARMAMENTO		55,948,802	-		55,948,802	55,948,802
MAQUINARIA Y EQUIPO DE OPERACION		753,347,226	94,091		753,441,317	753,347,226
OTROS ACTIVOS		262,915	-		262,915	262,915
SUBTOTAL	<b>\$635,369,114</b>	<b>\$864,014,535</b>	<b>\$ 5,876,424</b>	<b>\$635,369,114</b>	<b>\$869,890,959</b>	<b>\$ 864,014,535</b>
<b>TOTAL</b>	<b>\$656,608,397</b>	<b>\$884,201,906</b>	<b>\$ -</b>	<b>\$656,608,397</b>	<b>\$884,201,906</b>	<b>\$ 884,201,906</b>



## **9. Fideicomisos, Mandatos y Análogos**

Sin información que revelar

## **10. Reporte de la Recaudación**

Sin información que revelar

## **11. Información sobre la Deuda y el Reporte Analítico de la Deuda**

Sin información que revelar

## **12. Calificaciones Otorgadas**

Sin información que revelar

## **13. Proceso de Mejora**

Las políticas para logro de los Objetivos y Metas Institucionales para el Control Interno son las siguientes:

- La administración de los recursos humanos que se realiza para atraer, desarrollar y retener personal competente para apoyar el logro de los objetivos y metas institucionales
- Establecimiento de actividades de revisión, aprobación, autorización, verificación, conciliación y supervisión que provean evidencia documental y/o electrónica de su ejecución.
- Establecimiento de actividades dirigidas a salvaguardar documentos e información que se deba conservar, en virtud de su relevancia o por sus aspectos técnicos, jurídicos, económicos o de seguridad.
- Políticas de operación que orientan los procesos al logro de resultados.
- Política en materia de calidad para asegurar el cumplimiento de los requerimientos de nuestros clientes, mediante la mejora continua de la eficacia de los procesos relacionados con la actividad sustantiva.

## **14. Información por Segmentos**

Sin información que revelar

## **15. Eventos Posteriores al Cierre**

Sin información que revelar

---





**16. Partes Relacionadas**


Sin información que revelar.

**17. Responsabilidad sobre la Presentación Razonable de la Información Contable**

Los presentes estados financieros fueron autorizados para su emisión el 16 de marzo de 2018, por el Lic. Guillermo Hopkins Gámez, Director General y la C. P. Juana García Anaya, Directora Corporativa de Finanzas.


Estas notas son parte integrante de los estados financieros adjuntos de la **CASA DE MONEDA DE MÉXICO** al 31 de diciembre de 2017 y 31 de diciembre de 2016.

"Bajo protesta de decir verdad declaramos que los Estados Financieros y sus notas, son razonablemente correctos y son responsabilidad del emisor."



---

Autorizó: Lic. Guillermo Hopkins Gámez  
Director General



---

Elaboró: C.P. Juana García Anaya  
Directora Corporativa de Finanzas