



SEDESOL

SECRETARÍA DE  
DESARROLLO SOCIAL

# Secretaría de Desarrollo Social (SEDESOL)

- **Subsecretaría de Planeación, Evaluación y Desarrollo Regional**
  - Dirección General de Desarrollo Regional
- Dirección General Adjunta de Planeación y Verificación de Proyectos del ramo general 33 en materia de Desarrollo Social

**2018**





# CONTENIDO

- 1 Programa Pensión para Adultos Mayores.**
- 2 Programa de Atención a Jornaleros Agrícolas.**
- 3 Fondo Nacional para el Fomento de las Artesanías (FONART).**
- 4 Programa 3X1 para Migrantes.**
- 5 Programa de Coinversión Social.**
- 6 Programa Comedores Comunitarios.**






1

# **Programa Pensión para Adultos Mayores.**





Presupuesto  
Asignado PEF  
(2018)



**39,472,980,238**





### Objetivo General

Contribuir a dotar de esquemas de seguridad social que protejan el bienestar socioeconómico de la población en situación de carencia o pobreza, mediante la mejora en el bienestar económico y social de la población adulta mayor de 65 años de edad en adelante que no reciban una pensión o jubilación de tipo contributivo superior a \$1,092 mensuales.

### Objetivos Específicos

Mejorar el bienestar económico y social de las personas Adultas Mayores de 65 años de edad en adelante que no reciben ingreso mensual superior a \$1,092 por concepto de jubilación o pensión de tipo contributivo.

### Cobertura

El Programa tendrá cobertura nacional.

### Población Objetivo

Personas de 65 años de edad en adelante, mexicanas o con un mínimo de 25 años de residencia en el país, que no reciban pensión mayor a \$1,092 mensuales por concepto de jubilación o pensión de tipo contributivo.





## TIPOS Y MONTOS DE APOYO

Descripción	Características del Apoyo	Personas a Recibir
<b>1. Apoyos Económicos Directos</b>		
Apoyos económicos por un monto mensual con entregas bimestrales.	\$580 M.N. por mes.	Personas Adultas Mayores que se encuentran registradas en el Padrón Activo de Beneficiarios.
Apoyo económico de pago de marcha por única ocasión.	\$1,160.00 M.N.	Persona nombrada como representante por la persona beneficiaria que pertenece al Padrón Activo de Beneficiarios del Programa.





# TIPOS Y MONTOS DE APOYO

DESCRIPCIÓN	CARACTERÍSTICAS DEL APOYO	PERSONAS A RECIBIR
<u>2. Acciones de Protección Social y Participación Comunitaria</u>		
a) Acciones para Aminorar el Deterioro de la Salud Física y Mental		
Son servicios o apoyos dirigidos a reinsertar e incluir a las personas Adultas Mayores a la comunidad, así como fortalecer el tejido social de acuerdo a las siguientes técnicas de participación: <ul style="list-style-type: none"><li>• Grupos de Crecimiento</li><li>• Campañas de Orientación Social</li><li>• Jornadas y Sesiones Informativas</li></ul>	Se fomenta la participación social en temas relacionados con: <ul style="list-style-type: none"><li>• Desarrollo Personal.</li><li>• Cuidados de la Salud.</li><li>• Prevención de la violencia contra las mujeres.</li><li>• Otros temas en beneficio de la población de Adultos Mayores.</li></ul>	Personas Adultas Mayores en lugares con cobertura de la Red Social.
b) Acciones para la Protección Social		
Son servicios o apoyos, para atenuar los riesgos por pérdidas en el ingreso o salud, como pueden ser:	<ul style="list-style-type: none"><li>➤ Promover la obtención de la Credencial del INAPAM.</li><li>➤ Promover el acceso a los servicios de salud (Seguro Popular).</li><li>➤ Promover el cuidado de la salud del Adulto Mayor.</li><li>➤ Fomentar la capacitación de las y los cuidadores de la población beneficiaria ,particularmente de las mujeres.</li><li>➤ Rehabilitación, acondicionamiento y equipamiento de Casas de Día para la atención de la población de Adultos Mayores y clubes INAPAM.</li></ul>	Personas Adultas Mayores de acuerdo a los criterios o requisitos establecidos por las instituciones(INAPAM, Seguro Popular o Casa de Día) que los otorgan.



SEDESOL

SECRETARÍA DE  
DESARROLLO SOCIAL

2

# Programa de Atención a Jornaleros Agrícolas







Presupuesto  
Asignado PEF  
(2018)



**296,494,663**





### Objetivo General

Contribuir a fortalecer el cumplimiento efectivo de los derechos sociales que potencien las capacidades de las personas en situación de pobreza, incidiendo positivamente en la alimentación, la salud y la educación mediante la reducción de las condiciones de vulnerabilidad que enfrenta la población jornalera agrícola y los integrantes de sus hogares.

### Objetivos Específicos

Reducir las condiciones de vulnerabilidad de la población jornalera agrícola y de los integrantes de sus hogares.

### Cobertura

El Programa tendrá cobertura en los lugares con presencia y concentración de población jornalera, que correspondan a las Regiones de Atención Jornalera (RAJ).  
En las Regiones de Atención Jornalera se encuentran las Unidades de Trabajo, que son los espacios físicos donde la población jornalera agrícola recibe los apoyos del Programa y donde se le podrá proporcionar información de los apoyos que otorgan otras instituciones.

### Población Objetivo

Población jornalera agrícola integrada por mujeres y hombres de 16 años o más que laboran como jornaleras y jornaleros agrícolas, así como las personas que integran sus hogares y que tienen su residencia o lugar de trabajo en las Regiones de Atención Jornalera, ya sea de forma permanente o temporal.





# TIPOS Y MONTOS DE APOYO

## APOYO

## CARACTERÍSTICAS DEL APOYO

### 1. Apoyos Directos a la Población Jornalera en zonas de destino

#### a) Becas para la Permanencia en el Aula

El apoyo se entregará a la persona representante de las niñas y niños. Así mismo, deberán de cumplir con la asistencia regular al aula(máximo 3 faltas injustificadas al mes).

Los montos mensuales de las Becas se otorgarán de acuerdo al nivel escolar que curse la niña o niño conforme a la siguiente tabla:

Nivel	Mujeres	Hombres
Preescolar	\$400.00	
Primaria	\$500.00	
Secundaria	\$650.00	\$600.00

#### b) Apoyo Económico al Arribo

Se otorgarán apoyos económicos a la población jornalera que notifique su condición de migrante.

Se otorgará a la jefa o jefe del hogar jornalero que notifique su arribo al personal de la SEDESOL, un apoyo económico de \$1,150.00, por hogar en un máximo de tres ocasiones por ejercicio fiscal, en las Unidades de Trabajo de destino.



## TIPOS Y MONTOS DE APOYO

APOYO	CARACTERÍSTICAS DEL APOYO
<b><u>2. Acciones para el Desarrollo de la Población Jornalera Agrícola</u></b>	
<b>a) Acciones para Potenciar el Desarrollo</b>	
Se buscará incentivar la vinculación interinstitucional y con organizaciones para informar de los diversos apoyos y servicios que brindan otros programas, con la finalidad de incrementar sus posibilidades y capacidades de mejora, así como de bienestar de la población objetivo.	Se realizarán Ferias de Apoyos y Servicios Institucionales, jornadas de difusión, entre otras, para vincular a la población a los apoyos y servicios que ofrecen otras dependencias federales, estatales y municipales relacionadas con su atención.
La Unidad Responsable del Programa (URP) podrá destinar recursos para desarrollar conjuntamente con instituciones de investigación: estudios de la población jornalera, levantamiento de información y análisis cualitativo y cuantitativo, así como el diseño de la Encuesta Nacional Jornalera.	Los estudios sobre la población jornalera buscarán proveer información específica de un grupo, región, estado, etc. en el que se desarrolle una actividad jornalera de interés para el Programa.
Se implementarán proyectos de conformidad con las estrategias nacionales para fomentar los Derechos Humanos para la población jornalera agrícola.	Se llevarán a cabo "Proyectos para el Ejercicio de Derechos para Jornaleros Agrícolas" en coordinación con las Delegaciones Federales de la SEDESOL
Se fomentará la concurrencia de acciones para brindar información sobre derechos de la Mujer, salud reproductiva y prevención de embarazo adolescente.	A través de las acciones se capacitará a la población jornalera agrícola sobre estos derechos y se les brindarán los insumos que apoyen esta difusión.



## TIPOS Y MONTOS DE APOYO

APOYO	CARACTERÍSTICAS DEL APOYO
<b><u>2. Acciones para el Desarrollo de la Población Jornalera Agrícola</u></b>	
<b>b) Acciones de Atención a Contingencias</b>	
El programa podrá destinar recursos para atender contingencias que afecten a la población jornalera.	En función de las características de cada contingencia se podrán otorgar los apoyos para proveer a la población jornalera agrícola de lo siguiente: <ul style="list-style-type: none"><li>· Transportación de regreso a su lugar de origen.</li><li>· Pago de servicios médicos y sanitarios.</li><li>· Gastos funerarios.</li></ul>
<b>c) Apoyos Alimenticios a las niñas y niños</b>	
<b>Tener menos de 14 años de edad a excepción de mujeres embarazadas o en lactancia materna</b>	
Se les podrá otorgar hasta dos alimentos diarios, preparados con base en una dieta validada por una autoridad competente en contenidos nutricionales. El monto máximo por ración alimenticia entregada por niña o niño será de \$23.70. Asimismo, se buscará que tengan acceso a la leche LICONSA.	La Instancia Ejecutora del proyecto, recibirá el monto correspondiente para otorgar Apoyos Alimenticios a las niñas y los niños.



## TIPOS Y MONTOS DE APOYO

### APOYO

### CARACTERÍSTICAS DEL APOYO

#### 2. Acciones para el Desarrollo de la Población Jornalera Agrícola

##### d) Apoyos para Servicios Básicos

Para el otorgamiento de estos subsidios, se deberán firmar acuerdos con las instancias responsables de su operación en los que se especifiquen los montos y características de los proyectos. La selección de los proyectos será realizada en las Delegaciones, de acuerdo a la disponibilidad presupuestal y de conformidad con las estrategias de operación que se determinen.

Son subsidios para la construcción, rehabilitación, ampliación, acondicionamiento y equipamiento de infraestructura para atender a la Población Jornalera Agrícola.

El tipo de obra se determina de acuerdo a la información obtenida las Cédulas Diagnósticas, estas ayudan a definir las prioridades de atención del Programa, y se seleccionará en función del mayor beneficio

Los resultados de cédulas diagnósticas, servirán de apoyo para poder ejecutar proyectos en las Unidades de Trabajo correspondientes, en los siguientes rubros:

- a) Desarrollo infantil.
- b) Atención a la salud.
- c) Espacios y mejoramiento para la estancia temporal en Unidades de Trabajo como las Unidades de Servicios Integrales (USI).
- d) Instalación para la atención de la Población Jornalera Agrícola.




3

# **Fondo Nacional para el Fomento de las Artesanías (FONART).**





Presupuesto  
Asignado PEF  
(2018)



**182,117,730**







Objetivo  
General

Contribuir a mejorar el ingreso de las personas artesanas en situación de pobreza mediante el apoyo y desarrollo de proyectos productivos mediante acciones dirigidas a la consolidación de los proyectos artesanales.

Objetivos  
Específicos

Consolidar los proyectos artesanales de las personas artesanas con ingresos por debajo de la línea de bienestar.

Cobertura

El Programa operará a nivel nacional.

Población  
Objetivo

La población objetivo del FONART son las mujeres y hombres con actividad artesanal cuyo ingreso está por debajo de la línea de bienestar.





## TIPOS Y MONTOS DE APOYO

**Capacitación Integral y/o Asistencia Técnica.** El programa podrá otorgar capacitación integral o asistencia técnica derivado de un diagnóstico en el cual se definirá la factibilidad del proyecto y si éste requiere alguno de los dos tipos de apoyo.

### Capacitación Integral

Tiene por objeto coordinar y administrar un proyecto para el mejoramiento de la condición productiva y comercial de las y los artesanos, que permita el desarrollo de habilidades.  
El FONART podrá cubrir los gastos asociados a tal actividad hasta por un monto de \$15,000.00 (quince mil pesos 00/100 M.N.) por persona artesana, debiendo integrarse en grupos de por lo menos 15 personas.

### Asistencia Técnica

Atiende necesidades de conocimiento vinculadas al mejoramiento de la condición productiva de las y los artesanos. El FONART podrá cubrir los gastos asociados a tal actividad hasta por un monto de \$15,000.00 (quince mil pesos 00/100 M.N) por persona artesana. La duración de la asistencia técnica podrá ser de hasta 6 meses.

### Apoyos para impulsar la Producción

No se financiará en ningún caso mano de obra, pago de salarios ni gastos de administración.  
Cuando la persona beneficiaria se encuentre recibiendo apoyos por la vertiente de Capacitación Integral y/o Asistencia Técnica, se le podrá otorgar dos apoyos adicionales en el año dentro de la vertiente de Apoyos para Impulsar la Producción, si la suma de ambos apoyos no rebasé los \$15,000.00 (quince mil pesos 00/100 M.N.).  
Excepcionalmente y previo acuerdo del COVAPA, se otorgarán apoyos cuando el grupo rebase el límite máximo de integrantes, mismos que serán distribuidos equitativamente entre el total de los participantes.





## TIPOS Y MONTOS DE APOYO

### Vertiente de Acopios de Artesanías.

Tiene el objetivo de ampliar las opciones de la comercialización de la producción de las personas artesanas a través de:

#### Acopio de artesanías

Se otorgará a la persona artesana un monto de apoyo hasta por \$15,000.00 (quince mil pesos 00/100 M.N.) al año, para impulsar la comercialización de su producción, que podrá ser exhibida en las tiendas del FONART.

#### Demanda comercial específica

Consiste en atender las necesidades concretas y excepcionales del mercado, así como las demandas realizadas al FONART, a través de la identificación de las personas artesanas que podrían atender el requerimiento y la organización del pedido, otorgándoles previa autorización del COVAPA un apoyo de hasta \$225,000.00 (doscientos veinticinco mil pesos 00/100 M.N.) por solicitud, y en lo individual puede superar los \$15,000.00 (quince mil pesos 00/100 M.N.) al año. A través de la colocación de sus obras.





## TIPOS Y MONTOS DE APOYO

**Apoyos para la Promoción Artesanal en Ferias y Exposiciones.** Tiene como objetivo apoyar a los artesanos, con recursos económicos para la trasportación, hospedaje, la construcción o acondicionamiento de espacios y mobiliario de exhibición, para garantizar su participación en ferias, exposiciones y eventos artesanales nacionales e internacionales, que les permitan promover, exhibir y comercializar sus artesanías.

**Apoyos Individuales para la Promoción Artesanal en Ferias y Exposiciones.**



Beneficia a las personas artesanas para la promoción, exhibición y difusión de sus artesanías, así como de sus técnicas de producción en eventos seleccionados y focalizados, donde se identifica la asistencia de demanda potencial. Otorgando recursos económicos de hasta \$15,000.00 (quince mil pesos 00/100 M.N.), de manera anual y de acuerdo a la disponibilidad presupuestal.

**Apoyos Grupales para la Promoción Artesanal en Ferias y Exposiciones.**



Se podrán otorgar apoyos a grupos, conformados por al menos 5 y hasta 15 personas artesanas, por un monto de hasta \$225,000.00 (doscientos veinticinco mil pesos 00/100 M.N.), una sola vez al año, siempre y cuando el monto individual no rebase los \$15,000.00 (quince mil pesos 00/100 M.N.). Excepcionalmente y previo acuerdo del COVAPA, se otorgarán apoyos cuando el grupo rebase el límite máximo de integrantes, mismos que serán distribuidos, equitativamente entre el total de participantes. En caso de que alguna persona de los integrantes del grupo haya sido beneficiada por las demás modalidades de la vertiente, el monto del apoyo recibido previamente, se descontará del monto del apoyo de ésta.





## TIPOS Y MONTOS DE APOYO

### Concursos de Arte Popular

Los montos de los premios otorgados para los concursos convocados por el FONART serán diferentes de acuerdo a la cobertura, tipo de obra, técnica, materiales y tiempo de elaboración. Los montos máximos de premio por persona y por tipo de concurso serán los siguientes:

- Gran Premio Nacional de Arte Popular: hasta por \$150,000.00 (ciento cincuenta mil pesos).
- Nacional: hasta por \$125,000.00 (ciento veinticinco mil pesos).
- Regional: hasta por \$30,000.00 (treinta mil pesos).
- Estatal: hasta por \$15,000.00 (quince mil pesos).
- Local: hasta por \$10,000.00 (diez mil pesos).

### Apoyos para la Salud Visual

La actividad está encaminada a propiciar la salud visual preventiva mediante el otorgamiento de apoyos destinados a acceder a servicios especializados que detecten de manera temprana las posibles patologías o padecimientos visuales derivados de la actividad artesanal, para un tratamiento oportuno que evite la progresión de la enfermedad, mediante elementos ópticos como son los anteojos, propiciando calidad de vida y mejores condiciones productivas en el sector artesanal. Este apoyo se podrá otorgar por artesano o artesana hasta por \$15,000.00 (quince mil pesos) de manera anual. Cuando se requiera de un apoyo mayor se podrá solicitar la concurrencia de otras instituciones públicas o privadas. Deben estar ubicados en destinos turísticos, pueblos mágicos o bien en entidades federativas con alta densidad artesanal,





## TIPOS Y MONTOS DE APOYO

### Acciones para el Desarrollo de Espacios Artesanales en Destinos Turísticos.

Beneficia a grupos de personas artesanas, por un monto de hasta \$70,000.00 (setenta mil pesos 00/100 M.N.) al año, a través de un proyecto integral de intervención que comprende, la realización de las acciones de formación y desarrollo (capacitación) remodelación del área de sanitario, de producción y de servicios, así como la creación de espacios para exhibición y venta de la obra artesanal.

### Apoyos para Proyectos Artesanales Estratégicos

Tiene como objetivo impulsar a grupos de personas artesanas organizados para que mejoren su proceso productivo y/o incrementen su capacidad comercial, buscando con su ejecución incentivar un desarrollo regional. Esta dirigida al apoyo integral o parcial de grupos organizados de artesanas y artesanos para que a través del desarrollo de proyectos artesanales estratégicos fortalezcan el proceso productivo en la elaboración de las artesanías, y amplíen su capacidad comercial, además de estimular el desarrollo económico de la región.

El grupo de personas artesanas organizadas deberán cumplir con los siguientes requisitos:

- Producir artesanías que representen un capital cultural; es decir que sean representativas de la región.
- Entregar la Solicitud y síntesis del plan estratégico (Anexo 11).

Se podrá apoyar hasta con un monto de \$1'000,000.00 (un millón de pesos 00/100 M.N) por proyecto. El recurso será entregado, en ministraciones a través de un anexo de ejecución a las Casas o Institutos de Artesanías, quienes serán las encargadas de administrar y comprobar los recursos otorgados para la ejecución del proyecto artesanal; asimismo para dar transparencia al proceso.






4

# Programa 3X1 para Migrantes.





Presupuesto  
Asignado PEF  
(2018)



**498,632,488**







### Objetivo General

Contribuir a fortalecer la participación social para impulsar el desarrollo comunitario a través de esquemas de inclusión productiva y cohesión social mediante la inversión complementaria de recursos y participación comunitaria e intergubernamental.

### Objetivos Específicos

Generar desarrollo comunitario en las localidades seleccionadas por los migrantes a través de la inversión complementaria en proyectos de Infraestructura Social, Servicios Comunitarios, Educativos y/o Productivos propuestos por los migrantes.

### Cobertura

El Programa podrá operar en las 32 entidades federativas en las localidades seleccionadas por los clubes u organizaciones de migrantes.

### Población Objetivo

La población objetivo la constituyen las localidades seleccionadas por los clubes u organizaciones de migrantes que tienen grado de marginación muy alto, alto o medio y que se ubican en municipios con grado de intensidad migratoria muy alto, alto o medio.





## TIPOS Y MONTOS DE APOYO

- **Proyectos de Infraestructura Social:** El monto máximo de apoyo federal será de \$1'000,000.00 por proyecto, de acuerdo con la siguiente mezcla financiera: 25% corresponderá al Gobierno Federal; el 25% a los Clubes u Organizaciones de Migrantes y el 50% a gobiernos de las entidades federativas y municipios.
  - a) **Infraestructura social básica.**
  - b) **Infraestructura para el mejoramiento urbano y/o protección del medio ambiente.**
- **Proyectos de Servicios Comunitarios:**
  - a) **Becas académicas y/o apoyos para el aprendizaje a alumnos de escuelas públicas, entre los que se encuentran útiles escolares, uniformes y alimentación.** -Preescolar \$1,750.00 -Primaria \$1,750.00 -Secundaria \$5,400.00 -Bachillerato o Técnico Superior \$9,250.00 -Superior \$10,000.00
  - b) **Espacios de beneficio comunitario.**
- **Proyectos Educativos:**
  - a) **Equipamiento de escuelas públicas.** El monto máximo de apoyo federal será de \$250,000.00 por proyecto, de acuerdo a la siguiente mezcla financiera: el 25% corresponderá al Gobierno Federal; el 25% a los Clubes u Organizaciones de Migrantes y el 50% a gobiernos de las entidades federativas y municipios.
  - b) **Mejoramiento de Infraestructura Escolar en escuelas públicas.** El monto máximo de apoyo federal será de \$400,000.00 (Cuatrocientos mil pesos 00/100 M.N.) por proyecto, de acuerdo a la siguiente mezcla financiera: el 25% corresponderá al Gobierno Federal; el 25% a los Clubes u Organizaciones de Migrantes y el 50% a gobiernos de las entidades federativas y municipios.
- **Proyectos Productivos:**
  - a) **Comunitarios.** El monto máximo de apoyo federal será de \$500,000.00 por proyecto.
  - b) **Familiares.** El monto máximo de apoyo federal será de \$300,000.00 por proyecto; también serán posibles las aportaciones adicionales de los otros dos órdenes de gobierno.
  - c) **Individuales.** El monto máximo de apoyo federal será \$250,000.00 por proyecto; también serán posibles las aportaciones adicionales de los otros dos órdenes de gobierno.




5

# Programa de Coinversión Social.





Presupuesto  
Asignado PEF  
(2018)



**208,162,614**





Objetivo  
General

Contribuir a fortalecer la participación social para impulsar el desarrollo comunitario mediante el fortalecimiento de los actores sociales.

Objetivos  
Específicos

Fortalecer a los actores sociales para que a través del apoyo a sus actividades promuevan la cohesión y el capital social de comunidades que viven en situación de vulnerabilidad o exclusión.

Cobertura

El PCS tiene cobertura nacional.

Población  
Objetivo

Actores sociales que cuentan con proyectos de desarrollo social que coadyuven al desarrollo de comunidades que viven en situación de vulnerabilidad o exclusión,





## TIPOS Y MONTOS DE APOYO

- ✓ El monto máximo de recursos que podrá otorgarse por proyecto, se establecerá en cada convocatoria, en función de las características y objetivos de la misma. En ningún caso podrá otorgarse a un proyecto más de un millón de pesos.
- ✓ El porcentaje de coinversión de los actores sociales, deberá ser cuando menos del 20% del costo total del proyecto, el cual podrá ser en términos monetarios y no monetarios.

Para el cumplimiento de los objetivos del Programa, los proyectos de los actores sociales se deberán alinear con alguna de las siguientes vertientes:

- **Investigación:**

Proyectos que generen, propicien y difundan conocimiento, metodologías, instrumentos, diagnósticos, evaluaciones, propuestas y recomendaciones, entre otros en materia de desarrollo social.

- **Promoción del Desarrollo Humano y Social:**

Proyectos que contribuyan al logro de acciones que mejoren las condiciones de vida de la población en situación de pobreza, exclusión, vulnerabilidad, desigualdad, marginación y que fomenten el desarrollo comunitario y el capital social.

- **Fortalecimiento, Capacitación y Sistematización:**

Proyectos dirigidos al mejoramiento de las capacidades, conocimientos, habilidades y metodologías de organización y gestión de los actores sociales, así como el equipamiento y mejoramiento de infraestructura.





SEDESOL

SECRETARÍA DE  
DESARROLLO SOCIAL


6

# Programa Comedores Comunitarios.





Presupuesto  
Asignado PEF  
(2018)



**3,205,757,494**







### Objetivo General

Contribuir a fortalecer el cumplimiento efectivo de los derechos sociales que potencien las capacidades de las personas en situación de pobreza, a través de acciones que inciden positivamente en la alimentación, salud y educación por medio de la reducción de la inseguridad alimentaria.

### Objetivos Específicos

Reducir los niveles de carencia por acceso a la alimentación en la población que habita en territorios que cumplan los siguientes criterios:

- Zonas de Atención Prioritaria y;
- Municipios con alta incidencia de carencia por acceso a la alimentación y;
- Municipios con alta incidencia de pobreza extrema alimentaria;

por medio de la instalación y operación de Comedores Comunitarios, a partir de la participación social.

### Cobertura

El Programa tendrá cobertura nacional.

### Población Objetivo

La población que habita en territorios urbanos y rurales que cumplan con los siguientes criterios:

a. **Sector rural:** localidades con una población mayor a 200 y menor a 2,500 habitantes, ubicadas en municipios con alta incidencia de carencia por acceso a la alimentación y alta incidencia de pobreza extrema alimentaria.

b. **Sector urbano:** AGEBS con una población mayor a 200 habitantes, con alta incidencia de carencia por acceso a la alimentación y alta incidencia de pobreza extrema alimentaria.





## TIPOS Y MONTOS DE APOYO

### 1.-Equipamiento de los Comedores Comunitarios



La DGPS proporcionará el equipamiento para la instalación del Comedor de acuerdo a la disponibilidad presupuestal, hasta por \$150,000 en equipamiento.

La DGPS, de acuerdo con la disponibilidad presupuestal, podrá reequipar y sustituir el equipo hasta por \$90,000, cuando se dé uno o más de los siguientes supuestos:

- I. Que por uso excesivo hubiera cumplido su vida útil.
- II. Contingencias.
- III. Siniestro y/o Robo.

### 2.-Abasto de los Comedores Comunitarios



El abasto inicial, se entiende como el primer abasto a un nuevo domicilio, será enviado para 120 beneficiarios. Posteriormente, la DGPS proporcionará de forma mensual el abasto de alimentos no perecederos, hasta por un monto de \$65,000.





## Consulta más información en:

❖ **Secretaría de Desarrollo Social.**

<http://www.gob.mx/sedesol>

❖ **Programa Pensión para Adultos Mayores.**

[http://dof.gob.mx/nota\\_detalle\\_popup.php?codigo=5509626](http://dof.gob.mx/nota_detalle_popup.php?codigo=5509626)

❖ **Programa de Atención a Jornaleros Agrícolas.**

[http://dof.gob.mx/nota\\_detalle\\_popup.php?codigo=5509631](http://dof.gob.mx/nota_detalle_popup.php?codigo=5509631)

❖ **Fondo Nacional para el Fomento de las Artesanías (FONART).**

[http://dof.gob.mx/nota\\_detalle\\_popup.php?codigo=5509817](http://dof.gob.mx/nota_detalle_popup.php?codigo=5509817)

❖ **Programa 3X1 para Migrantes.**

[http://www.dof.gob.mx/nota\\_detalle\\_popup.php?codigo=5509623](http://www.dof.gob.mx/nota_detalle_popup.php?codigo=5509623)

❖ **Programa de Coinversión Social.**

[http://dof.gob.mx/nota\\_detalle.php?codigo=5509629&fecha=28/12/2017](http://dof.gob.mx/nota_detalle.php?codigo=5509629&fecha=28/12/2017)

❖ **Programa Comedores Comunitarios.**

[http://www.dof.gob.mx/nota\\_detalle.php?codigo=5509780&fecha=30/12/2017](http://www.dof.gob.mx/nota_detalle.php?codigo=5509780&fecha=30/12/2017)





# Dirección General de Desarrollo Social.

GRACIAS.

