

# El ejercicio de los derechos sociales a lo largo de los siglos XX y XXI

John Scott,  
CIDE, CONEVAL

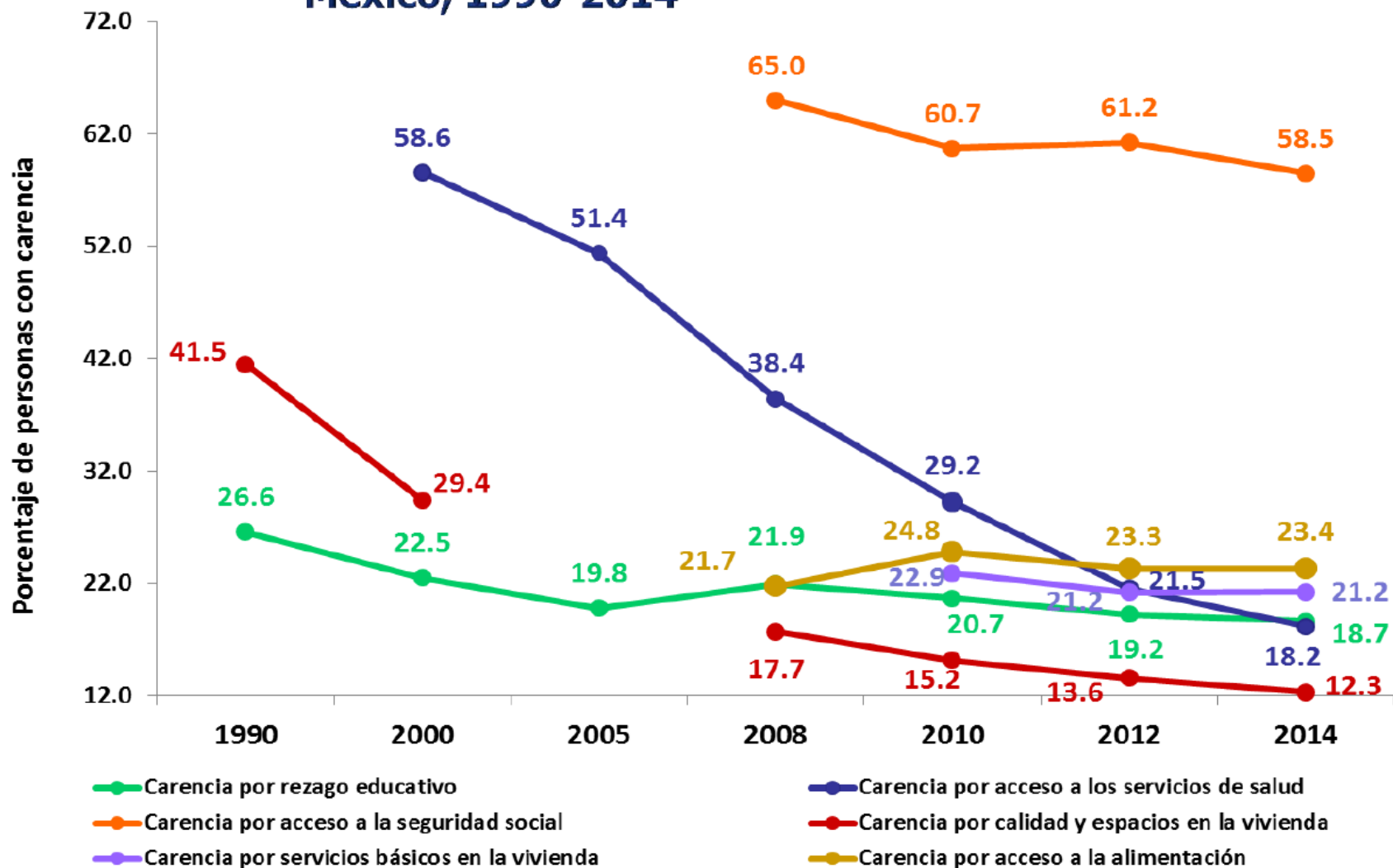
# Fundamentos Constitucionales

- En materia de derechos sociales la Constitución actual tiene poco que ver con la de 1917...
- 1917:
  - Derechos laborales de vanguardia (Art. 123) (pero no seguridad social pública: Ley SS, ref. 1929)
  - educación primaria
- Derechos sociales: aspiración vs. provisión...
  - “Toda persona tiene derecho a la alimentación nutritiva, suficiente y de calidad. El Estado lo garantizará.” (Art. 4, 2011)
- Presupuesto, capacidad institucional, economía de mercado

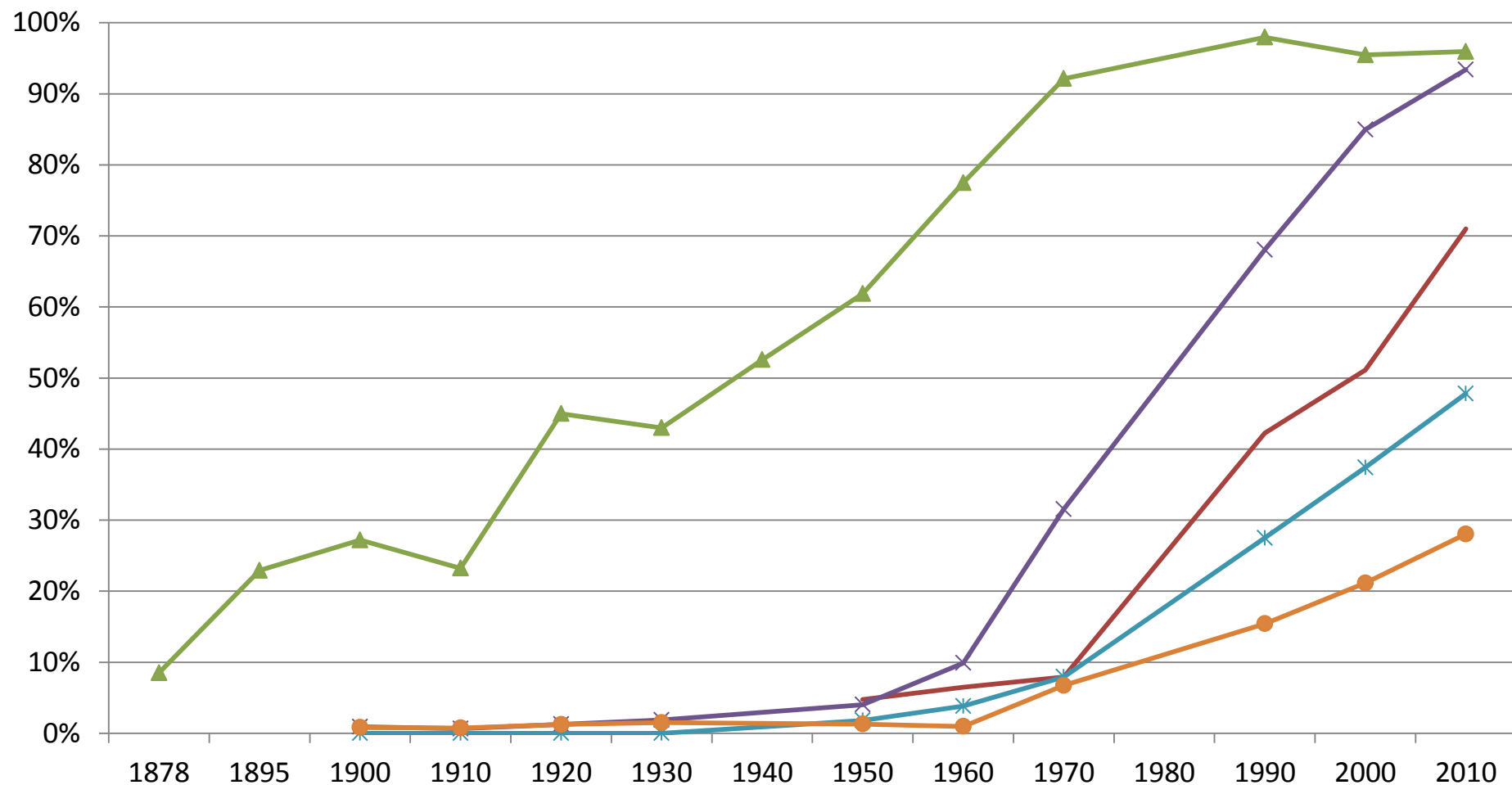
# Fundamentos Constitucionales

- LGDS, medición de pobreza y guía para políticas públicas
- Derecho => acceso => acceso efectivo => utilización => logros/funcionamientos => Bienestar, libertad...
- Retos de información replicable, geogr: Censo, encuestas
- Derechos progresivos y pobreza relativa (vs. absoluta):
  - Educación media-superior y superior
- Universalidad y equidad (efectiva)
  - Acceso a la seguridad social

## Evolución de la población en pobreza en materia de carencias sociales (Porcentaje de personas) México, 1990-2014

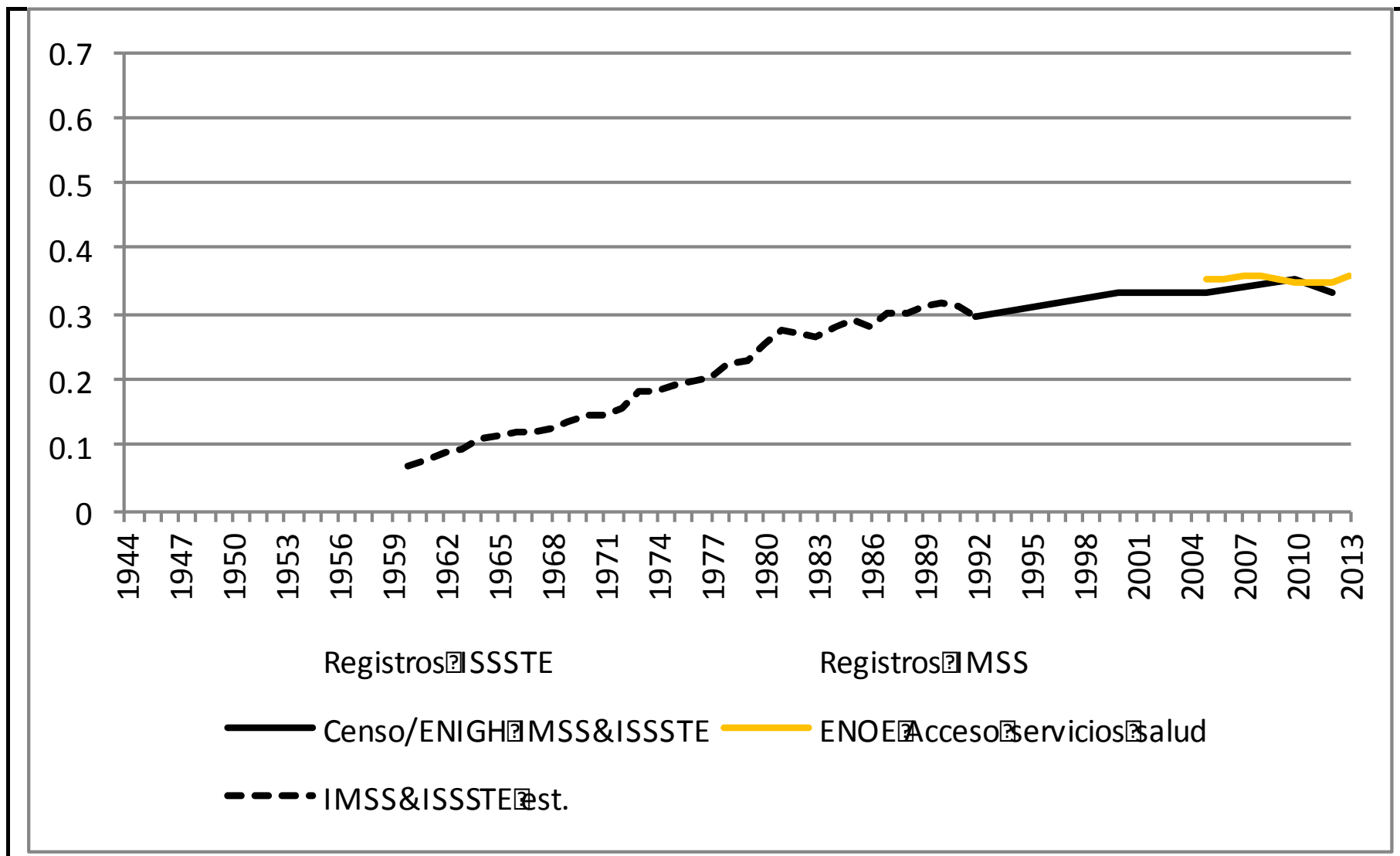


# Cobertura escolar: 1895-2010



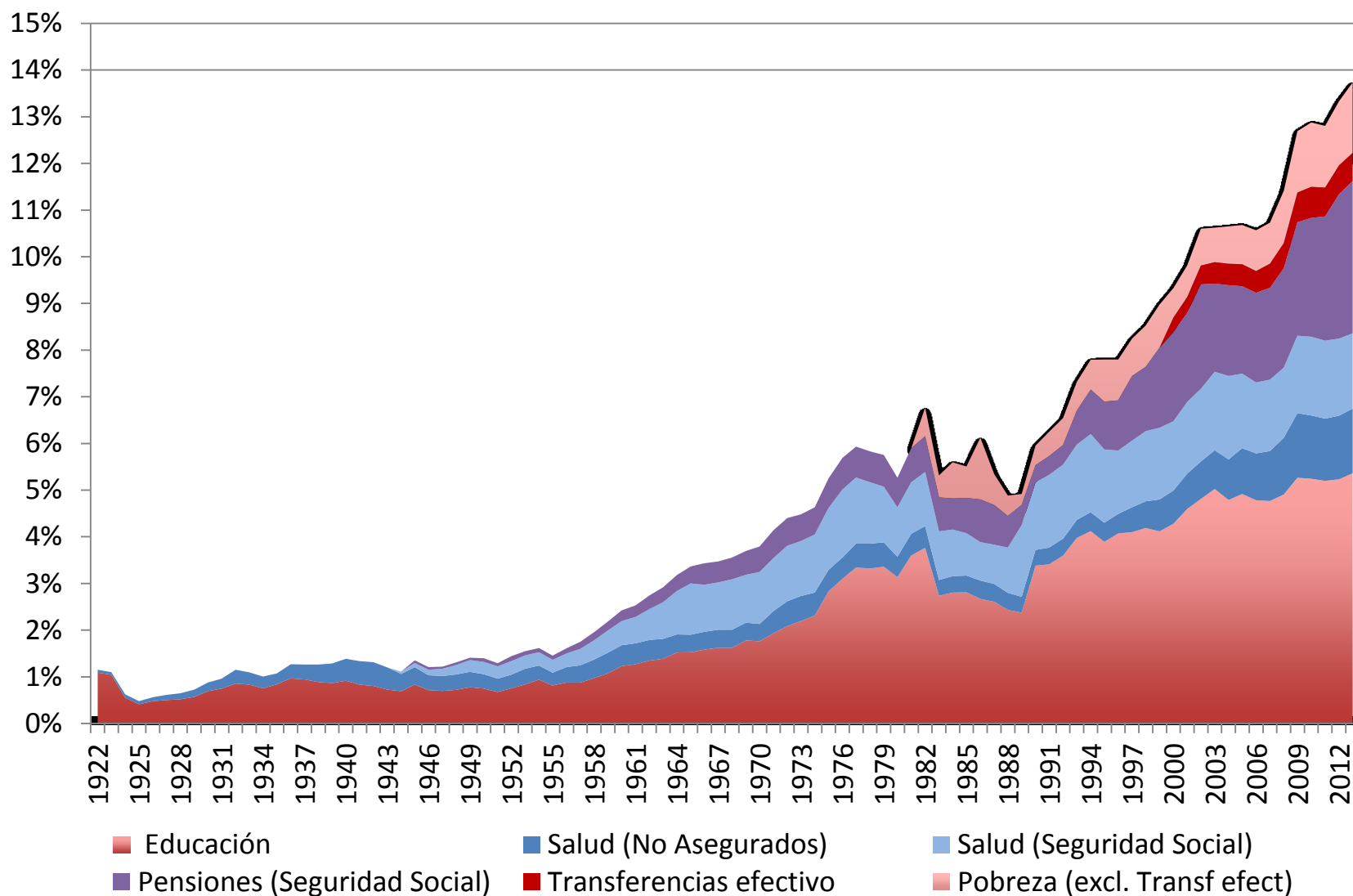
— Preescolar (3 a 5 años)      —▲ Primaria (6 a 12 años)      —× Secundaria (13 a 15 años)  
—\* Media-Superior (16 a 19 años)      —● Superior (20 a 24 años)

# Cobertura de los principales sistemas SSC: 1944 -2013 (% población nacional)

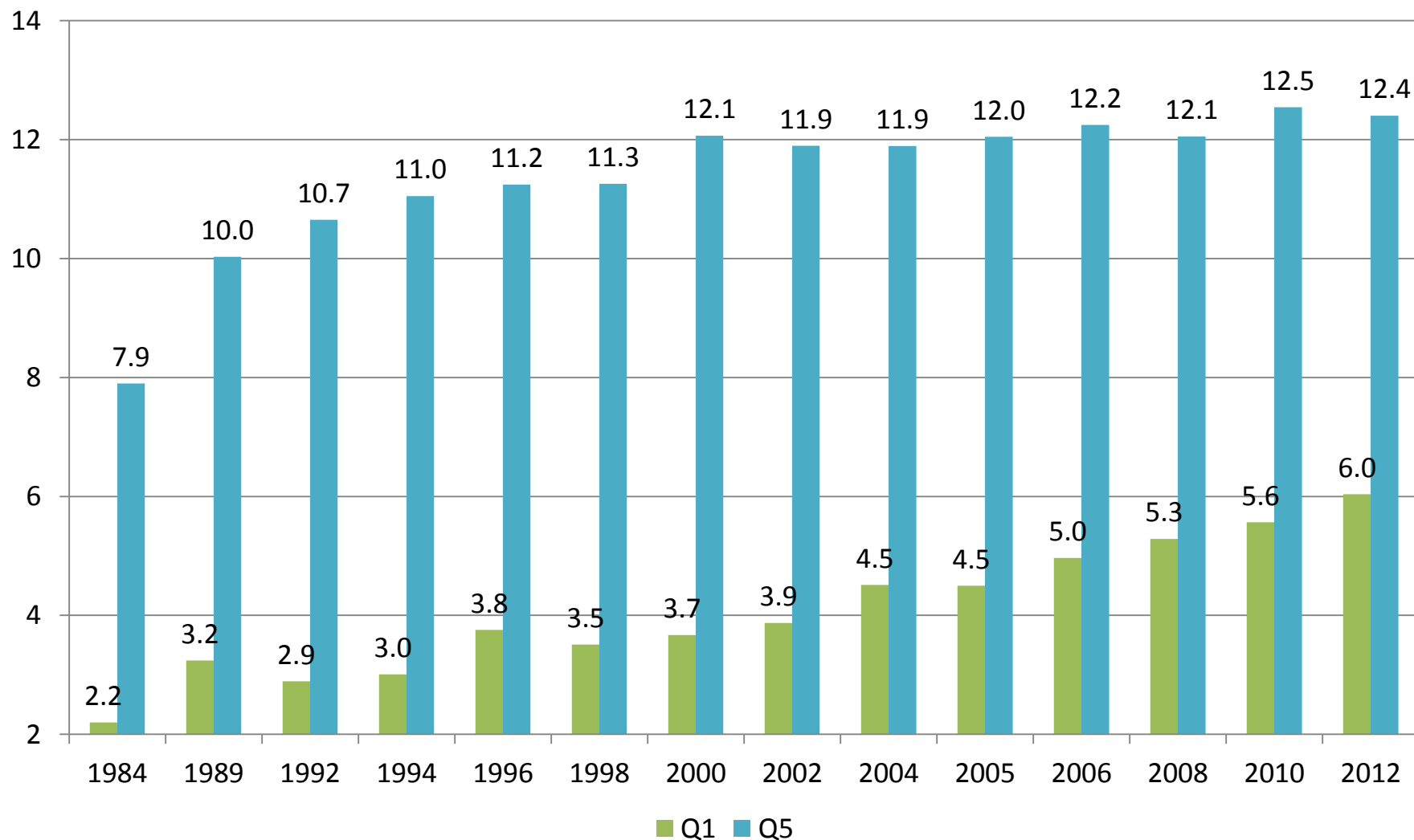


Fuente: Censo 2010, ENIGH 1992-2012, ENOE, IMSS, ISSSTE..

# Gasto social (%PIB)

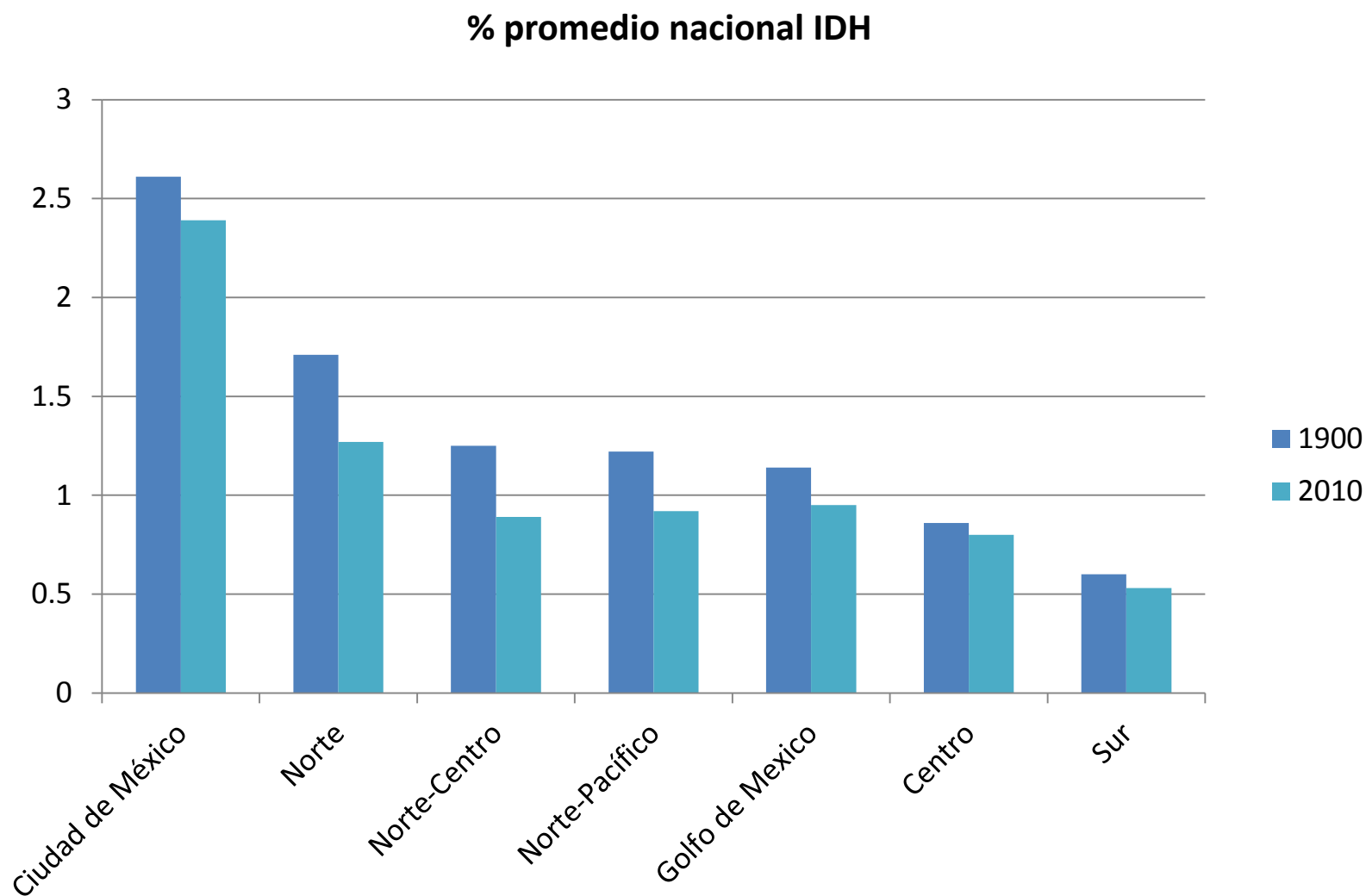


# Brechas de escolaridad (población adulta)

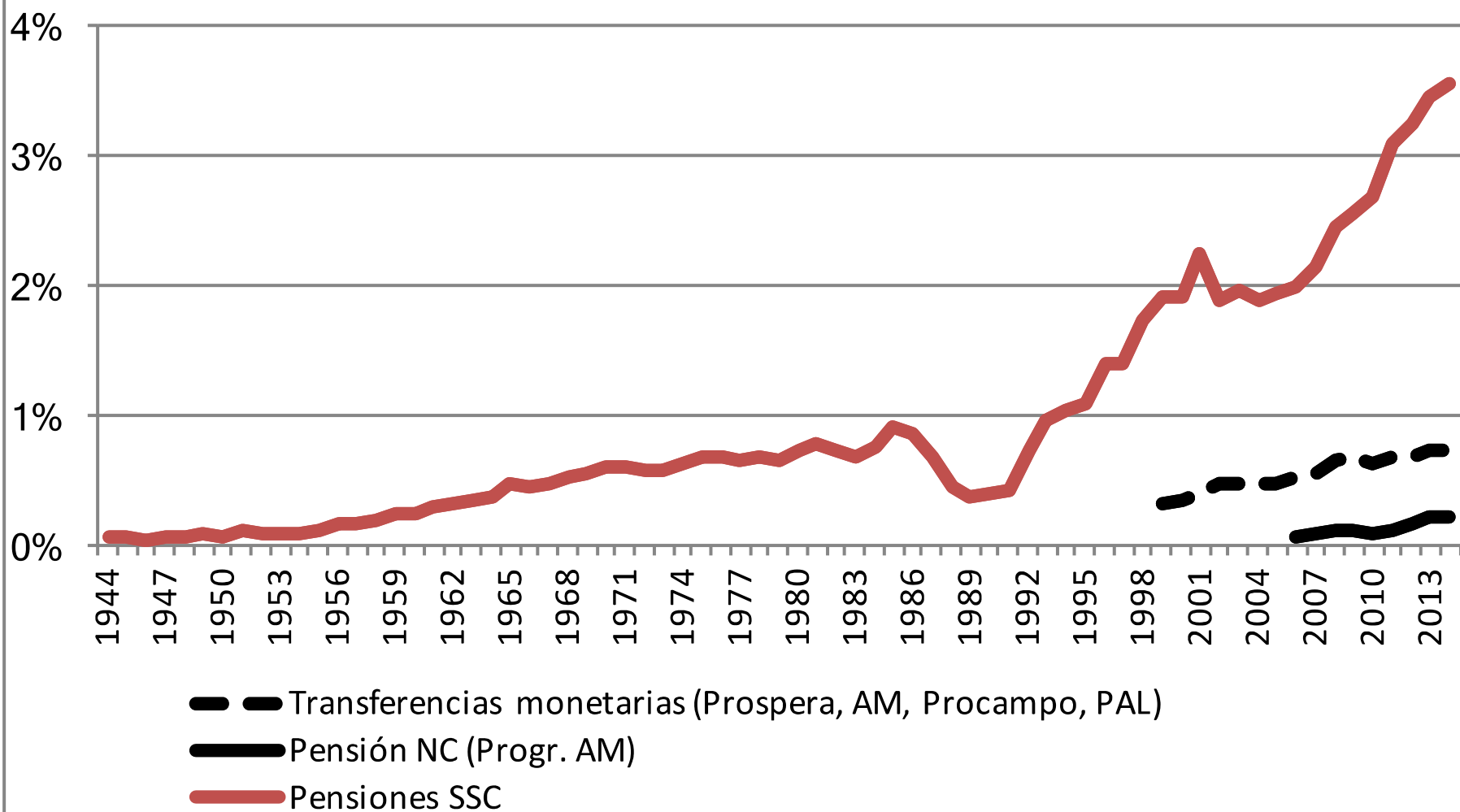




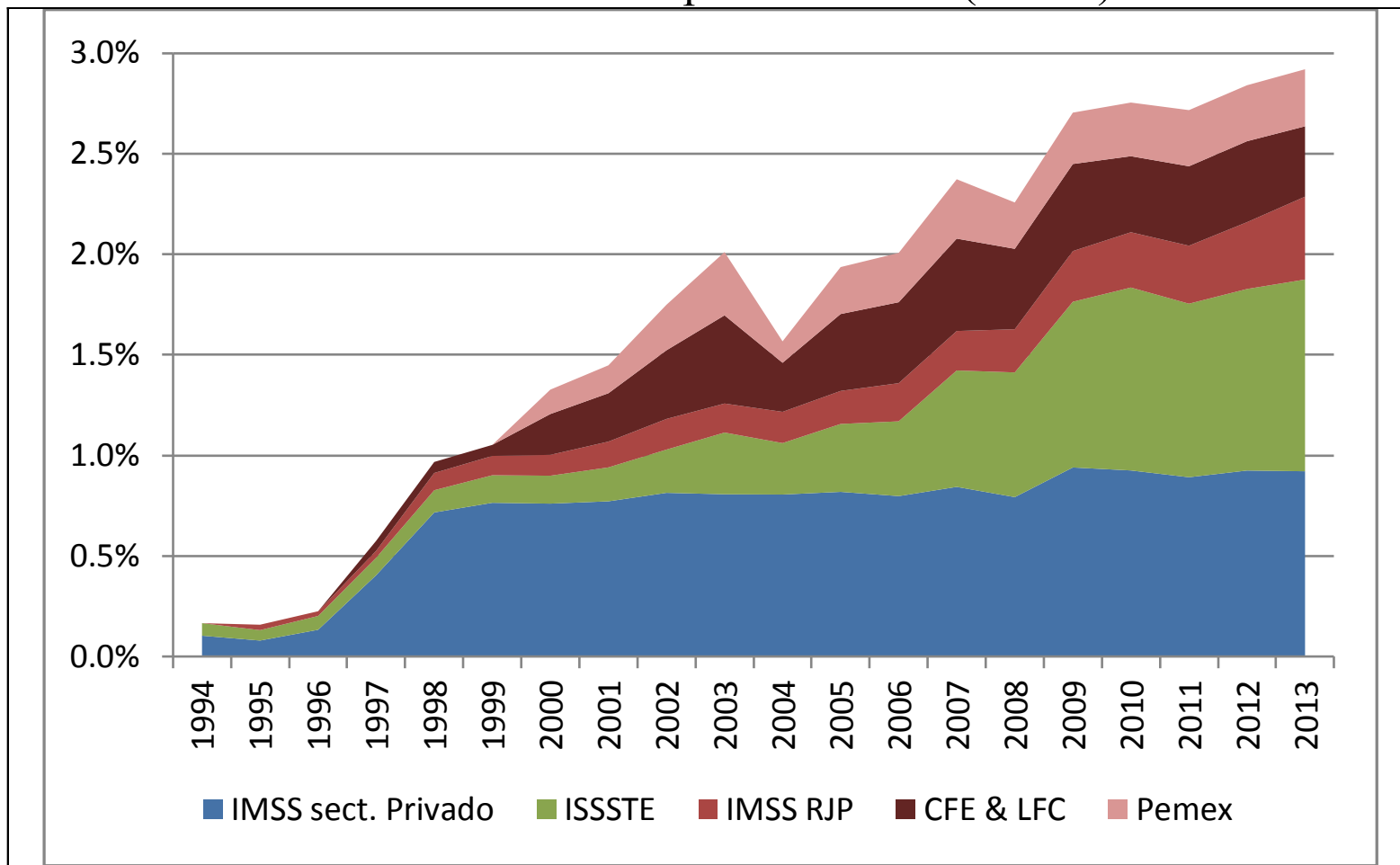
# Regional HDI inequalities (% national average): 1900/2006



## Gasto Público en Pensiones y Transferencias dirigidas (% PIB)



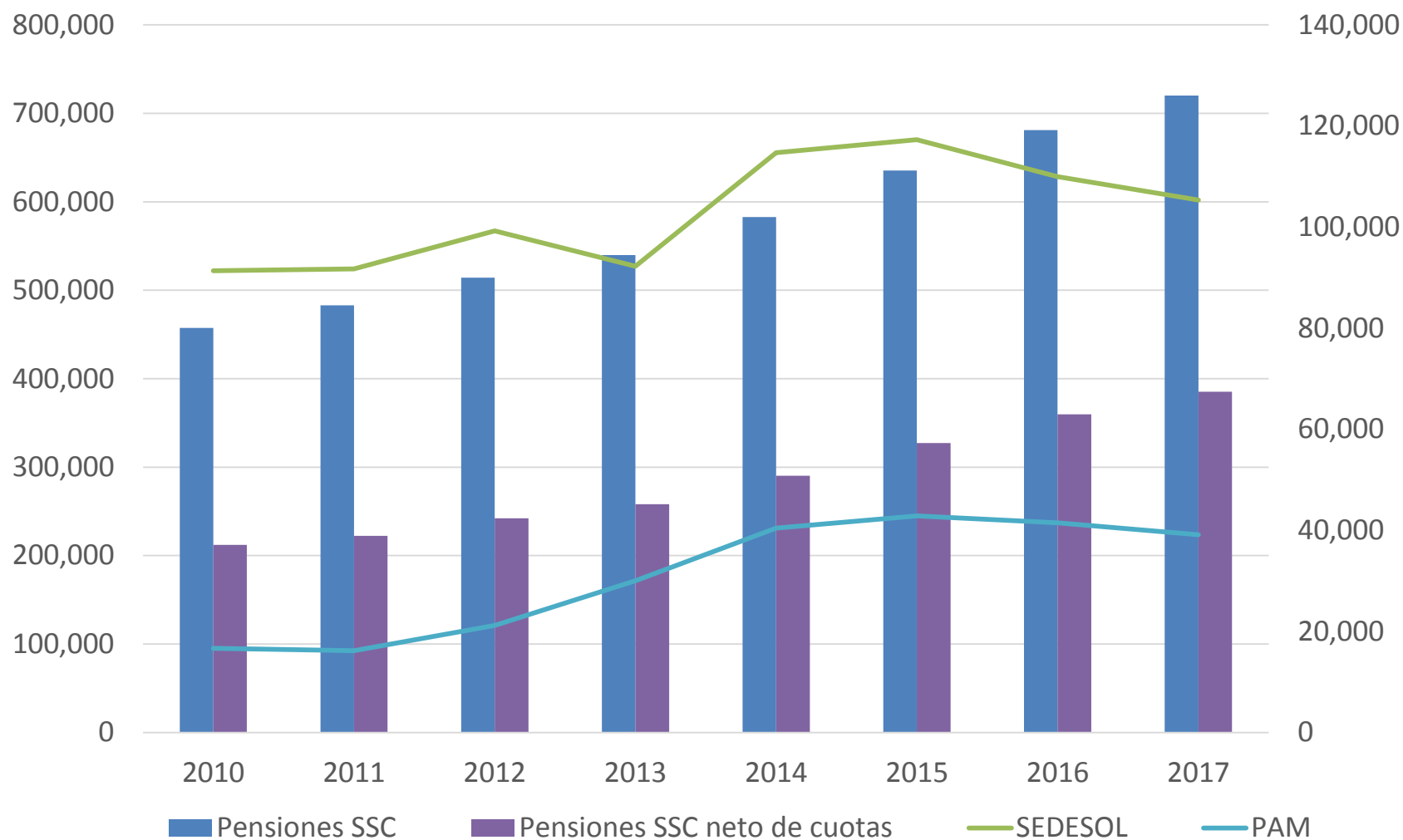
## Subsidios a los sistemas de SSC por institución (% PIB): 1994-2013



Fuente: SHCP: CPF 1994-2013

Nota: IMSS RJP se refiere a las pensiones pagadas por el IMSS como patrón. IMSS sect. privado se refiere a los subsidios al IMSS netos de RJP. Pemex, CFE, LFC se refiere a las pensiones pagadas por estas empresas más el sistema de salud de Pemex.

## Gasto en Protección Social (precios 2017)



**Tabla 1**  
**Subsidios a pensiones: 2015**

Institución	Beneficiarios/ población objetivo*		Subsidio Público (MXP)			
	Millones	%	Millones	%	Por Beneficiario***	
					\$/mes	Múltiplos
Pobl. 65+	8.3					
Pob. 65+ s/seg. soc (2014)	1.6		0			
L. B. Mínimo (rural/urb)					909/1,279	1.6/2.2
<b>Programa Adultos Mayores</b>	<b>5.7</b>	<b>53.4%</b>	<b>39,707</b>	<b>7.3%</b>	<b>581</b>	<b>1</b>
IMSS (Ley 1973)	3.5	32.5%	187,534	34.3%	4,502	8
ISSSTE	1.0	9.5%	153,454	28.1%	12,551	22
Para estatales total	0.45	4.2%	163,363	30.0%	30,226	52
IMSS RJP	0.26	2.5%	63,626	11.7%	20,084	35
PEMEX**	0.13	1.2%	49,539	9.1%	32,343	56
CFE	0.04	0.4%	32,092	5.9%	71,497	123
LFC	0.02	0.2%	18,106	3.3%	70,666	122
<b>Total pensionados</b>	<b>10.6</b>	<b>100%</b>	<b>544,058</b>	<b>100%</b>	<b>4,261</b>	<b>7</b>

Fuentes: SHCP (CPF), CIEP, 2014 "Distribución del Gasto Público en Pensiones 2013", IMSS, 2013, Informe al Ejecutivo Federal y al Congreso de la Unión 2012-2013.

\*El total de pensionados supera a la población de adultos mayores (65+) con seguridad social porque sólo una parte de las pensiones contabilizadas son de vejez y porque los sistemas públicos tienen edades de retiro inferiores a los 65 años. \*\* Pensionados de PEMEX en 2012. Este monto se deriva de dividir el total de recursos ejercidos entre el número de pensionados, por lo que incluye la pensión y los costos administrativos de su aplicación.